

**PRINCIPALII INDICATORI ECONOMICO-FINANCIARI AI  
UNITĂȚILOR DE C-D DIN  
SUBORDINEA/COORDONAREA ACADEMIEI DE ȘTIINȚE  
AGRICOLE ȘI SILVICE "GHEORGHE IONESCU ȘIȘEȘTI"**

- ✓ Realizați 2007-2010
- ✓ Propuneri 2011
- ✓ Estimări 2012-2014

Coordonator, Dr. ec. Mircea Toma  
Centralizat date, ec. Maria Petrescu  
Grafică, Andreea Cubăniță

# **Motto:**



- **“CERCETAREA NU ESTE UN LUX.**
- **CERCETAREA SE PRODUCE.**
- **O NAȚIUNE CARE NU CONTEAZĂ ÎN LUMEA ȘTIINȚIFICĂ DEVINE O NAȚIUNE DEPENDENTĂ INTELECTUAL ȘI CULTURAL”**

*Bertrand Hervieu*

*Fost președinte INRA – Franța*

*Comunicare științifică în Aula Magna – ASAS – august*

*2003*

# EVALUAREA STĂRII FINANCIARE A UNITĂȚILOR DE C-D 2007-2010 ȘI OBIECTIVELE, MĂSURILE ȘI ACȚIUNILE PE TERMEN SCURT SCURT 2011-2014

PENTRU:



- **MENTȚINEREA INTEGRALITĂȚII ȘI STABILITĂȚII UNITĂȚILOR DE C-D, acționând pentru:**
  - ✓ promovarea consensului și relațiilor de dependență între sectoare,
  - ✓ simplificarea structurilor,
  - ✓ optimizarea managementului și supravegherii,
  - ✓ eradicarea factorilor perturbatori.
- **ECHILIBRAREA RAPORTURILOR:** resurse-activități, potențial-realizări, venituri-cheltuieli, acționând, în principal, pentru raporturile eficiente sub raport tehnic și economic.
- **DEZVOLTAREA UNITĂȚILOR DE C-D,** acționând, în principal, pentru schimburile active cu alte sisteme prin achiziția de imput-uri interne și internaționale, creșterea mobilității cercetătorilor.
- **TRAVERSAREA ȘI DEPĂȘIREA STĂRII DE CRIZĂ,** folosind cu optimism și fermitate, competența, profesionalismul, corectitudinea și crezul în forțele științei.

# Evoluția principalilor indicatori din activitatea de C-D la nivel național



## A. Evoluția produsului intern brut (PIB)

Mil. lei

| <b>Specificație</b>        | <b>2007</b> | <b>2008</b> | <b>2009</b> | <b>2010*</b> |
|----------------------------|-------------|-------------|-------------|--------------|
| PIB                        | 416.006,8   | 514.700,0   | 498.007,5   | 513.640,0    |
| Din care agricultură       | 23.966,3    | 34.081,9    | 31.689,0    | 30.818,4     |
| Pondere agricultura în PIB | 5,76        | 6,62        | 6,36        | 6,0          |

Sursa de date: INS- Anuar 2010

\*Date provizorii

## Evoluția principalilor indicatori din activitatea de C-D la nivel național-continuare



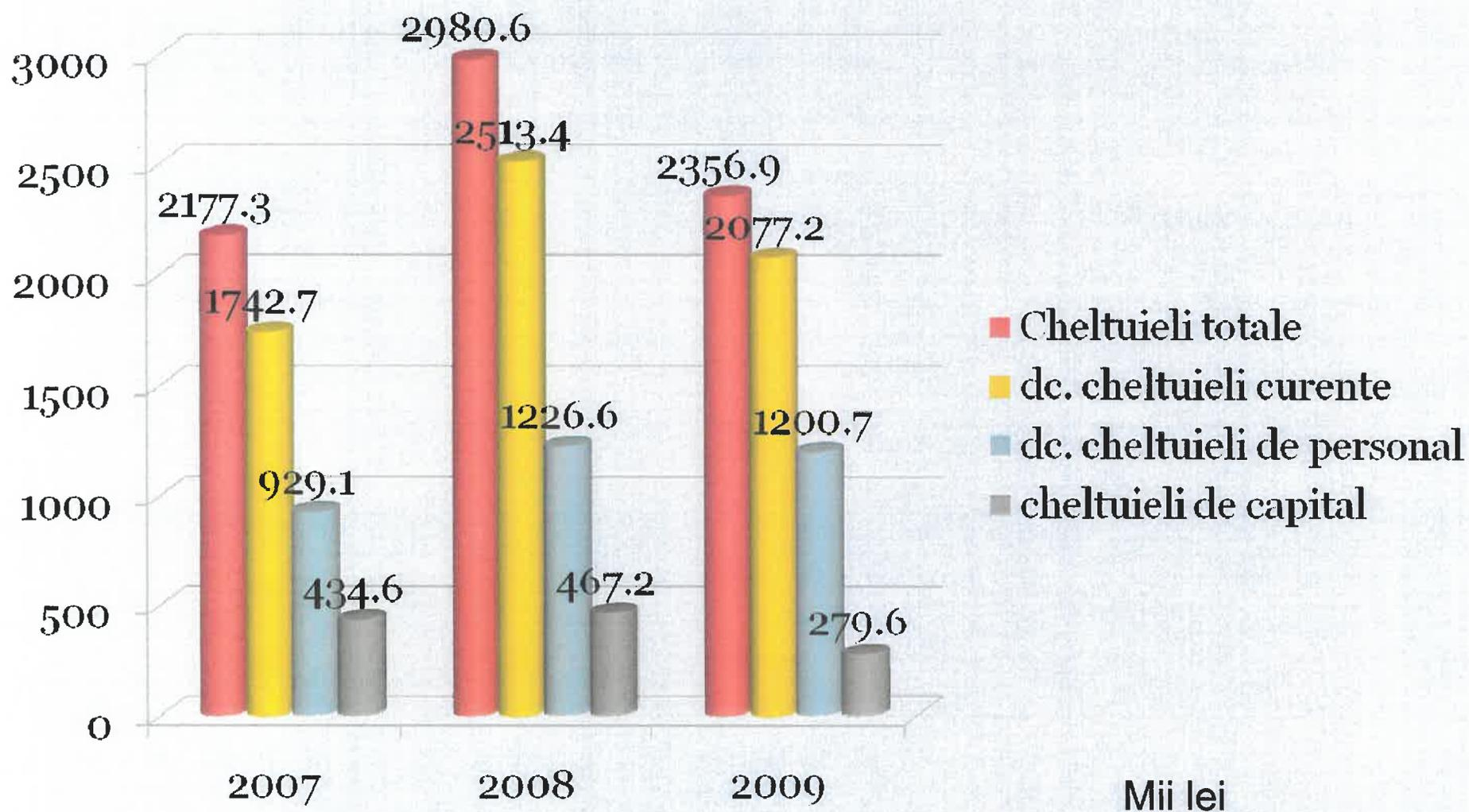
### B. Evoluția cheltuielilor din activitatea de C-D

Mil lei

| Indicatori                          | 2007    | 2008    | 2009    |      |
|-------------------------------------|---------|---------|---------|------|
|                                     |         |         | Sumă    | %    |
| Cheltuieli totale                   | 2.177,3 | 2.980,6 | 2.356,9 | 100  |
| A.cheltuieli curente din care       | 1.742,7 | 2.513,4 | 2.077,2 | 88,1 |
| -cheltuieli de personal             | 929,1   | 1.226,6 | 1.200,7 | 50,9 |
| B. cheltuieli de capital            | 434,6   | 467,2   | 279,6   | 11,8 |
| Pondere cheltuielilor de C-D în PIB | 0,52    | 0,58    | 0,47    | -    |
| -din care fonduri publice           | 0,31    | 0,30    | 0,18    | -    |

Sursa de date: INS- Anuar 2010

## Evoluția cheltuielilor din activitatea de C-D la nivel național 2007-2009



# Evoluția principalilor indicatori din activitatea de C-D la nivel național-continuare



## C. Surse de finanțare și cheltuieli de C-D în agricultură

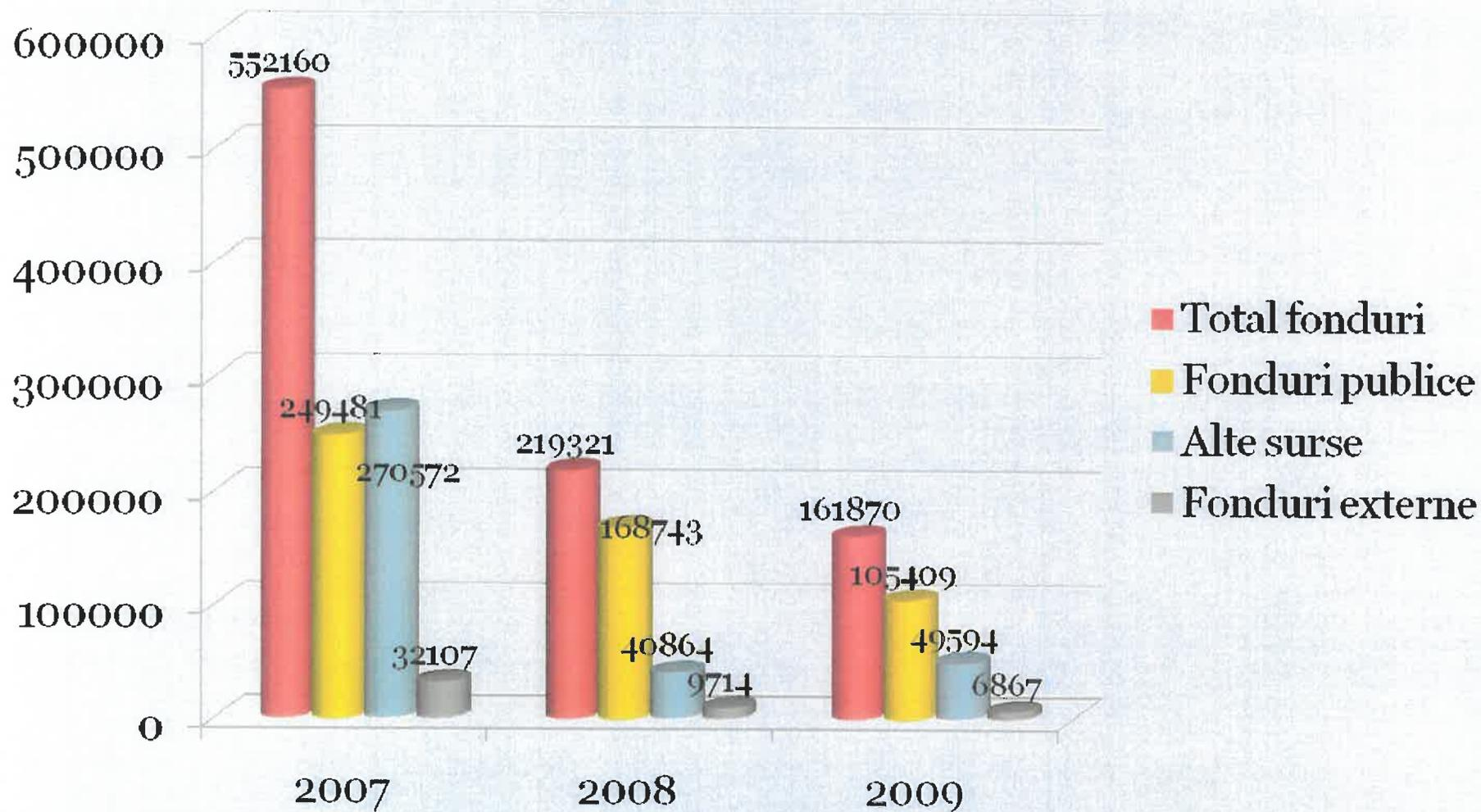
Mii. lei

| Indicatori                                   | 2007    | 2008    | 2009    | Indicatori  | 2007   | 2008   | 2009   | 2010    |
|--|---------|---------|---------|---|--------|--------|--------|---------|
| <b>A. Agricultură-surse de finanțate</b>     |         |         |         | <b>C. Bugetul MADR *)</b>                                   |        |        |        |         |
| TOTAL fonduri                                | 552,160 | 219,321 | 161,870 | -plan sectorial total                                       | 23.018 | 18.905 | 11.949 | 11.865  |
| -fonduri publice                             | 249,481 | 168,743 | 105,409 | Din care ASAS   | 13.303 | 16.215 | 9.520  | 8.607   |
| -alte surse                                  | 270,572 | 40,864  | 49,594  | -finanțare L 45/2009  | -      | -      | 5.313  | 162,951 |
| -fonduri externe                             | 32,107  | 9714    | 6,867   | Ponderea C-D agric.   |        |        |        |         |
| <b>B. Agricultură (sector întreprinderi)</b> |         |         |         | În PIB naț.   | 0,13   | 0,04   | 0,03   |         |
| -cheltuieli totale                           | 100,859 | 125,090 | 89,324  | În PIB agric. (%)   | 2,30   | 0,64   | 0,51   |         |
| -cheltuieli curente                          | 86,487  | 109,973 | 82,441  | -Ponderea finanțării de la buget în total chelt. C-D agric. | 45,18  | 76,92  | 65,1   |         |
| •Cheltuieli de personal                      | 47,917  | 56,386  | -       | Ponderea chelt. C-D sector întreprindere în C-D agric.      | 18,27  | 57,0   | 55,2   |         |
| •Alte cheltuieli                             | 38,570  | 53,587  | -       |   |        |        |        |         |
| -cheltuieli de capital                       | 14,372  | 15,117  | 6,883   |   |        |        |        |         |

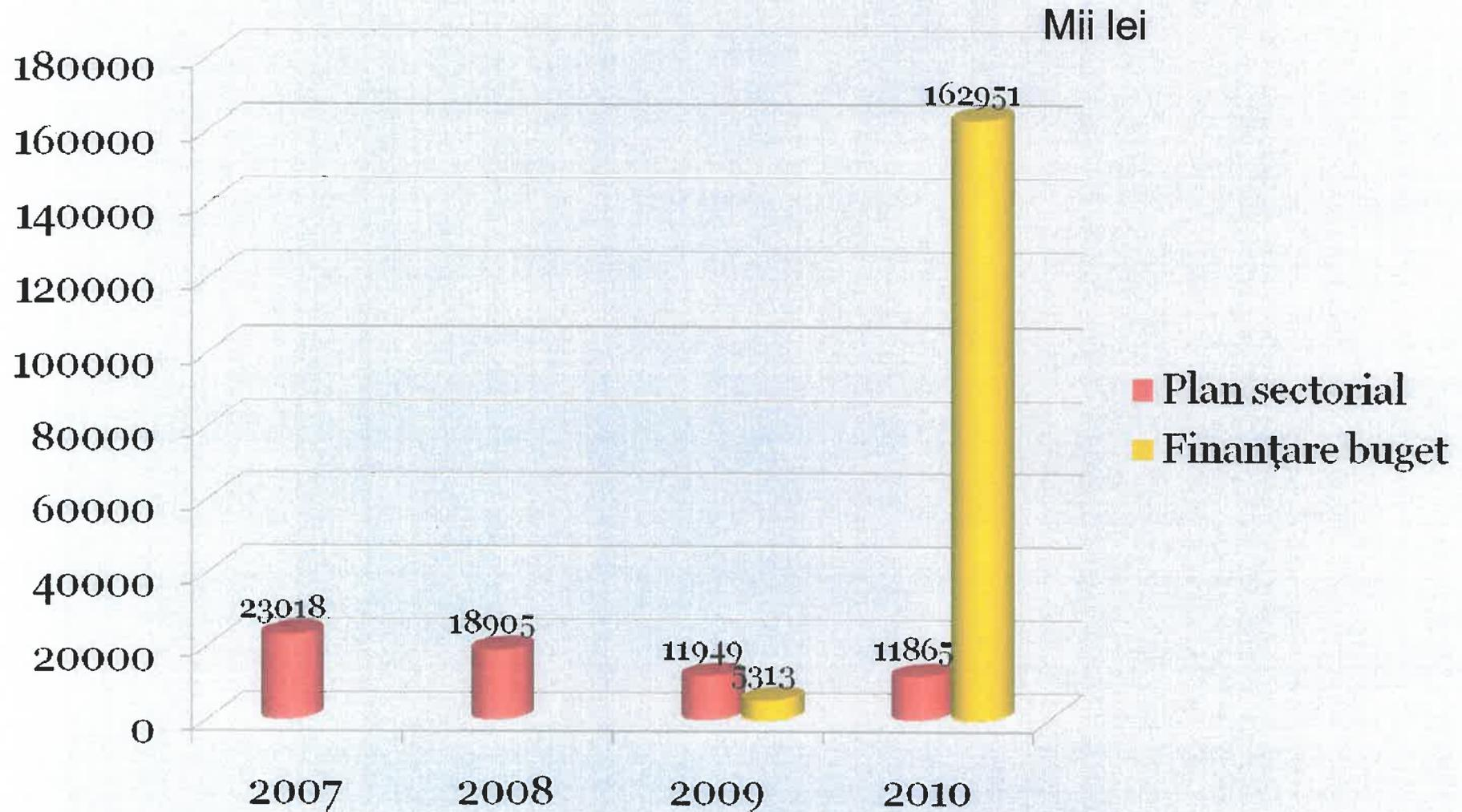
Sursă date: INS-  
Anuar 2009 și 2010

\*) Date informale

## Surse de finanțare și cheltuieli C-D în agricultură



## Surse de finanțare C-D în bugetul MADR



## Evoluția principalilor indicatori din activitatea de C-D la nivel național-continuare



### D. Personal din C-D

| <b>Indicatori</b>                              | <b>2007</b> | <b>2008</b> | <b>2009</b> |
|--|-------------|-------------|-------------|
| 1). Salariați total                            | 42.484      | 43.502      | 42.420      |
| a). cercetători                                | 30.740      | 30.864      | 30.645      |
| -din care științe agricole                     | 1.907       | 2.059       | 2.043       |
| b). tehnicieni și asimilați                    | 4.862       | 5.041       | 4.270       |
| c). alte categorii                             | 6.882       | 7.597       | 7.505       |
| 2.) Ponderea cercetătorilor în total salariați | 72.2        | 71          | 72.2        |
| 3). Raportul cercetător/alte categorii         | 1/0,3       | 1/0,4       | 1/0,4       |

Sursa de date: INS- Anuar 2010 și calcule proprii

## Evoluția principalilor indicatori din activitatea de C-D la nivel național-continuare



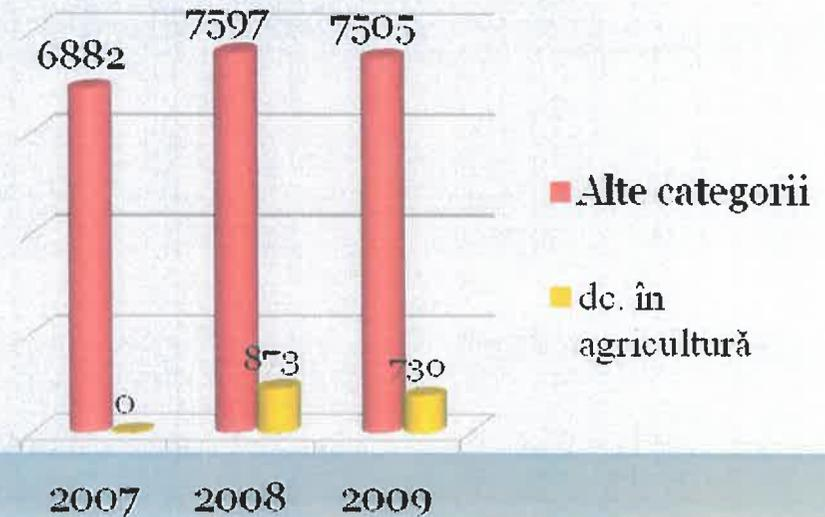
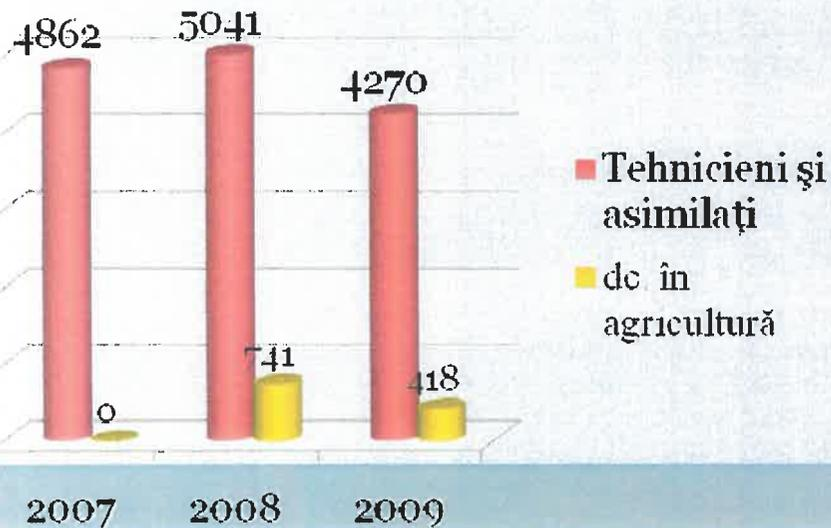
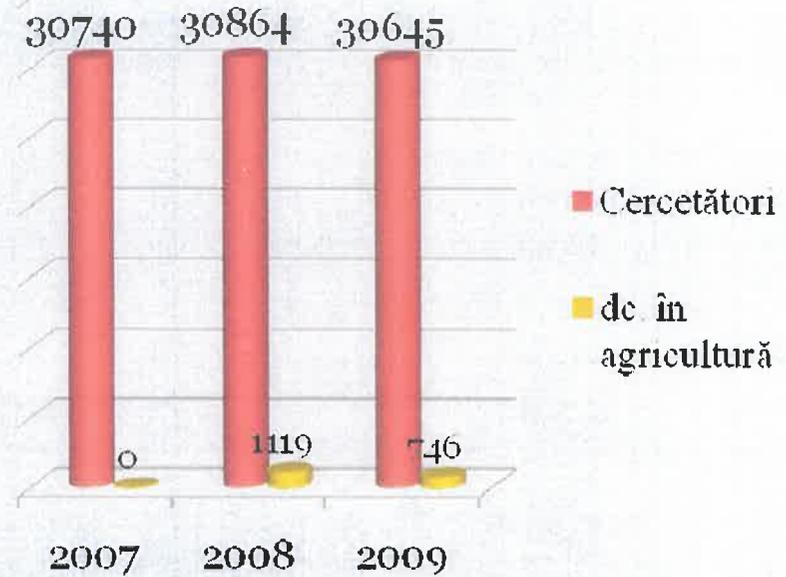
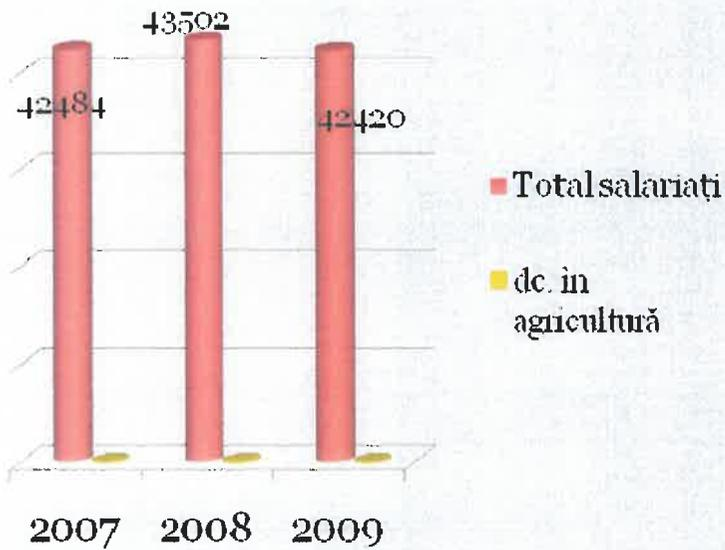
### E. Personal din C-D în agricultură

| <b>Indicatori</b>                              | <b>2007</b> | <b>2008</b> | <b>2009</b> |
|--|-------------|-------------|-------------|
| 1). Salariați total                            | -           | 2.733       | 1.894       |
| a). cercetători                                | -           | 1.119       | 746         |
| b). tehnicieni și asimilați                    | -           | 741         | 418         |
| c). alte categorii                             | -           | 873         | 730         |
| 2). Ponderea cercetătorilor în total salariați | -           | 40,9        | 39,4        |
| Raportul cercetător/alte categorii             | -           | 1,4         | 1,5         |

Sursa de date: INS- Anuar 2010

# Evoluția personalului de C-D în perioada 2007-2009

Mii lei





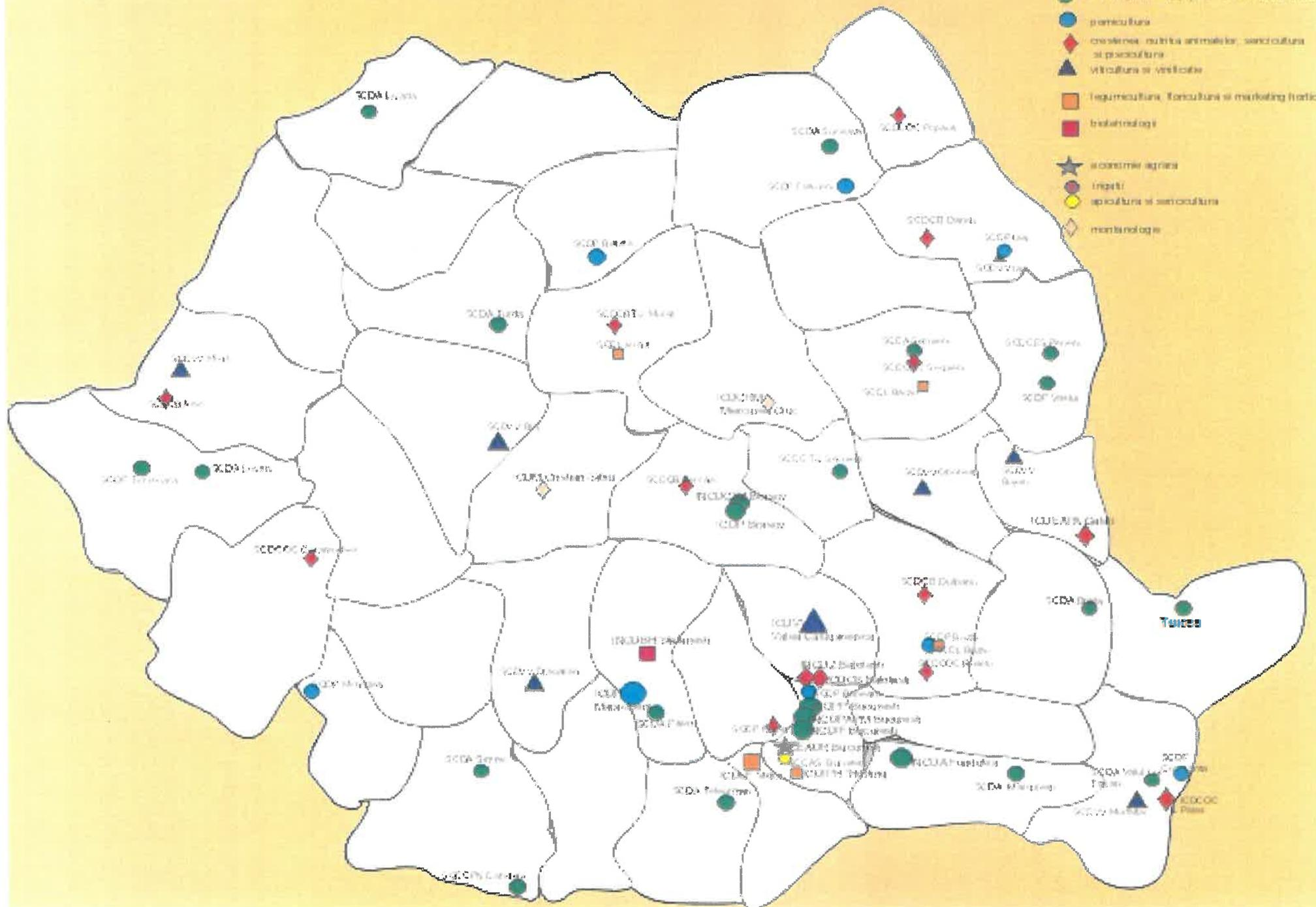
*“ Nu se poate îndruma temeinic agricultura dacă nu vom avea întinse cercetări științifice aplicate la condițiile noastre de pământ și de climă, la plantele și animalele adaptate la mediul nostru, la organizarea cea mai potrivită pentru condițiile economice și sociale în care ne găsim.”*

*Academician Gheorghe Ionescu-Șișești*

# Unități de cercetare în rețeaua AGAS

Unități de cercetare din domeniul:

- cultura plantelor, pești și îmbunătățiri funciare
- pomicultura
- ◆ creșterea, nutriția animalelor, sanitația și producția
- ▲ viticultura și vinificația
- legumicultura, floricultura și marketing horticol
- biotehnologii
- ★ economie agrară
- iepuri
- apicultură și sericultură
- ◇ ihtiologie



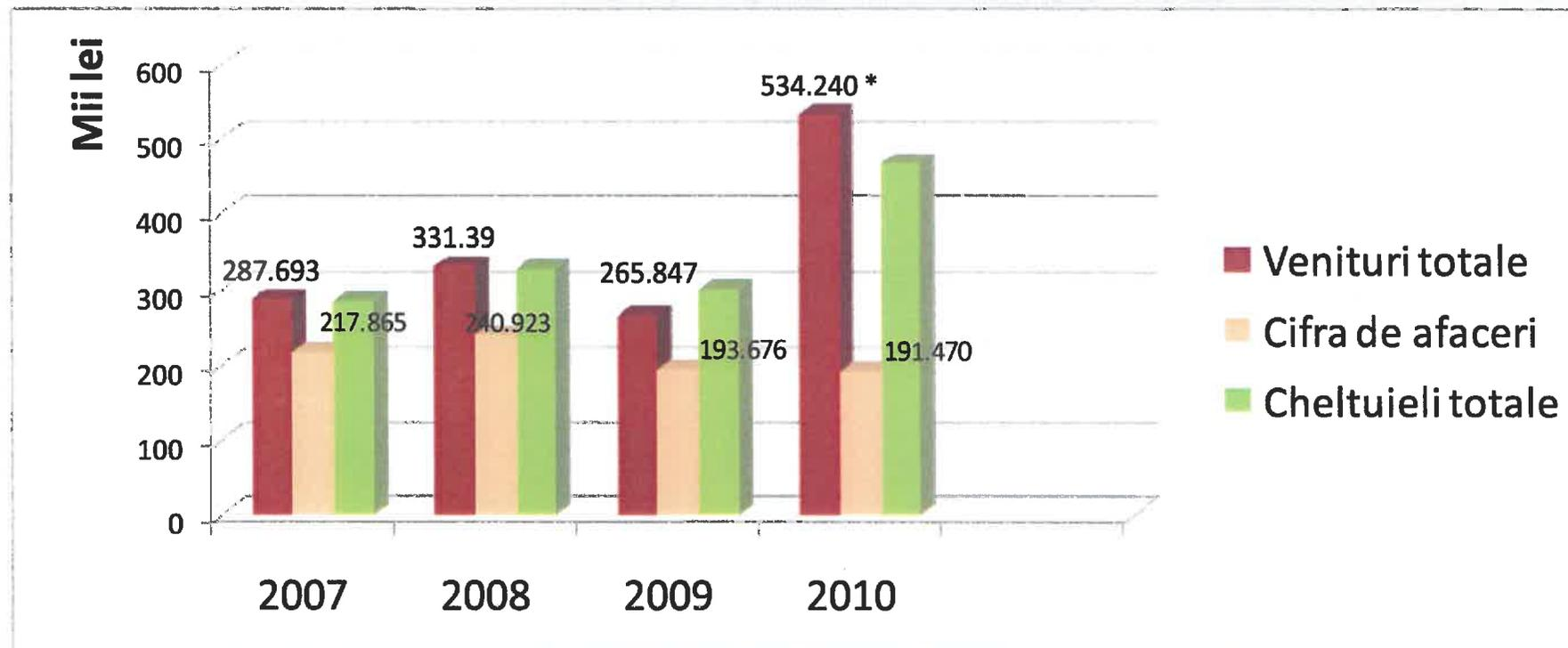
Turcia

**Evoluția principalilor indicatori venituri-cheltuieli-rezultate  
2007-2011**

Mii lei

| INDICATORI                    | 2007           | 2008           | 2009           | 2010           | 2011           |                |
|-------------------------------|----------------|----------------|----------------|----------------|----------------|----------------|
|                               |                |                |                |                | Program        | BVC aprobat    |
| <b>A. Venituri totale</b>     | <b>287,693</b> | <b>331,390</b> | <b>265,847</b> | <b>534,240</b> | <b>369,288</b> | <b>317,343</b> |
| a). Venituri economice(CA)    | 217,865        | 240,923        | 193,676        | 191,470        | 194,360        | 164,076        |
| Ponderea CA în total venituri | 75,6           | 72,5           | 72,8           | 51,2           | 52,6           | 51,7           |
| Venituri din cercetare        | 55,630         | 77,673         | 49,082         | 37,462         | 26,780         | 31,600         |
| b).subventii                  | 16,849         | 44,440         | 40,060         | 280,548        | 145,939        | 25,436         |
| c).alte venituri              | 52,577         | 46,360         | 33,037         | 62,932         | 29,703         | 127,831        |
| <b>B. Chelt. totale</b>       | <b>284,531</b> | <b>326,623</b> | <b>301,090</b> | <b>467,468</b> | <b>365,661</b> | <b>317,343</b> |
| a).chelt. de pers.            | 92,954         | 105,376        | 96,597         | 90,355         | 105,669        | 117,757        |
| b).chelt. bunuri și servicii  | 158,359        | 167,093        | 140,166        | 147,461        | 176,455        | 139,731        |
| c).chelt de capital           | 11,692         | 23,128         | 14,079         | 15,205         | 39,994         | 49,915         |
| d).alte chelt                 | 21,526         | 31,026         | 50,248         | 214,447        | 43,543         | 9,940          |
| <b>C. Rezultate economice</b> |                |                |                |                |                |                |
| Excedent                      | 3310           | 7,202          |                | 40,691         | 3,627          | 0              |
| Deficit                       |                |                | 27,769         |                |                |                |

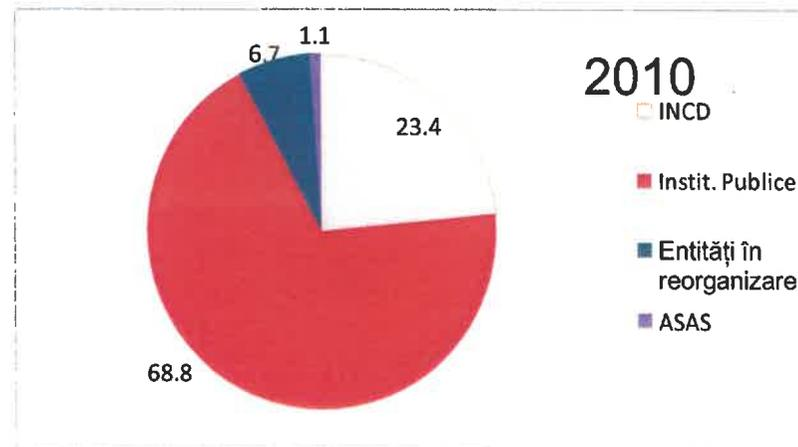
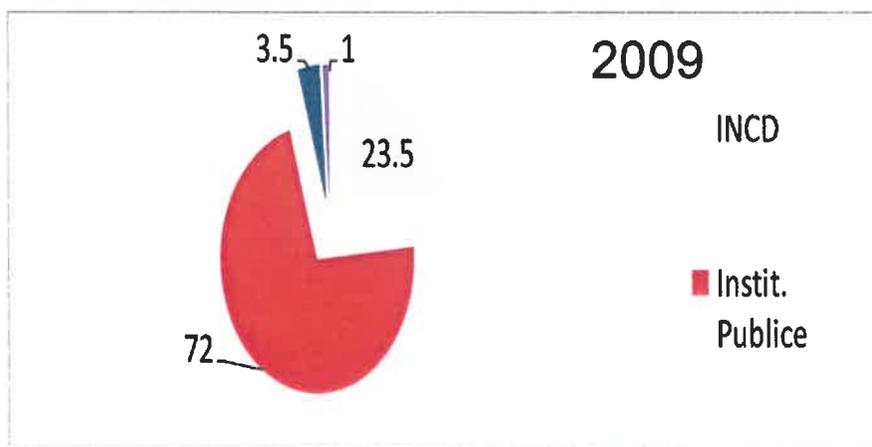
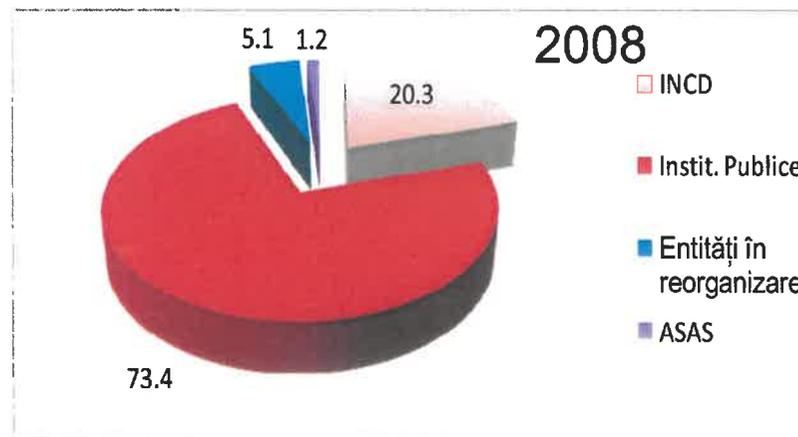
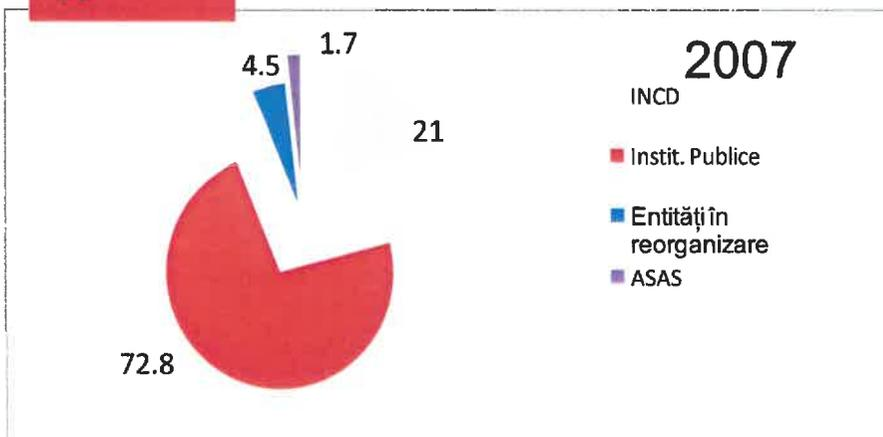
# Evoluția principalilor indicatori ai unităților de C-D în perioada 2007-2010



\* Din total venituri în valoare de 534,240 mii lei, suma de 154,336 mii lei o reprezintă subvențiile de la bugetul statului pentru plata datoriilor.

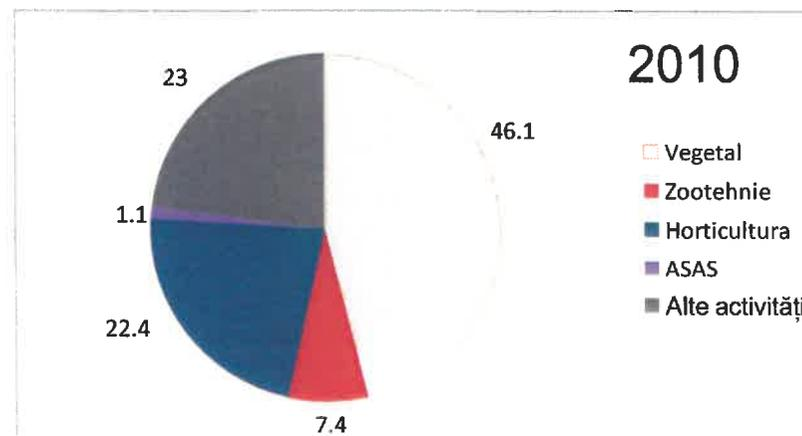
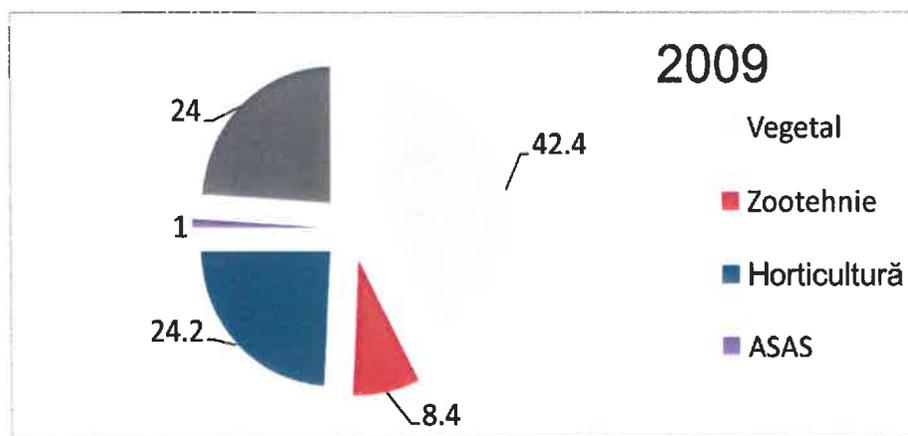
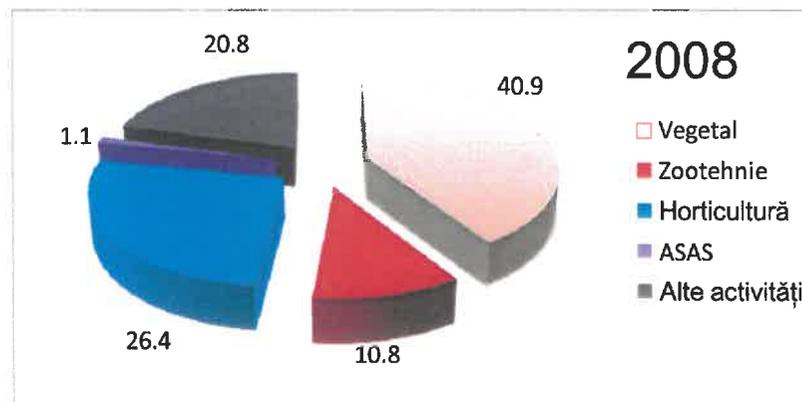
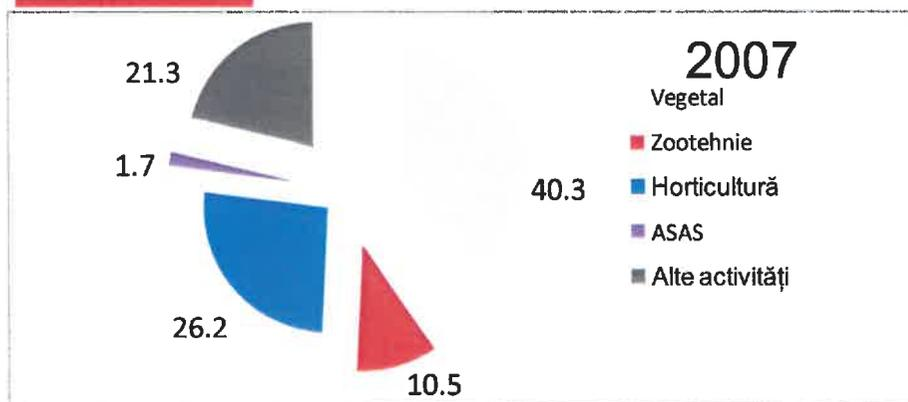
# Structura cifrei de afaceri pe forme organizatorice 2007-2010

%

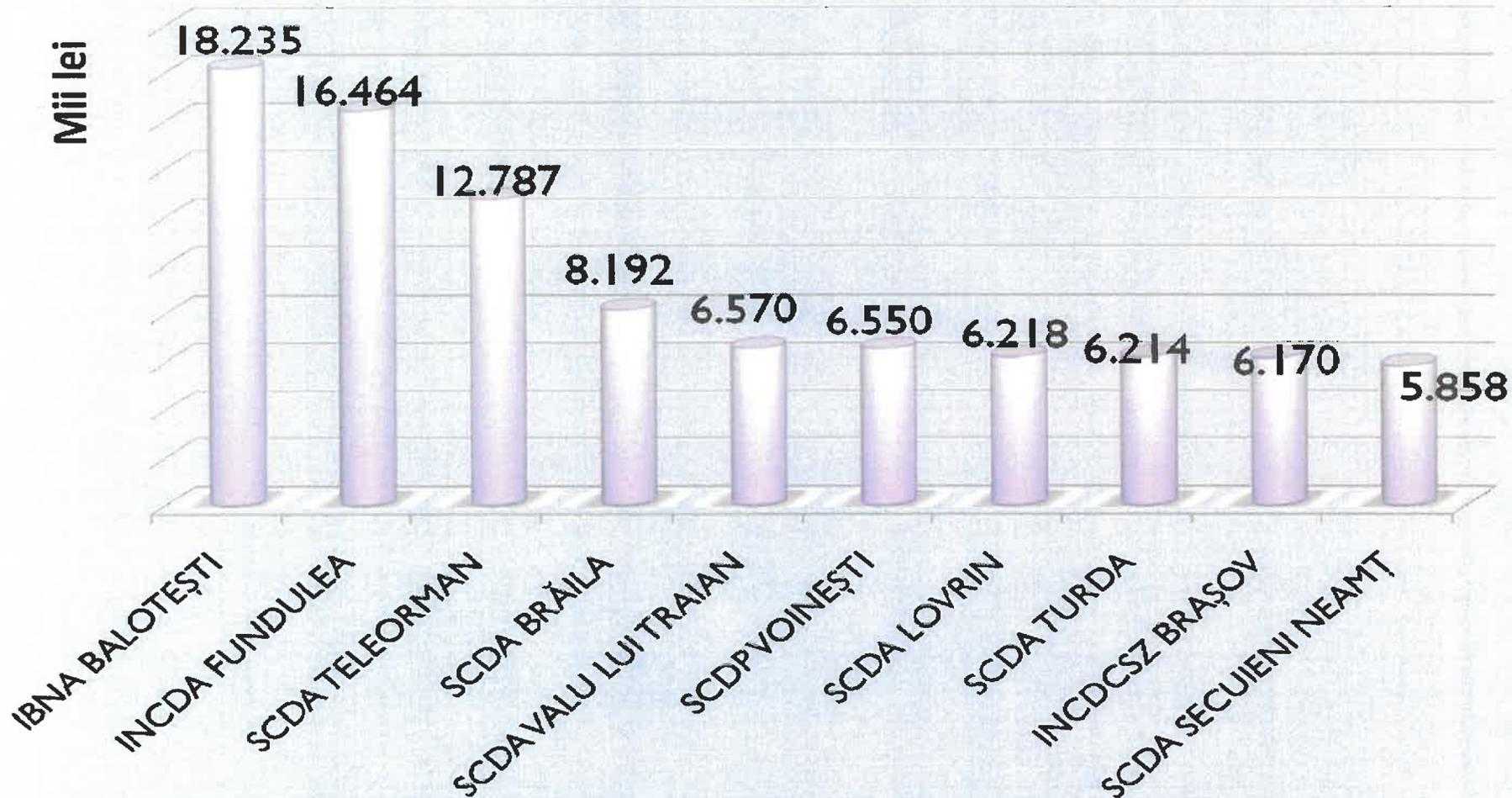


# Structura cifrei de afaceri pe principalele activități 2007-2010

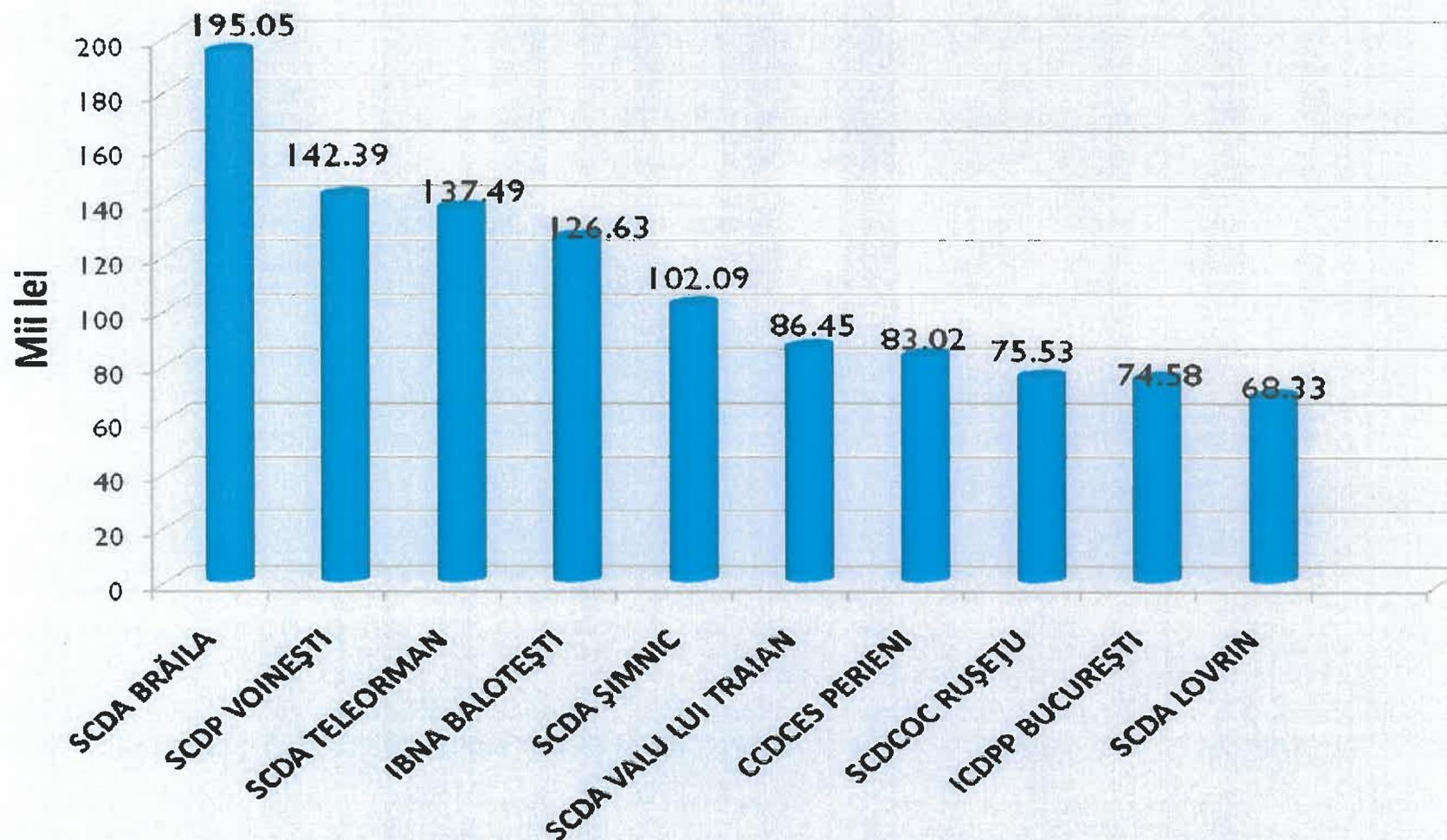
%



# Top 10 unități în funcție de cifra de afaceri pe anul 2010



# Topul unităților în funcție de cifra de afaceri/salariat în anul 2010



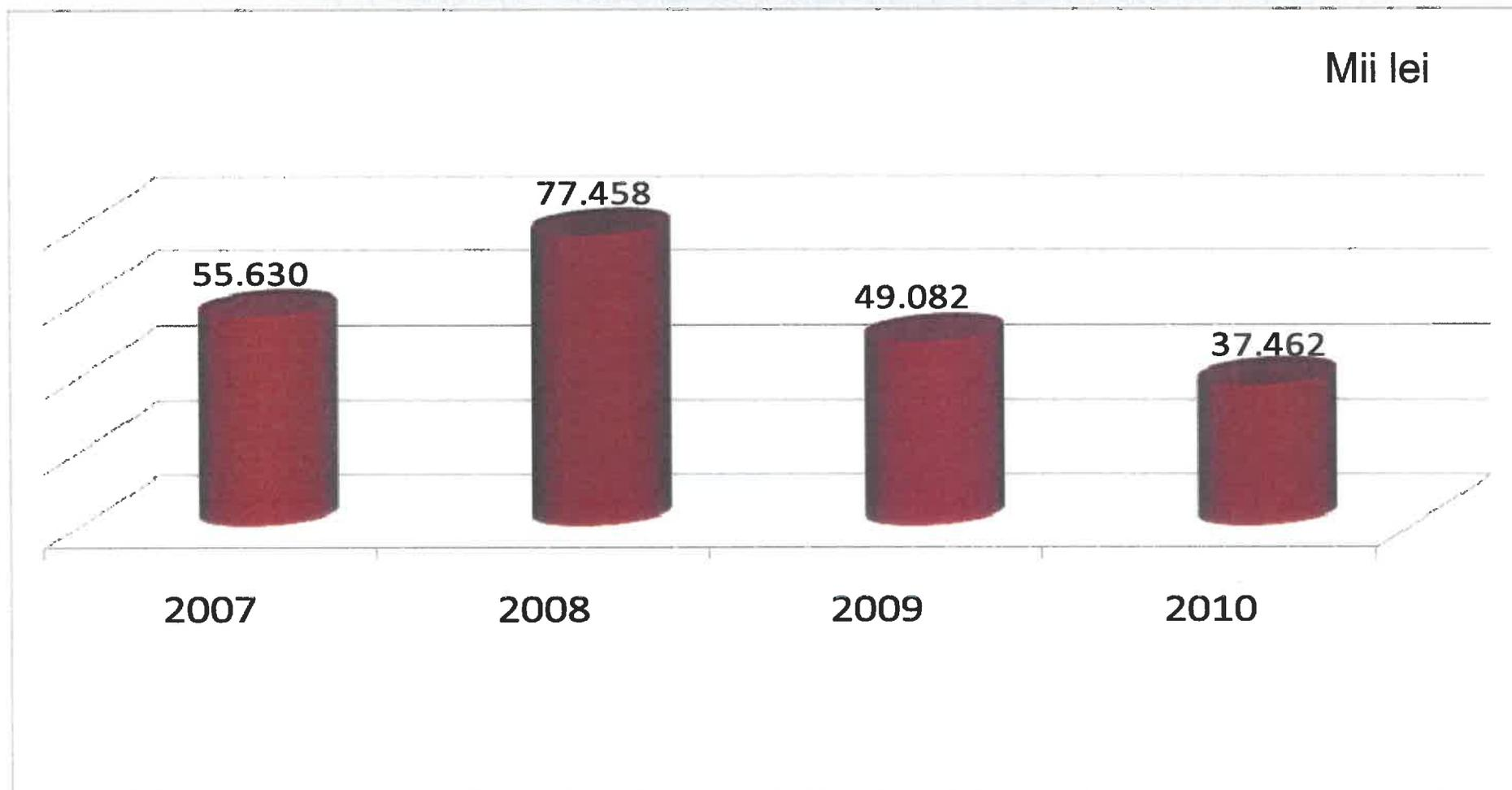
# Evoluția și structura veniturilor din cercetare 2007-2011



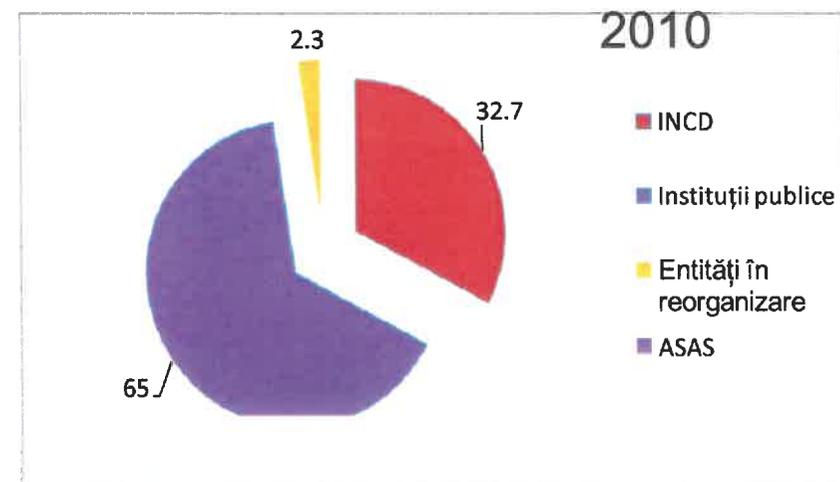
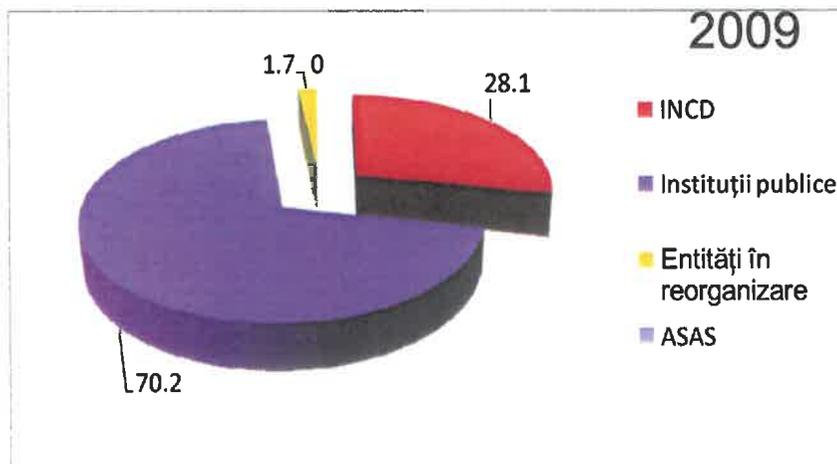
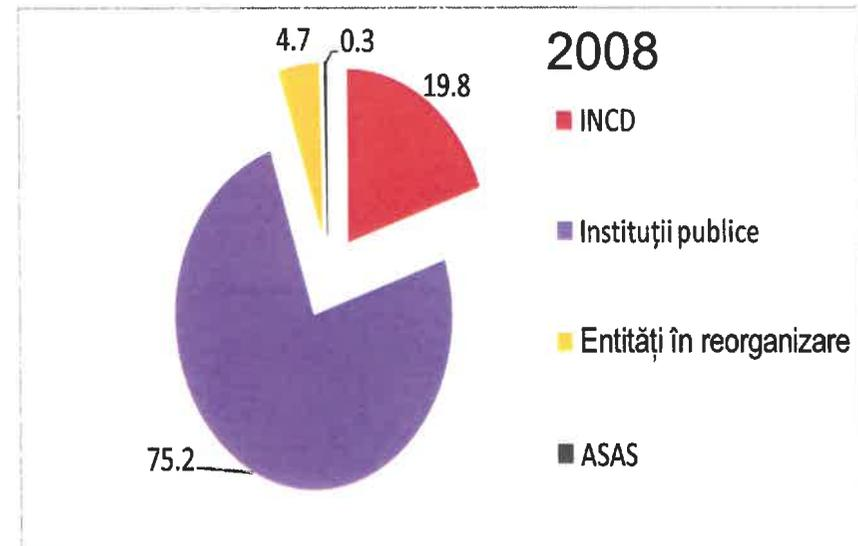
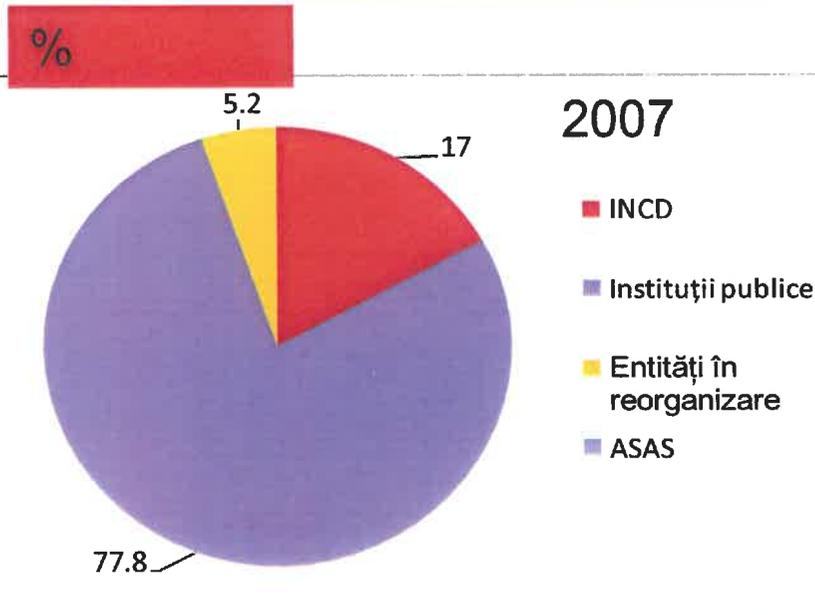
Mii lei

| INDICATOR              | VENITURI DIN CERCETARE |               |               |               |                |
|------------------------|------------------------|---------------|---------------|---------------|----------------|
|                        | 2007                   | 2008          | 2009          | 2010          | Progr.<br>2011 |
| Cereale-plante tehnice | 13,370                 | 20,455        | 14,992        | 13,163        | 8,699          |
| Zootehnie-total        | 8,806                  | 9,086         | 4,515         | 4,159         | 876            |
| Horticultură-total     | 12,639                 | 20,787        | 8,502         | 7,931         | 5,101          |
| Alte activități        | 20,815                 | 27,130        | 21,073        | 12,209        | 12,104         |
| <b>TOTAL ASAS</b>      | <b>55,630</b>          | <b>77,458</b> | <b>49,082</b> | <b>37,462</b> | <b>26,780</b>  |

# Evoluția veniturilor din cercetare în perioada 2007-2010

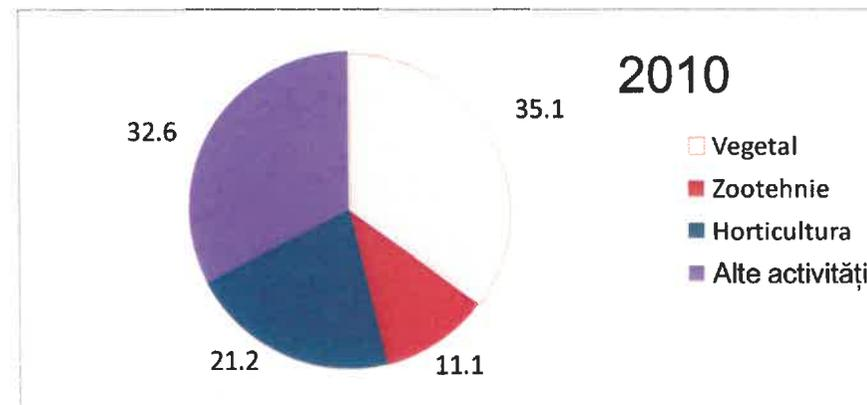
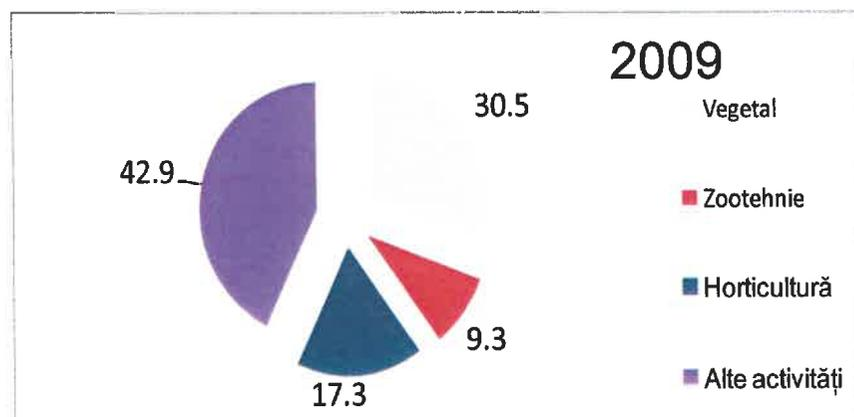
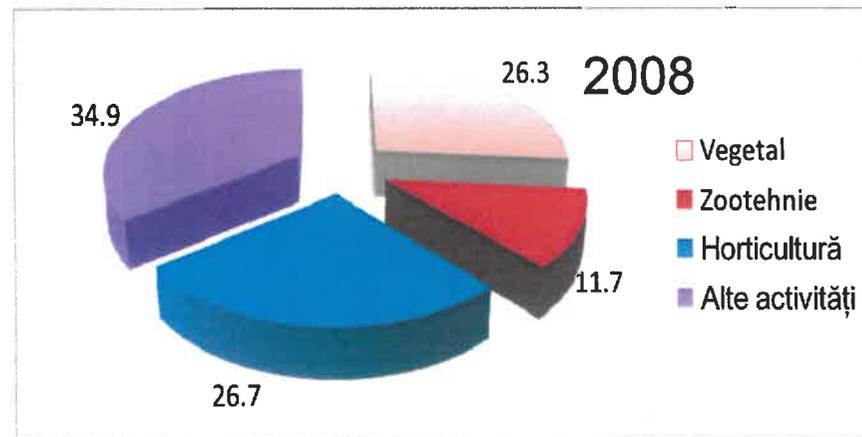
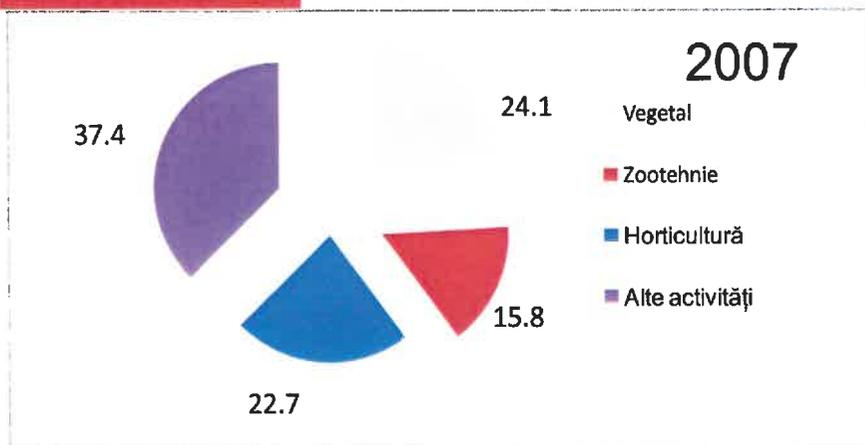


# Structura veniturilor din cercetare pe forme organizatorice 2007-2010



# Structura veniturilor din cercetare pe principalele activități 2007-2010

%



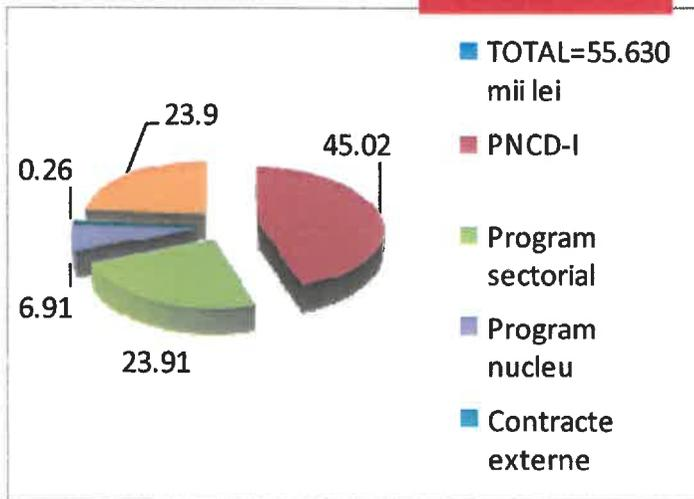
# Sursele de finanțare a activității de cercetare în perioada 2007-2010 și program 2011

| INDICATOR         | 2007          |            | 2008          |            | 2009          |            | 2010          |            | Progr. 2011   |            |
|-------------------|---------------|------------|---------------|------------|---------------|------------|---------------|------------|---------------|------------|
|                   | Val.          | Pondere    | Val.          | Pondere    | Val.          | Pondere    | Val.          | Pondere    | Val.          | Pondere    |
|                   | Mii lei       | %          | Mii lei       | %          | Mii lei       | %          | Mii lei       | %          | Mii lei       | %          |
| <b>TOTAL</b>      | <b>55,630</b> | <b>100</b> | <b>77,673</b> | <b>100</b> | <b>49,082</b> | <b>100</b> | <b>37,462</b> | <b>100</b> | <b>26,780</b> | <b>100</b> |
| Din care          |               |            |               |            |               |            |               |            |               |            |
| PNCD-I            | 25,046        | 45,02      | 40,740        | 52,45      | 19,078        | 38,87      | 12,931        | 34,52      | 9,768         | 36,47      |
| Program sectorial | 13,303        | 23,91      | 16,215        | 20,88      | 9,520         | 19,40      | 8,607         | 22,98      | 3,248         | 12,13      |
| Program nucleu    | 3,845         | 6,91       | 5,267         | 6,78       | 4,989         | 10,16      | 7,158         | 19,11      | 4,018         | 15,00      |
| Contracte externe | 142           | 0,26       | 641           | 0,83       | 1,740         | 3,55       | 907           | 2,42       | 1,971         | 7,36       |
| Alte venituri     | 13,294        | 23,90      | 14,810        | 19,07      | 13,755        | 28,02      | 7,859         | 20,398     | 7,775         | 29,03      |

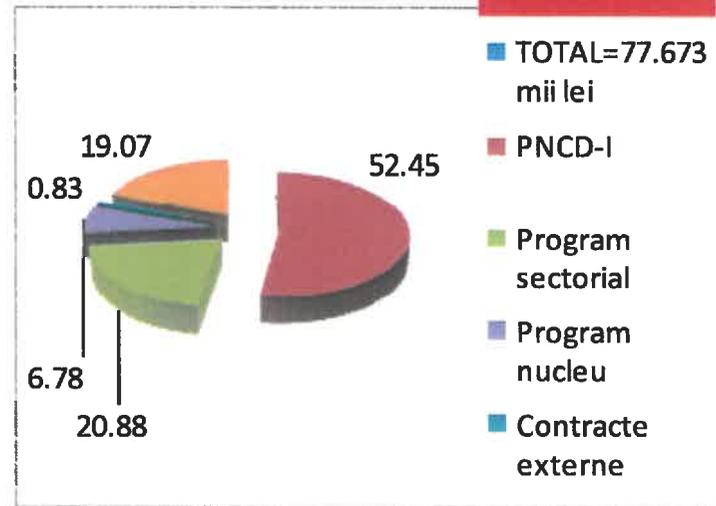
# Sursele de finanțare a activității de cercetare în perioada 2007-2010

%

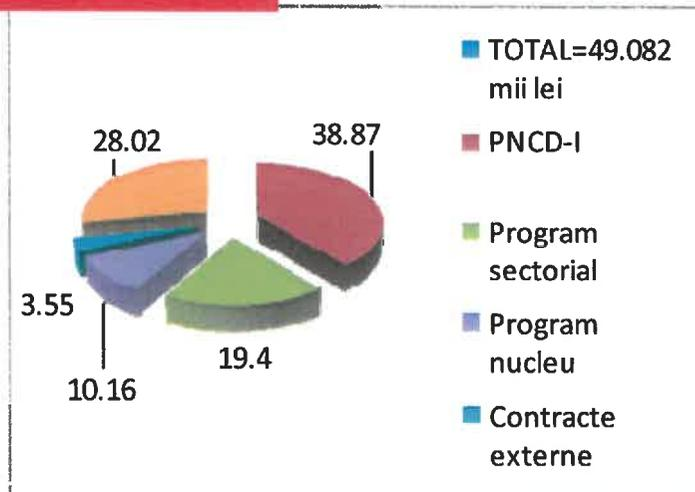
2007



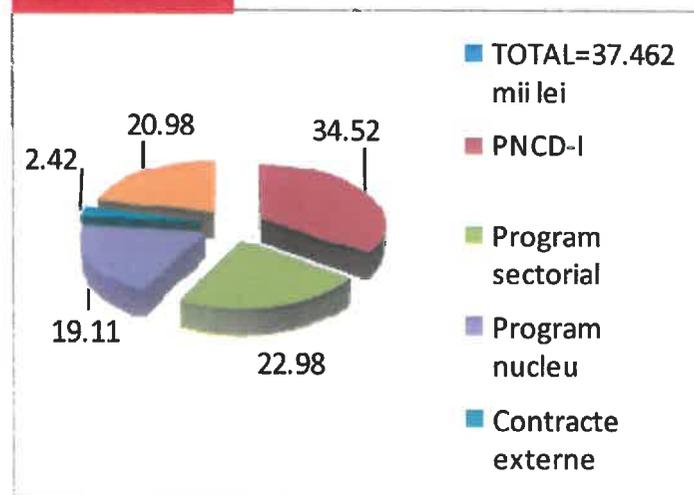
2008



2009



2010



## Top 10 unități în funcție de veniturile realizate din cercetare pe anul 2010

### Venituri totale

| Nr. crt | Unitate                 | Sumă<br>Mii lei |
|---------|-------------------------|-----------------|
| 1.      | INCDA FUNDULEA          | 4.815           |
| 2       | ICDPP BUCUREȘTI         | 4.750           |
| 3       | IBNA BALOTEȘTI          | 3.395           |
| 4       | INCDCSZ BRAȘOV          | 2.573           |
| 5       | ICDP PITEȘTI MĂRĂCINENI | 2.306           |
| 6       | ICDOC PALAS             | 1.716           |
| 7       | ICDP PAIȘTI BRAȘOV      | 1.543           |
| 8       | ICDEAPA GALAȚI          | 1.515           |
| 9       | INCD ȘTEFĂNEȘTI         | 1.469           |
| 10      | SCDA MĂRCULEȘTI         | 1.325           |

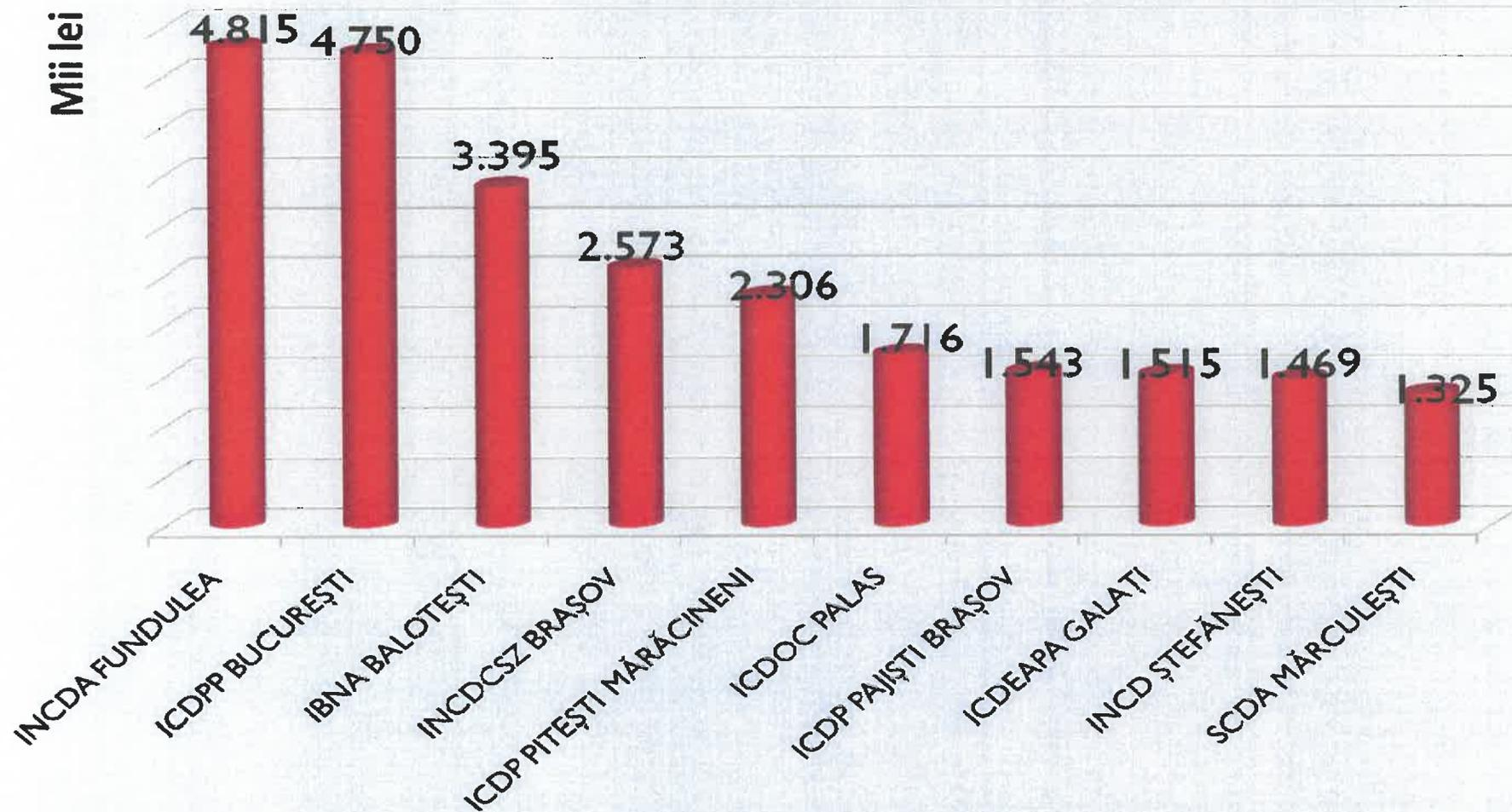
### Venituri pe salariat

| Nr. crt | Unitate                 | Sumă<br>Mii lei |
|---------|-------------------------|-----------------|
| 1.      | INCDA FUNDULEA          | 96,94           |
| 2       | ICDPP BUCUREȘTI         | 91,75           |
| 3       | IBNA BALOTEȘTI          | 85,72           |
| 4       | INCDCSZ BRAȘOV          | 63,13           |
| 5       | ICDP PITEȘTI MĂRĂCINENI | 60,63           |
| 6       | ICDOC PALAS             | 54,59           |
| 7       | ICDP PAIȘTI BRAȘOV      | 56,20           |
| 8       | ICDEAPA GALAȚI          | 52,00           |
| 9       | INCD ȘTEFĂNEȘTI         | 48,97           |
| 10      | SCDA MĂRCULEȘTI         | 46,78           |

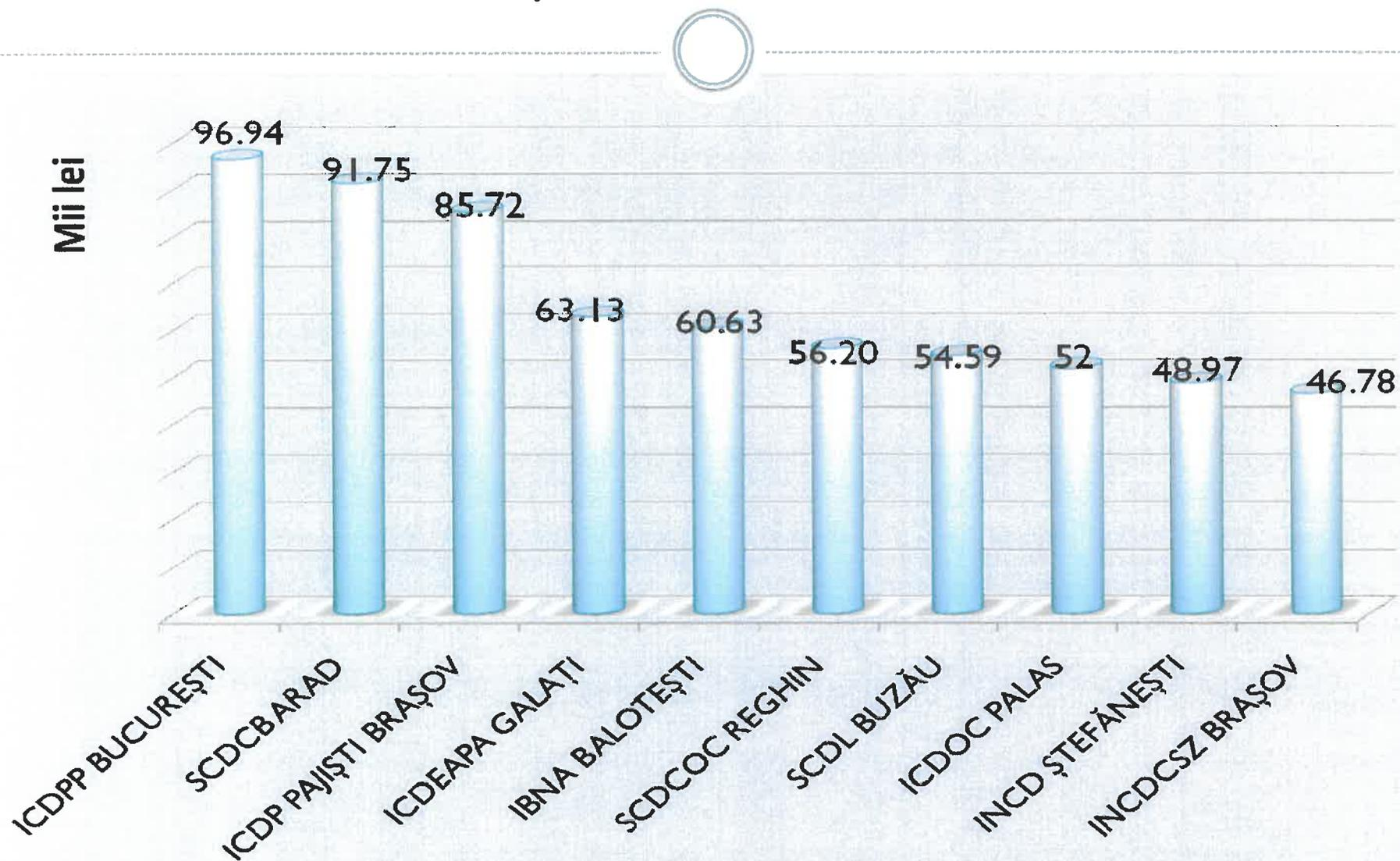
Mii lei

# Top 10 unități în funcție de veniturile din cercetare pe anul 2010

2010



# Topul unităților în funcție de veniturile din cercetare/cercetător în anul 2010



## Evoluția cheltuielilor institutelor/stațiilor de C-D 2007-2010 și program 2011

Mii lei

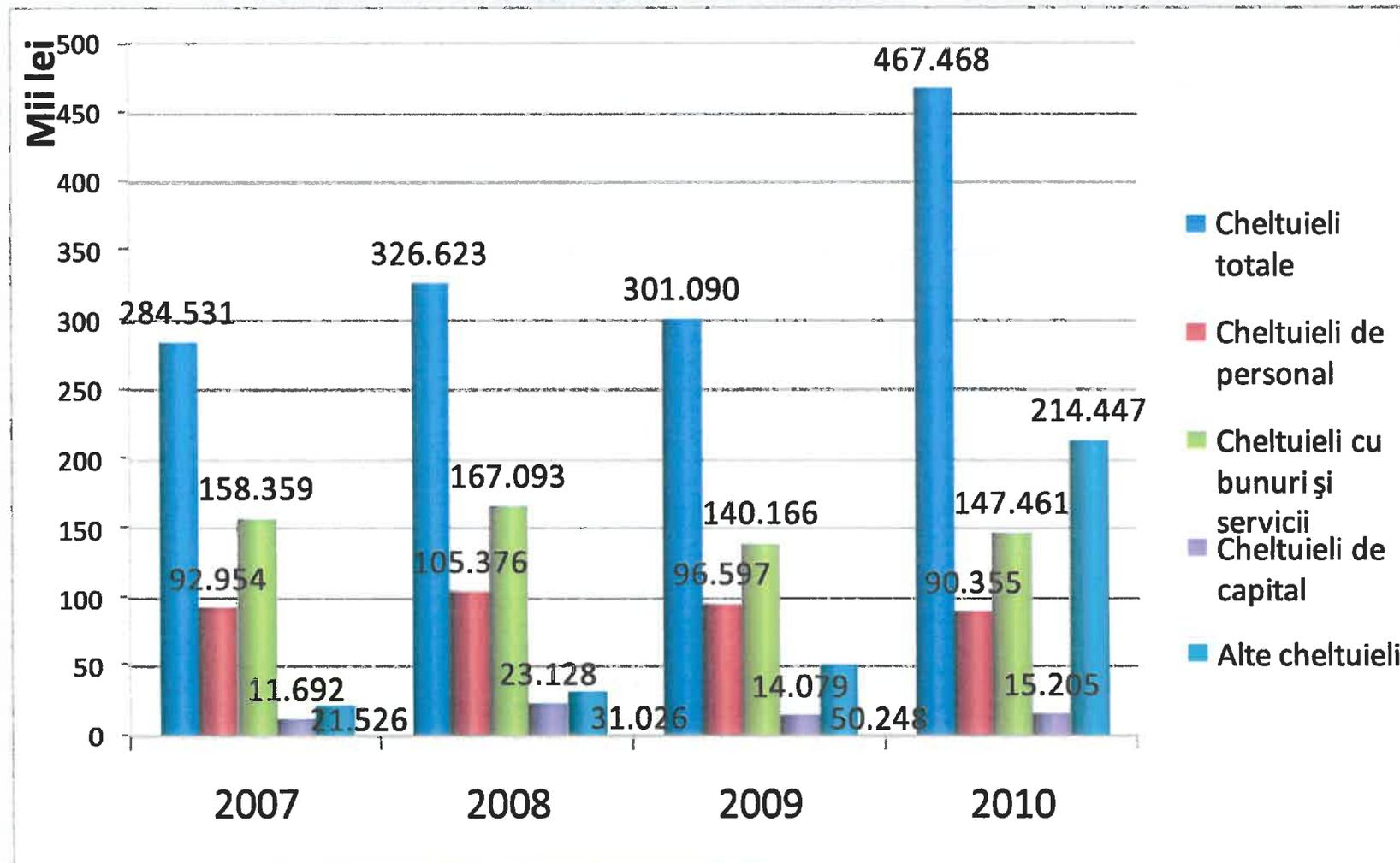
| SPECIFICAȚII                            | 2007           | 2008           | 2009           | 2010           | PROPUNERI<br>2011 | BVC APROBAT    |
|---|----------------|----------------|----------------|----------------|-------------------|----------------|
| <b>CHELTUIELI TOTALE</b>                | <b>284,531</b> | <b>326,623</b> | <b>301,090</b> | <b>467,468</b> | <b>365,661</b>    | <b>317,343</b> |
| Din care                                |                |                |                |                |                   |                |
| Chelt. de personal                      | 92,954         | 105,376        | 96,597         | 90,355         | 105,669           | 117,757        |
| Chelt cu bunuri si servicii             | 158,359        | 167,093        | 140,166        | 147,461        | 176,455           | 141,671        |
| Chelt de capital                        | 11,692         | 23,128         | 14,079         | 15,205         | 39,994            | 49,915         |
| Alte cheltuieli                         | 21,526         | 31,026         | 50,248         | 214,447        | 43,543            | 8,000          |
| <b>INDICATORI DE PERFORMANȚĂ</b>        |                |                |                |                |                   |                |
| Chelt totale/salariat                   | 53,32          | 68,13          | 71,98          | 122,09         | 85,47             | 74,18          |
| Chelt de pers/salariat                  | 17,42          | 21,98          | 23,09          | 23,60          | 24,70             | 27,53          |
| Pondere chelt pers în total chelt       | 32,67          | 32,26          | 32,08          | 19,33          | 28,90             | 37,11          |
| Pondere chelt de capital în total chelt | 4,11           | 7,08           | 4,68           | 3,25           | 10,94             | 15,73          |
| <b>Nr total salariați</b>               | <b>5336</b>    | <b>4794</b>    | <b>4183</b>    | <b>3829</b>    | <b>4278</b>       | <b>4278</b>    |

## Evoluția cheltuielilor institutelor/stațiilor de C-D 2007-2010 și program 2011

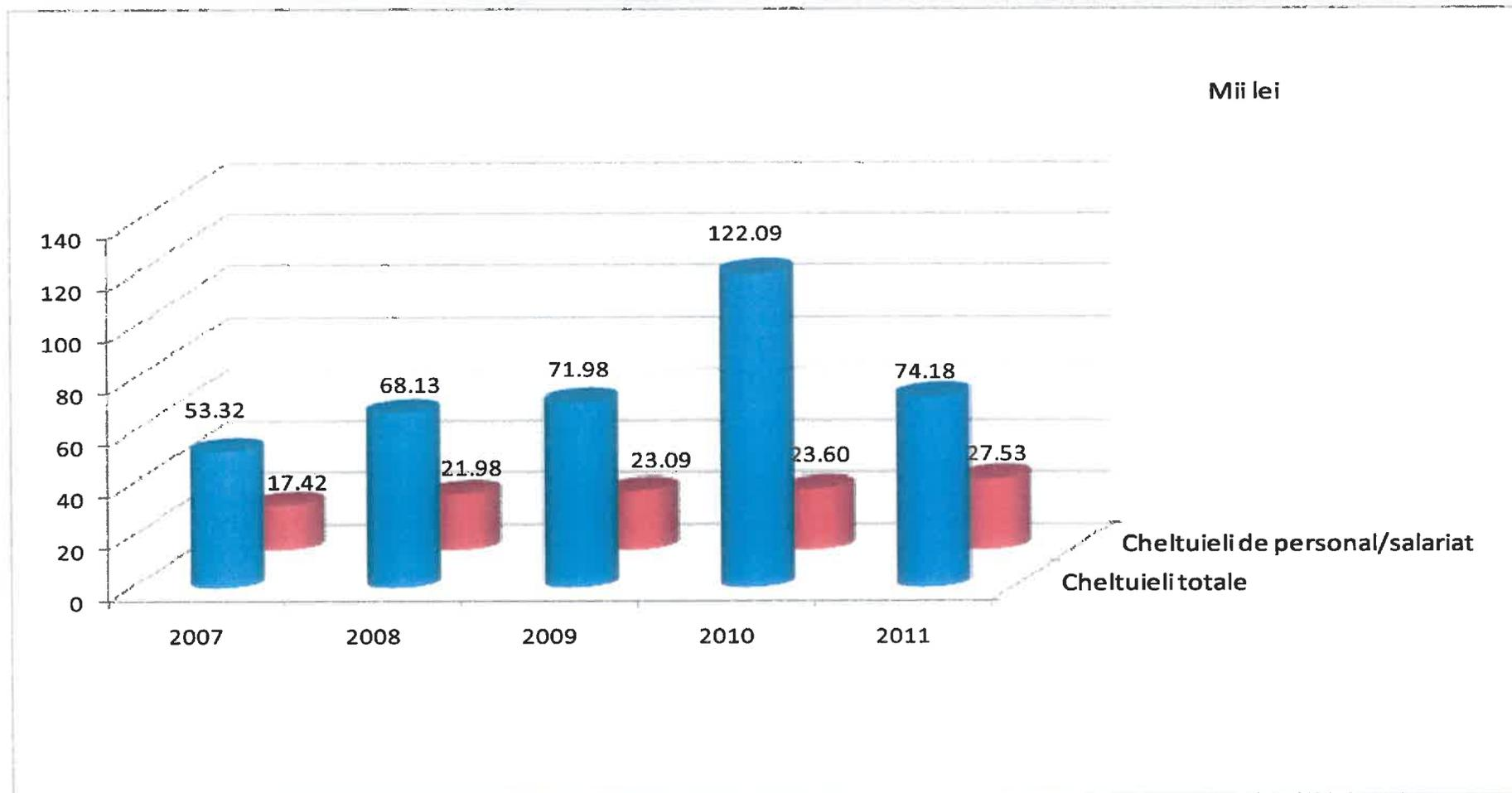
Mii lei

| SPECIFICAȚII                            | 2007           | 2008           | 2009           | 2010           | PROPUNERI<br>2011 | BVC APROBAT    |
|---|----------------|----------------|----------------|----------------|-------------------|----------------|
| <b>CHELTUIELI TOTALE</b>                | <b>284,531</b> | <b>326,623</b> | <b>301,090</b> | <b>467,468</b> | <b>365,661</b>    | <b>317,343</b> |
| Din care                                |                |                |                |                |                   |                |
| Chelt. de personal                      | 92,954         | 105,376        | 96,597         | 90,355         | 105,669           | 117,757        |
| Chelt cu bunuri si servicii             | 158,359        | 167,093        | 140,166        | 147,461        | 176,455           | 141,671        |
| Chelt de capital                        | 11,692         | 23,128         | 14,079         | 15,205         | 39,994            | 49,915         |
| Alte cheltuieli                         | 21,526         | 31,026         | 50,248         | 214,447        | 43,543            | 8,000          |
| <b>INDICATORI DE PERFORMANȚĂ</b>        |                |                |                |                |                   |                |
| Chelt totale/salariat                   | 53,32          | 68,13          | 71,98          | 122,09         | 85,47             | 74,18          |
| Chelt de pers/salariat                  | 17,42          | 21,98          | 23,09          | 23,60          | 24,70             | 27,53          |
| Pondere chelt pers în total chelt       | 32,67          | 32,26          | 32,08          | 19,33          | 28,90             | 37,11          |
| Pondere chelt de capital în total chelt | 4,11           | 7,08           | 4,68           | 3,25           | 10,94             | 15,73          |
| <b>Nr total salariați</b>               | <b>5336</b>    | <b>4794</b>    | <b>4183</b>    | <b>3829</b>    | <b>4278</b>       | <b>4278</b>    |

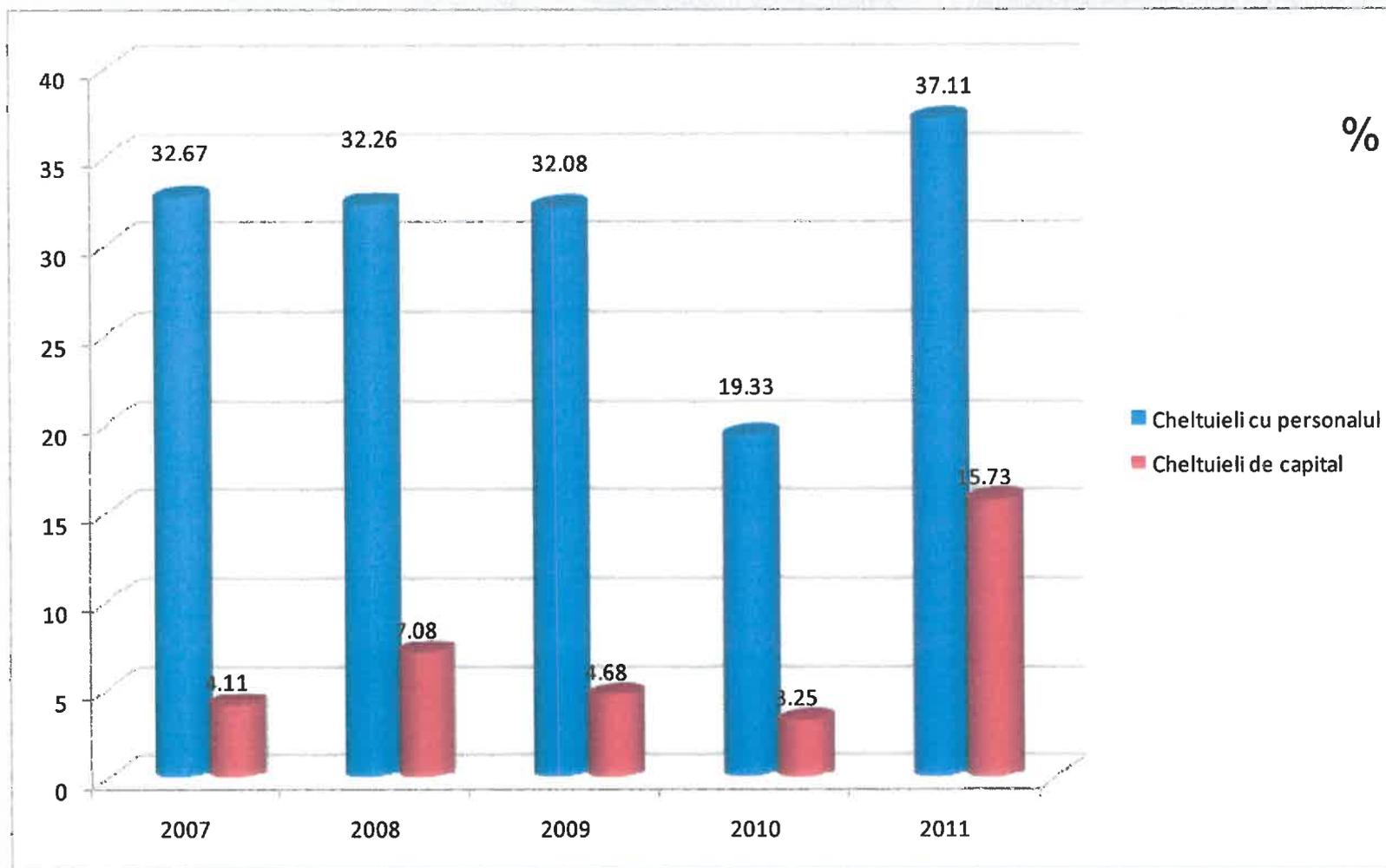
# Structura cheltuielilor în perioada 2007-2010



# Evoluția cheltuielilor/salariat în perioada 2007-2010 și prognoza 2011



# Ponderea cheltuielilor cu personalul și cheltuieli de capital în total cheltuieli 2007-2011



## Rezultatele financiare totale și pe forme organizatorice juridic 2007-2010



| INDICATORI  | UM             | 2007          | 2008          | 2009          | 2010          |
|---|----------------|---------------|---------------|---------------|---------------|
| <b>REZULTATE<br/>PATRIMONIALE-<br/>TOTAL ASAS</b>               | <b>Mii lei</b> | <b>3310</b>   | <b>7202</b>   | <b>-27769</b> | <b>40691</b>  |
| Excedent  | Nr unit        | 53            | 55            | 41            | 58            |
|   | <b>Mii lei</b> | <b>8,408</b>  | <b>12,782</b> | <b>7,798</b>  | <b>44,077</b> |
| Deficit   | Nr unit        | 13            | 11            | 25            | 8             |
|   | <b>Mii lei</b> | <b>50,098</b> | <b>5,580</b>  | <b>35,567</b> | <b>3,386</b>  |
| <b>REZULTATE<br/>STRUCTURATE PE<br/>FORME DE<br/>ORGANIZARE</b> |                |               |               |               |               |
| <b>INCD -excedent</b>   | <b>Mii lei</b> | <b>813</b>    | <b>817</b>    | <b>968</b>    | <b>743</b>    |
| - deficit   | <b>Mii lei</b> | <b>0</b>      | <b>0</b>      | <b>15,809</b> | <b>966</b>    |
| <b>Instit publice<br/>-excedent</b>                             | <b>Mii lei</b> | <b>7,298</b>  | <b>11,134</b> | <b>6,569</b>  | <b>29,627</b> |
| - deficit   | <b>Mii lei</b> | <b>3,608</b>  | <b>5,142</b>  | <b>15,803</b> | <b>1,975</b>  |
| <b>Instit în curs de<br/>reorg - excedent</b>                   | <b>Mii lei</b> | <b>297</b>    | <b>831</b>    | <b>261</b>    | <b>13,707</b> |
| -deficit  | <b>Mii lei</b> | <b>1,490</b>  | <b>438</b>    | <b>3,955</b>  | <b>445</b>    |

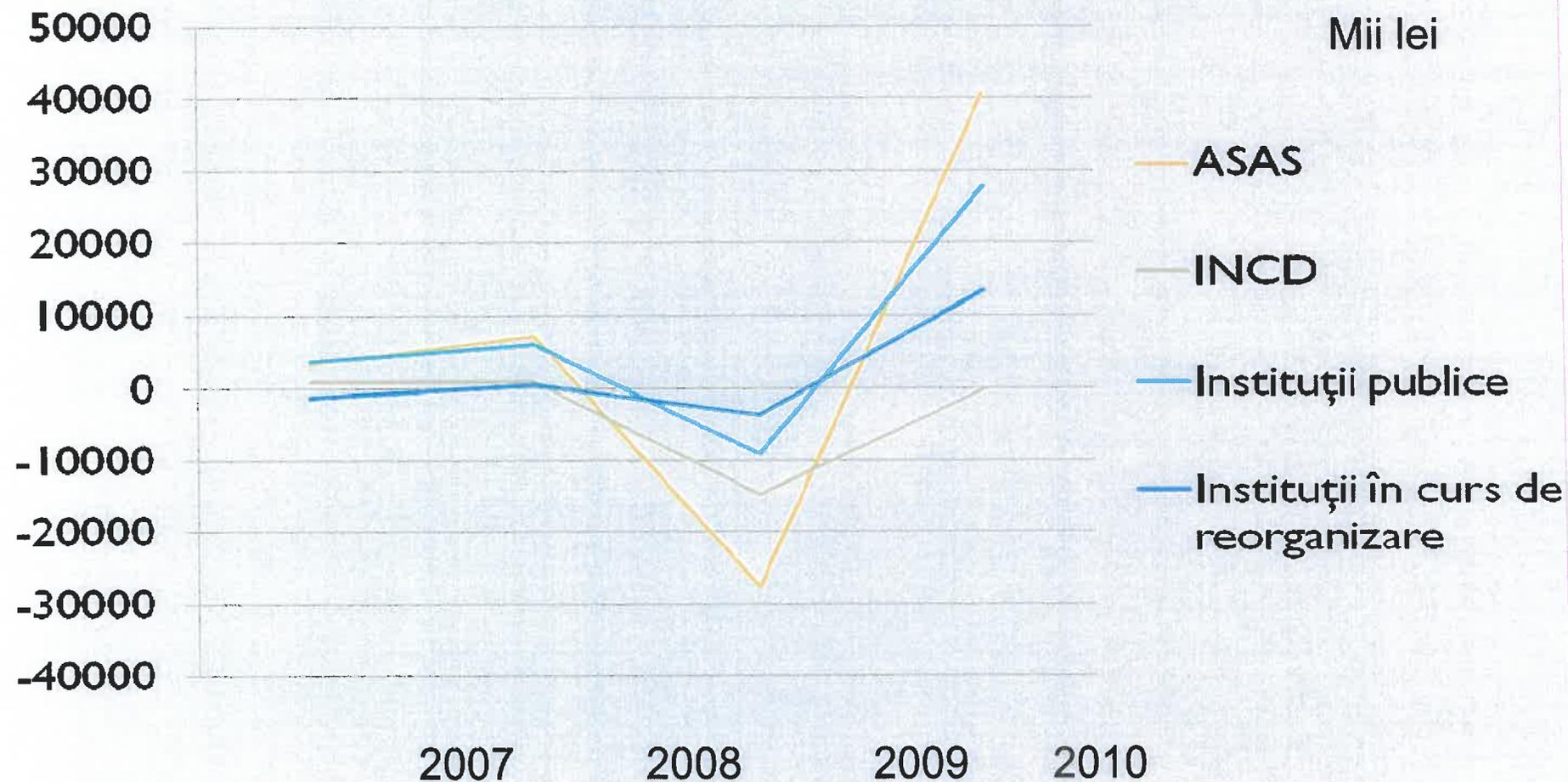
## Rezultatele financiare structurate pe activități 2007-2010



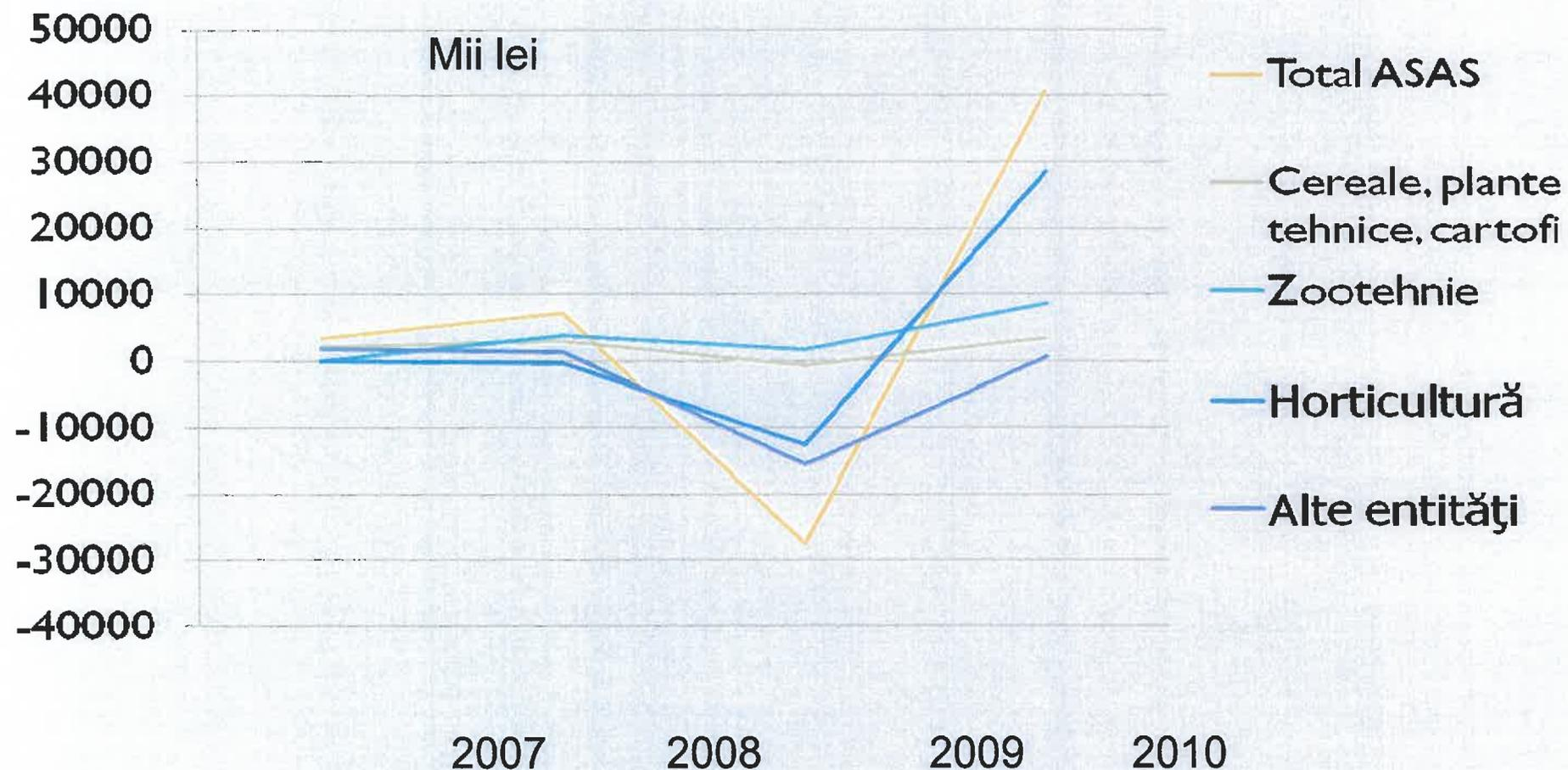
Mii lei

| REZ. STRUCTURATE PE ACTIVITĂȚI            | 2007  | 2008  | 2009   | 2010   |
|---|-------|-------|--------|--------|
| <b>Cereale, plante tehnice și cartofi</b> |       |       |        |        |
| excedent                                  | 4,021 | 4,518 | 2,571  | 3,802  |
| -deficit                                  | 2,050 | 1,703 | 3,375  | 517    |
| <b>Zootehnie</b>                          |       |       |        |        |
| excedent                                  | 437   | 4,062 | 3,082  | 8,446  |
| - deficit                                 | 661   | 459   | 1,645  | 0      |
| <b>Horticultură</b>                       |       |       |        |        |
| -excedent                                 | 2,205 | 2,628 | 1,521  | 28,698 |
| -deficit                                  | 2,318 | 3,068 | 14,244 | 334    |
| <b>Alte entități</b>                      |       |       |        |        |
| -excedent                                 | 1,745 | 1,574 | 624    | 3,131  |
| -deficit                                  | 69    | 350   | 16,303 | 2,535  |

# Rezultate financiare structurate pe forme de organizare în perioada 2007-2010



# Rezultate financiare structurate pe activități în perioada 2007-2010



# Top 10 unități în funcție de profitul/deficitul obținut în anul 2010



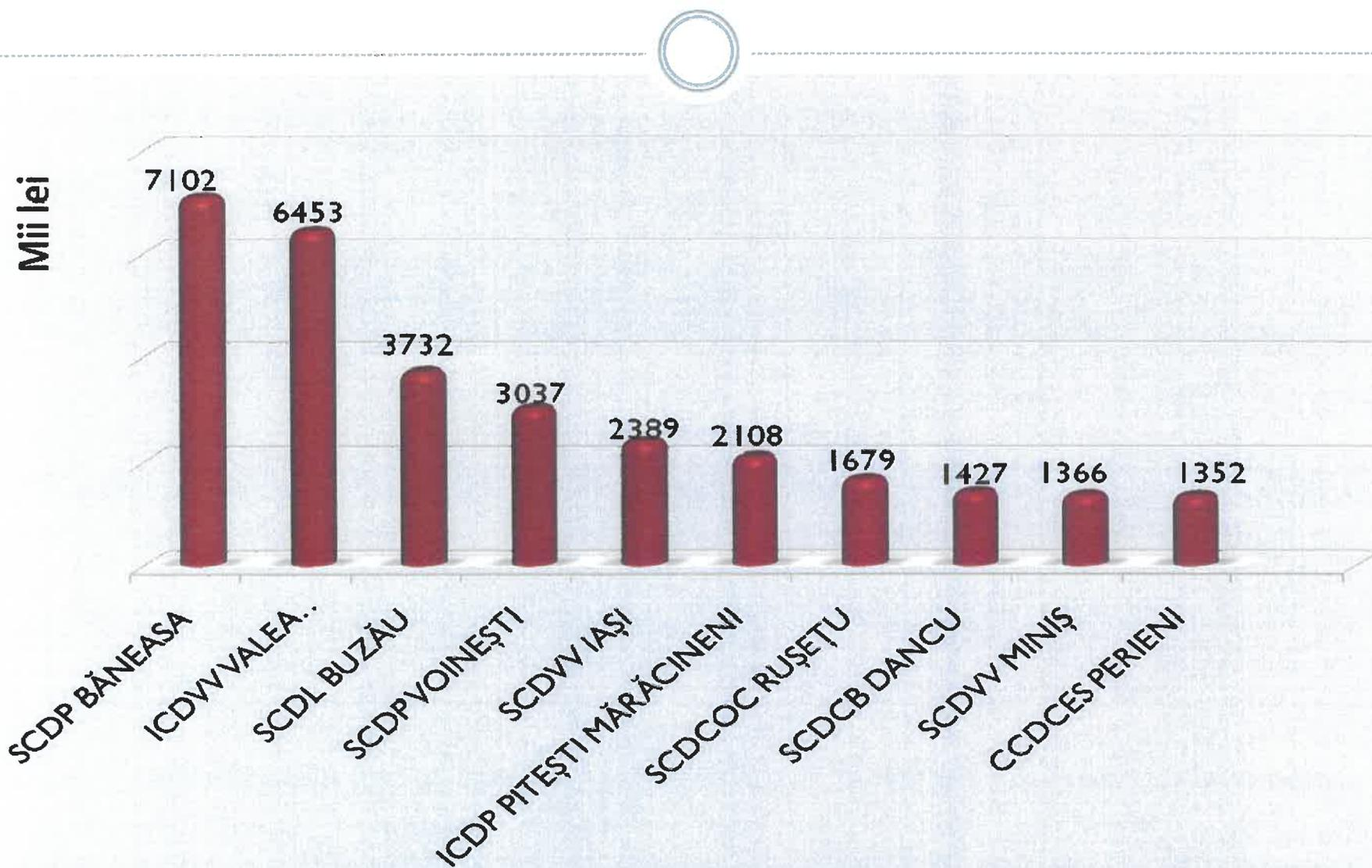
## Excedent/ Profit

## Deficit/Pierdere

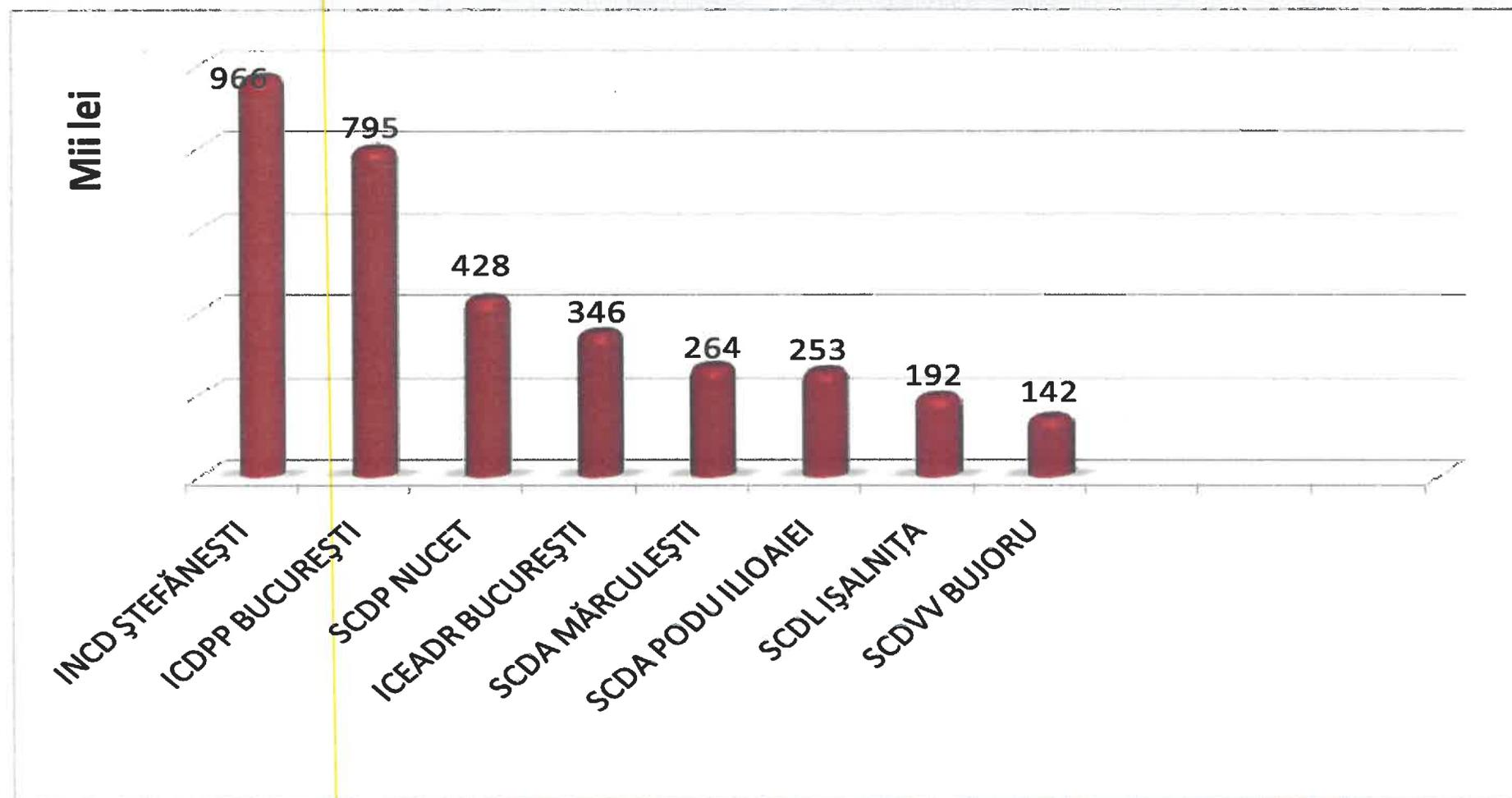
Mii lei

| Nr. crt | Unitate                  | Sumă  | Nr. crt | Unitate            | Sumă |
|---------|--------------------------|-------|---------|--------------------|------|
| 1.      | SCDP BĂNEASA             | 7.102 | 1.      | INCD ȘTEFĂNEȘTI    | 966  |
| 2.      | ICDVV VALEA CĂLUGĂREASCĂ | 6.453 | 2.      | ICDPP BUCUREȘTI    | 795  |
| 3.      | SCDL BUZĂU               | 3.732 | 3.      | SCDP NUCET         | 428  |
| 4.      | SCDP VOINEȘTI            | 3.037 | 4.      | ICEADR BUCUREȘTI   | 346  |
| 5.      | SCDVV IAȘI               | 2.389 | 5.      | SCDA MĂRCULEȘTI    | 264  |
| 6.      | ICDP PITEȘTI MĂRĂCINENI  | 2.108 | 6.      | SCDA PODU ILIOAIEI | 253  |
| 7.      | SCDCOC RUȘETU            | 1.679 | 7.      | SCDL IȘALNIȚA      | 192  |
| 8.      | SCDCB DANCU              | 1.427 | 8.      | SCDVV BUJORU       | 142  |
| 9.      | SCDVV MINIȘ              | 1.366 |         |                    |      |
| 10.     | CCDCES PERIENI           | 1.352 |         |                    |      |

# Top 10 unități în funcție de profitul obținut în anul 2010



## Top 10 unități în funcție de deficitul înregistrat în anul 2010



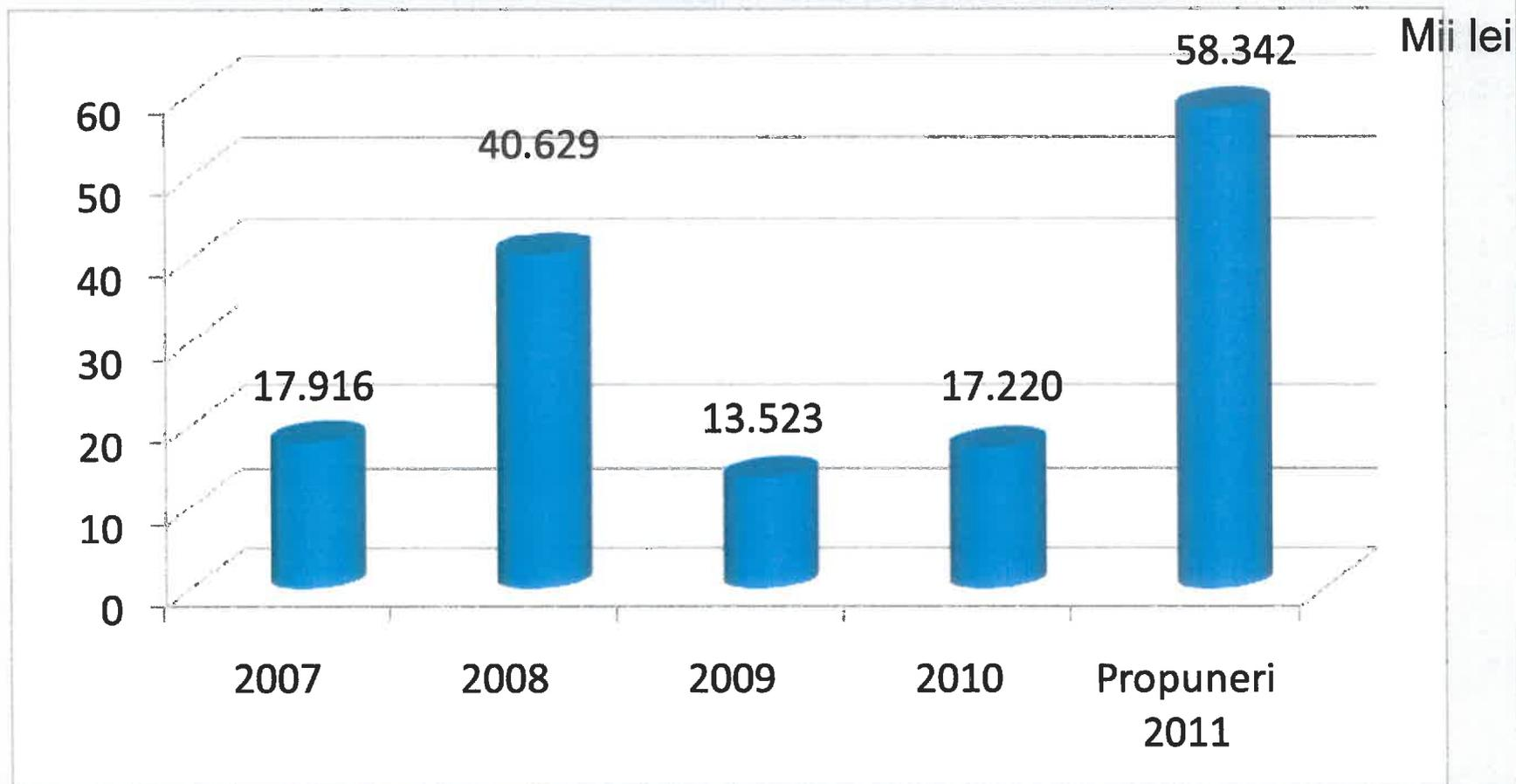
## Evoluția și structura investițiilor realizate în perioada 2007-2010 și prognoza 2011



Mii lei

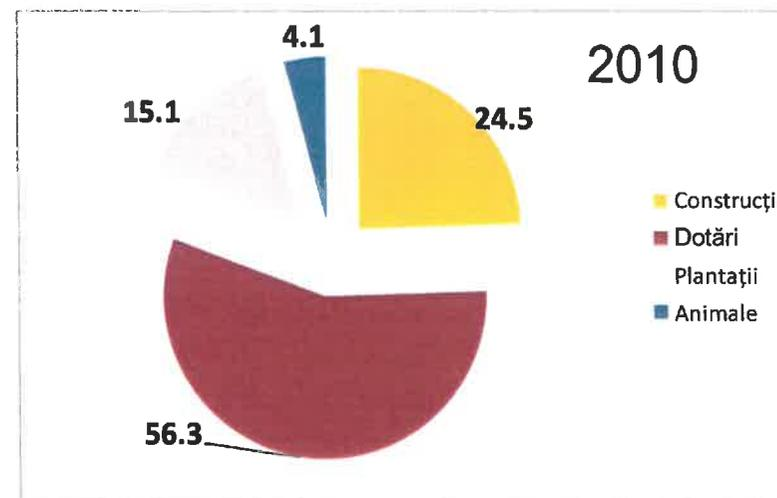
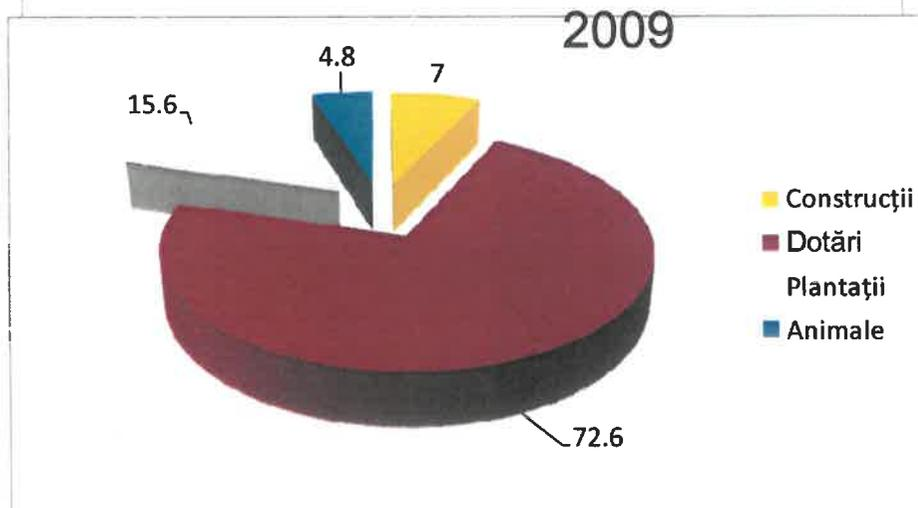
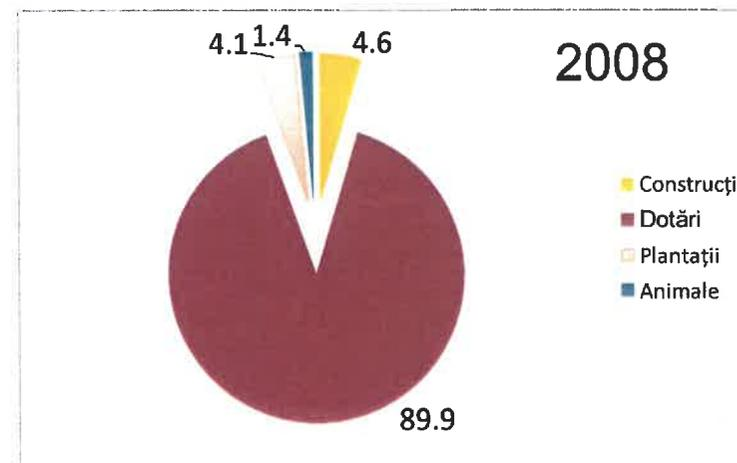
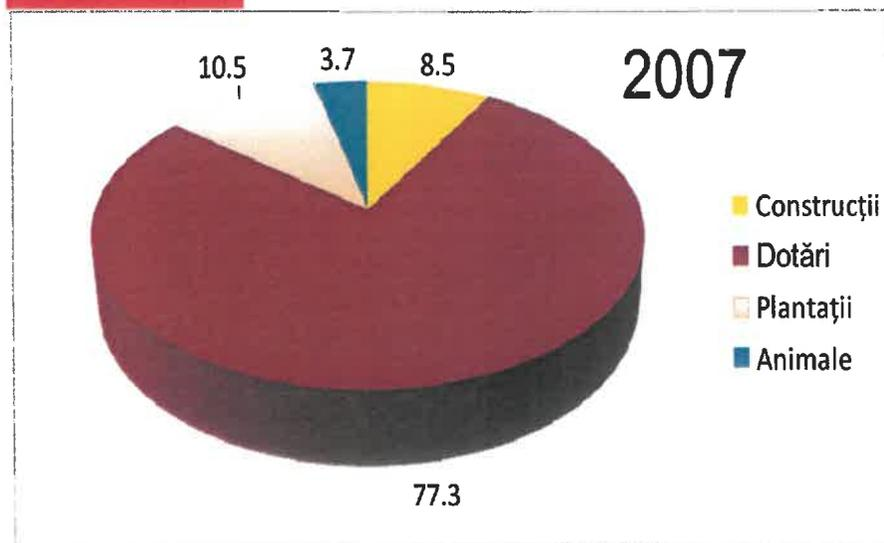
| SPECIFICAȚIE | 2007          | 2008          | 2009          | 2010          | PROPUNERI 2011 |
|--------------|---------------|---------------|---------------|---------------|----------------|
| <b>TOTAL</b> | <b>17,916</b> | <b>40,629</b> | <b>13,523</b> | <b>17,220</b> | <b>58,342</b>  |
| Din care     |               |               |               |               |                |
| Construcții  | 1,528         | 1,867         | 956           | 4,213         | 25,352         |
| Dotări       | 13,851        | 36,518        | 9,814         | 9,702         | 29,032         |
| Plantații    | 1,898         | 1,659         | 2,108         | 2,604         | 2,949          |
| Animale      | 639           | 585           | 645           | 710           | 725            |

## Evoluția investițiilor realizate în perioada 2007-2010 și prognoza 2011



# Structura investițiilor 2007-2010

%

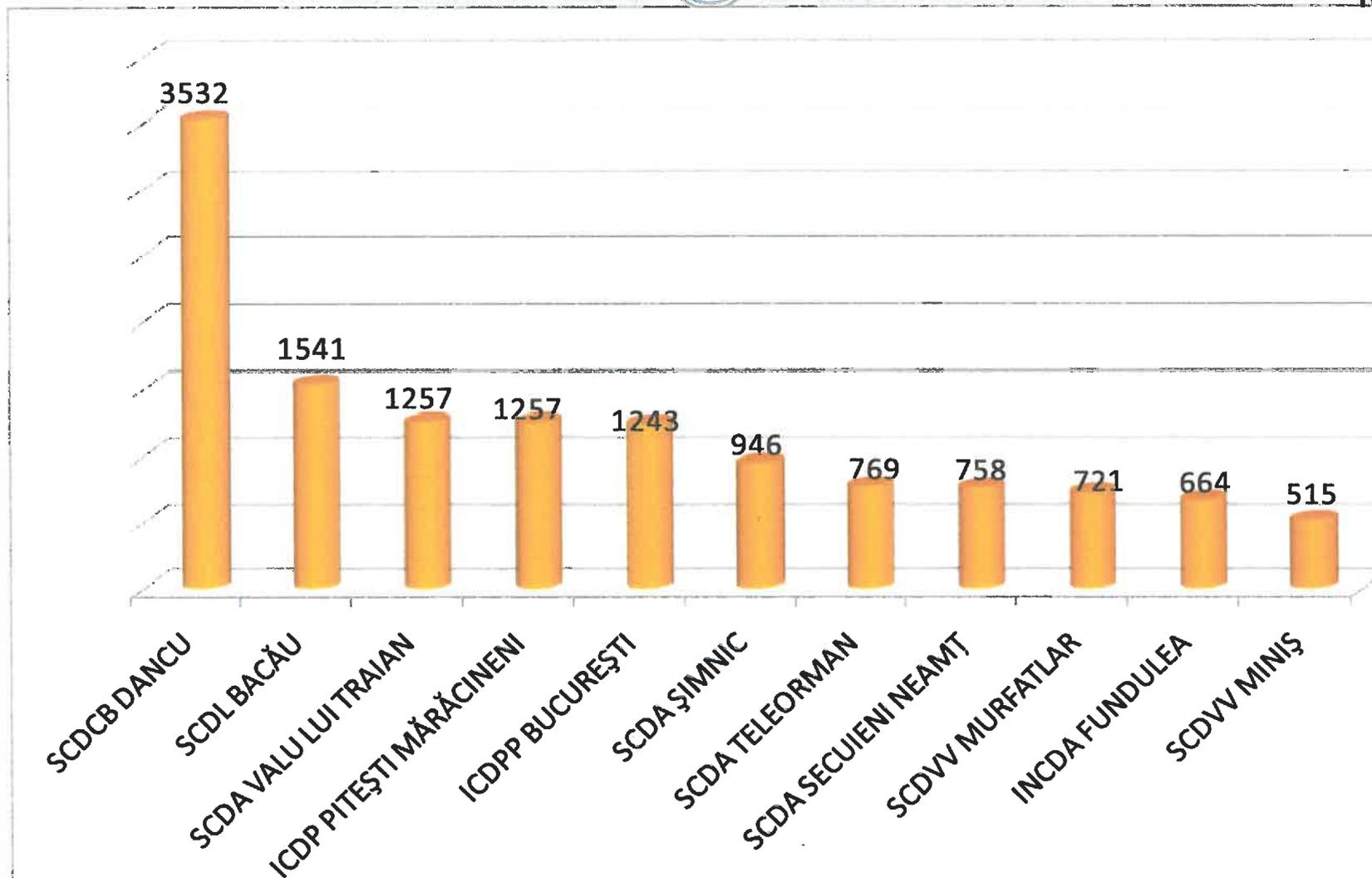


# Top 10 unități în funcție de investițiile realizate în anul 2010

| Nr. crt. | Unitate                  | Sumă  | Mii lei |
|----------|--------------------------|-------|---------|
| 1.       | SCDCB DANCU              | 3.532 |         |
| 2.       | SCDL BACĂU               | 1.541 |         |
| 3.       | SCDA VALU LUI TRAIAN     | 1.257 |         |
|          | ICDPP PITEȘTI MĂRĂCINENI | 1.257 |         |
| 4.       | ICDPP BUCUREȘTI          | 1.243 |         |
| 5.       | SCDA ȘIMNIC              | 946   |         |
| 6.       | SCDA TELEORMAN           | 769   |         |
| 7.       | SCDA SECUIENI NEAMȚ      | 758   |         |
| 8.       | SCDVV MURFATLAR          | 721   |         |
| 9.       | INCDA FUNDULEA           | 664   |         |
| 10.      | SCDVV MINIȘ              | 515   |         |

# Top 10 unități în funcție de investițiile realizate în anul 2010

Mii lei



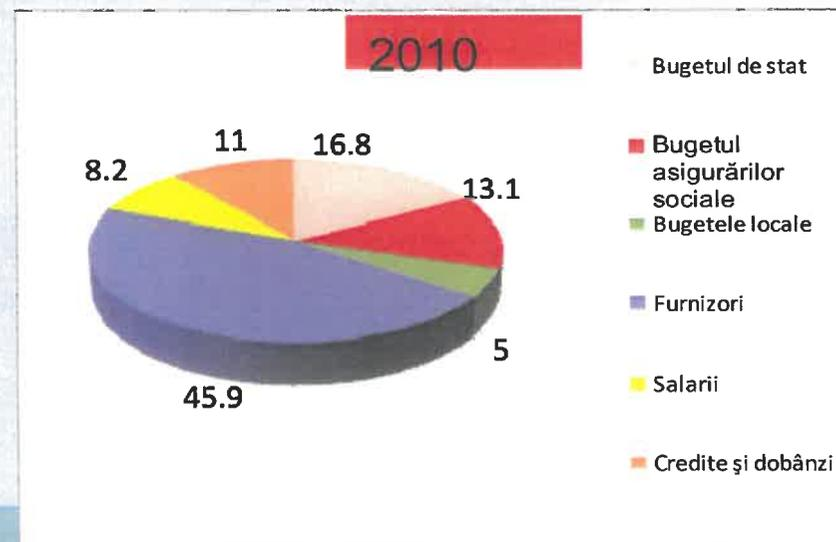
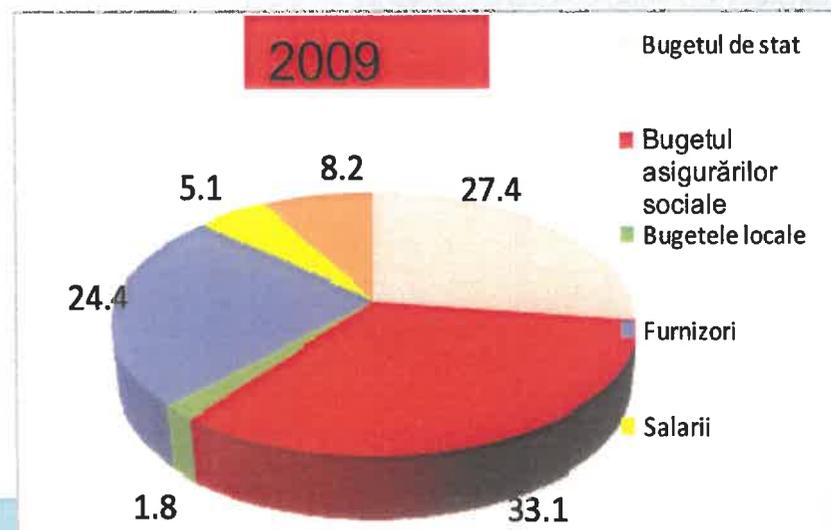
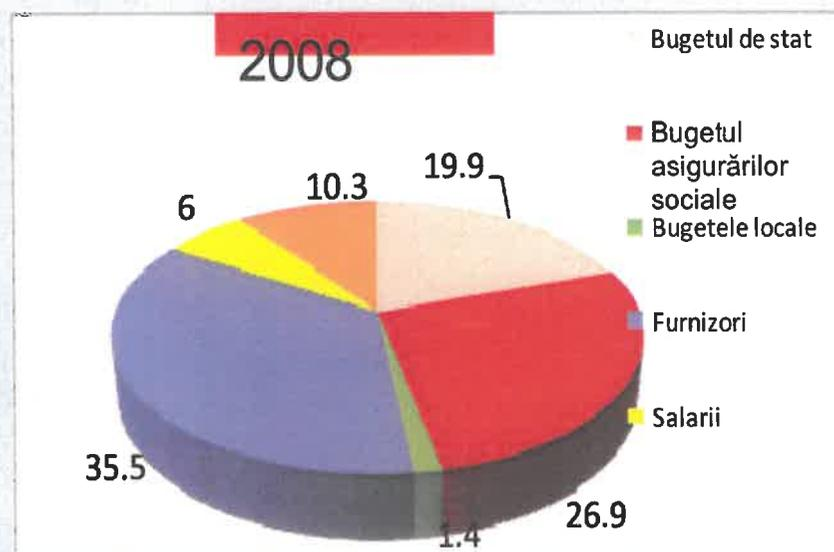
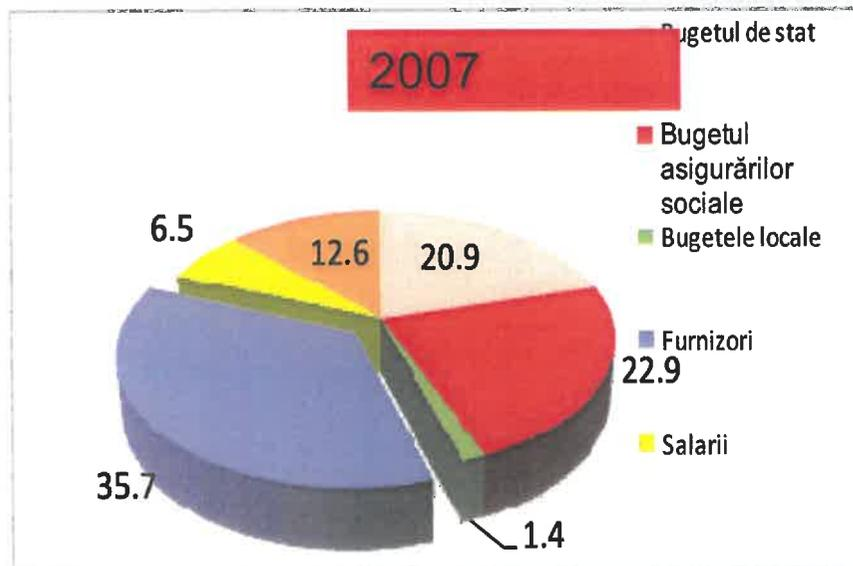
## Evoluția datoriilor și creanțelor în perioada 2007-2010

Mii lei

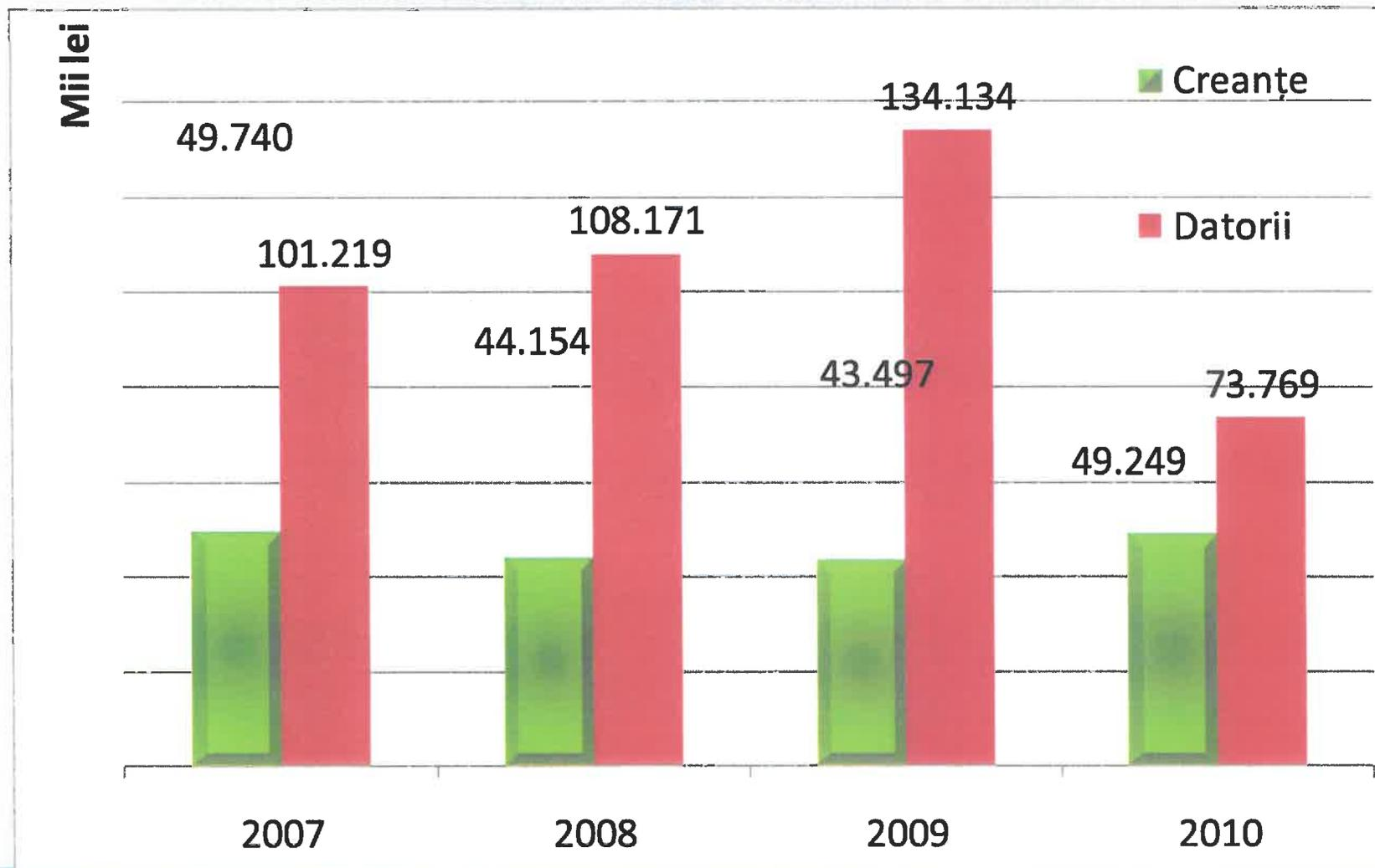
| SPECIFICAȚIE                    | 2007           | 2008           | 2009           | 2010          |
|---------------------------------|----------------|----------------|----------------|---------------|
| <b>DATORII TOTALE</b>           | <b>101,219</b> | <b>108,171</b> | <b>134,134</b> | <b>73,769</b> |
| Din care                        |                |                |                |               |
| La bugetul de stat              | 21,107         | 21,514         | 36,819         | 12,384        |
| La bugetul asigurărilor sociale | 23,258         | 29,128         | 44,453         | 9,661         |
| La bugetele locale              | 1,457          | 1,471          | 2,461          | 3,658         |
| Furnizori                       | 36,109         | 38,393         | 32,699         | 33,881        |
| Salarii                         | 6,557          | 6,520          | 6,895          | 6,029         |
| Credite și dobânzi              | 12,731         | 11,145         | 10,807         | 8,156         |
| <b>CREANȚE TOTALE</b>           | <b>49,740</b>  | <b>44,154</b>  | <b>43,497</b>  | <b>49,249</b> |
| Din care în litigiu             | 4,537          | 4,227          | 4,785          | 8,880         |

## Structura datoriilor în perioada 2007-2010

%



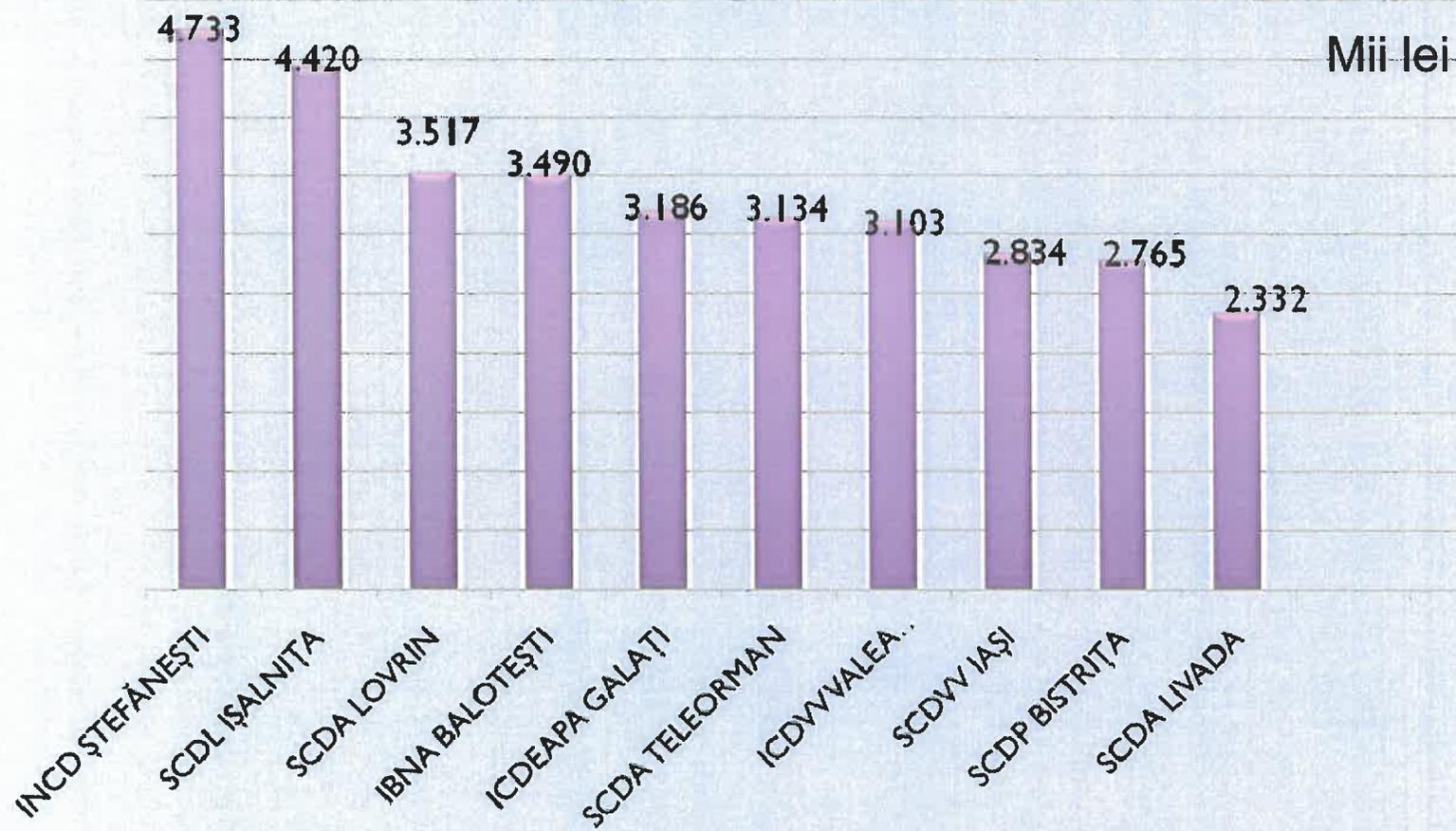
# Evoluția datoriilor și creanțelor în perioada 2007-2010



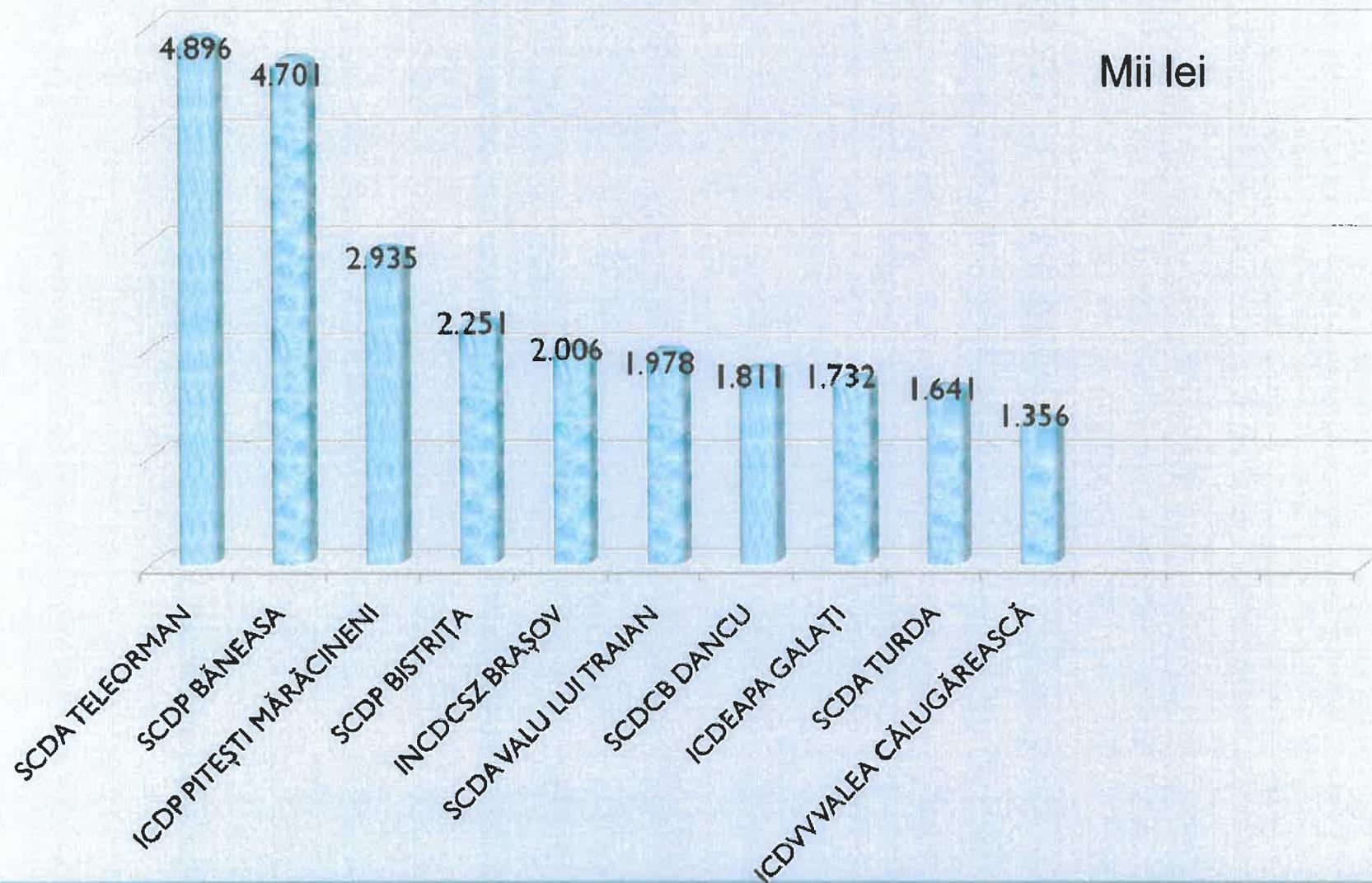
## Top 10 unități în funcție de datorii și creanțe aferente anului 2010

| NR.<br>CRT | DATORII                     |                | CREANȚE                  |                |
|------------|-----------------------------|----------------|--------------------------|----------------|
|            | ENTITATE                    | SUMĂ (Mii lei) | ENTITATE                 | SUMĂ (Mii lei) |
| 1.         | INCD ȘTEFĂNEȘTI             | 4.733          | SCDA TELEORMAN           | 4.896          |
| 2.         | SCDL IȘALNIȚA               | 4.420          | SCDP BĂNEASA             | 4.701          |
| 3.         | SCDA LOVRIN                 | 3.517          | ICDP PITEȘTI MĂRĂCINENI  | 2.935          |
| 4.         | IBNA BALOTEȘTI              | 3.490          | SCDP BISTRIȚA            | 2.251          |
| 5.         | ICDEAPA GALAȚI              | 3.186          | INCDCSZ BRAȘOV           | 2.006          |
| 6.         | SCDA TELEORMAN              | 3.134          | SCDA VALU LUI TRAIAN     | 1.978          |
| 7.         | ICDVV VALEA<br>CĂLUGĂREASCĂ | 3.103          | SCDCB DANCU              | 1.811          |
| 8.         | SCDVV IAȘI                  | 2.834          | ICDEAPA GALAȚI           | 1.732          |
| 9.         | SCDP BISTRIȚA               | 2.765          | SCDA TURDA               | 1.641          |
| 10.        | SCDA LIVADA                 | 2.332          | ICDVV VALEA CĂLUGĂREASCĂ | 1.356          |

## Top 10 unități în funcție de datorii aferente anului 2010



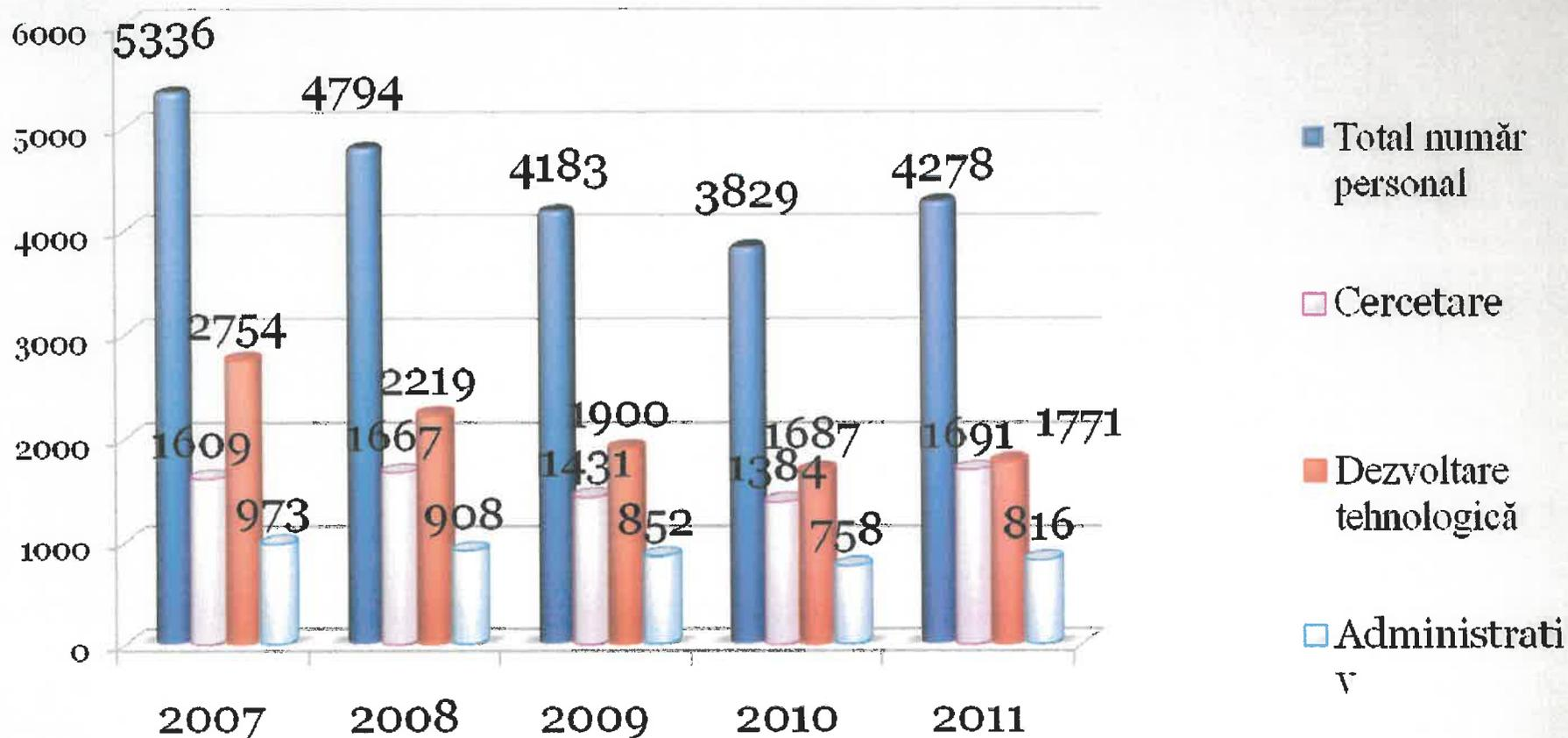
## Top 10 unități în funcție de creanțe aferente anului 2010



## Evoluția personalului contractual în perioada 2007-2011

| TOTAL ASAS                |     | 2007         | 2008         | 2009         | 2010         | 2011         |
|---------------------------|-----|--------------|--------------|--------------|--------------|--------------|
|                           |     | <b>5,336</b> | <b>4,794</b> | <b>4,183</b> | <b>3,829</b> | <b>4,278</b> |
| Cercetare                 | Nr. | 1,609        | 1,667        | 1,431        | 1,384        | 1,691        |
|                           | %   | 30,1         | 34,8         | 34,2         | 36,1         | 39,5         |
| Dezvoltare<br>tehnologică | Nr. | 2,754        | 2,219        | 1,900        | 1,687        | 1,771        |
|                           | %   | 51,7         | 46,3         | 45,4         | 44,1         | 41,4         |
| Administrativ             | Nr. | 973          | 908          | 852          | 758          | 816          |
|                           | %   | 18,2         | 18,9         | 20,4         | 19,8         | 19,1         |

# Evoluția personalului contractual în perioada 2007-2011



## Evoluția resurselor umane din cercetare în raport de pregătirea profesională 2007-2011



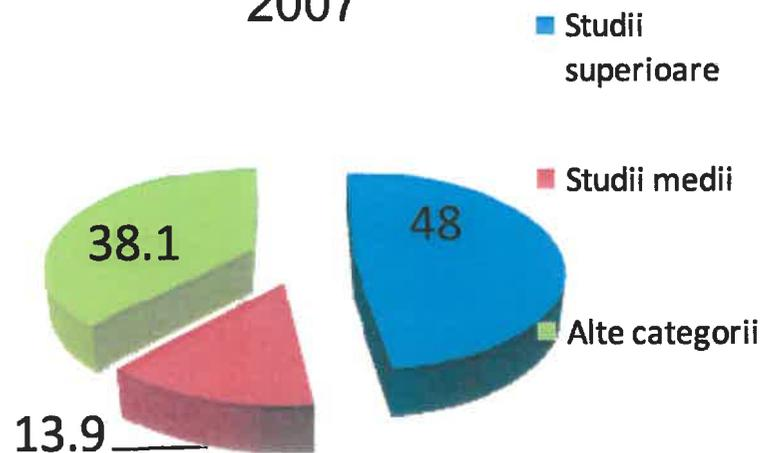
Număr

| INDICATORI        | 2007  | 2008  | 2009  | 2010  | 2011  |
|-------------------|-------|-------|-------|-------|-------|
| Cercetare-total   | 1,609 | 1,667 | 1,431 | 1,384 | 1,691 |
| Din care          |       |       |       |       |       |
| Studii superioare | 773   | 712   | 551   | 527   | 632   |
| CS 1              | -     | 186   | 142   | 129   | 147   |
| CS 2              | -     | 155   | 111   | 108   | 134   |
| CS 3              | -     | 150   | 165   | 158   | 171   |
| CS                | -     | 171   | 133   | 132   | 180   |
| Studii medii      | 224   | 247   | 253   | 233   | 280   |
| Alte categorii    | 612   | 708   | 627   | 624   | 779   |

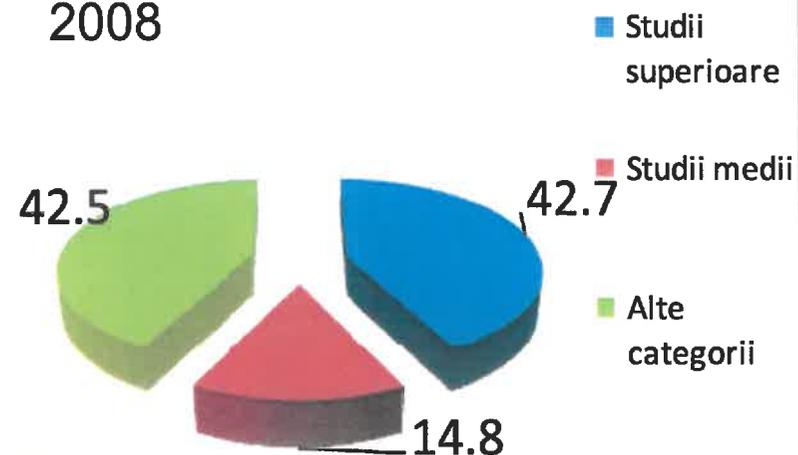
# Evoluția structurii resurselor umane din cercetare în raport cu pregătirea profesională

%

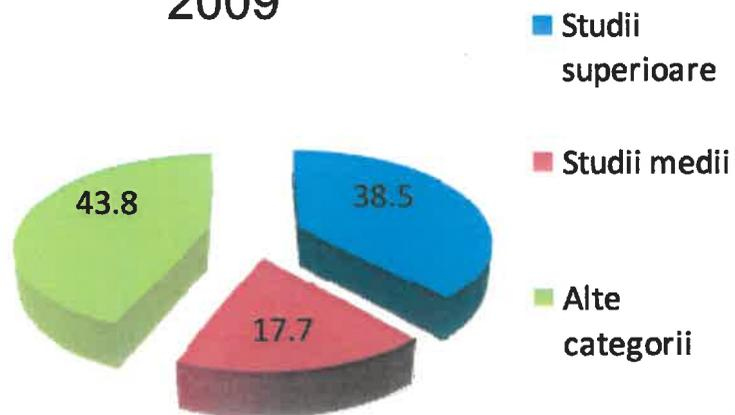
2007



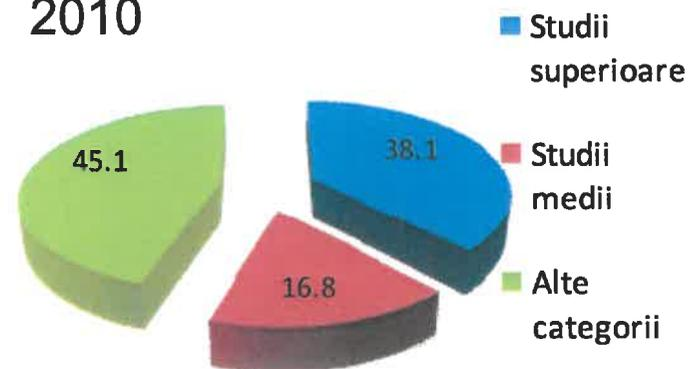
2008



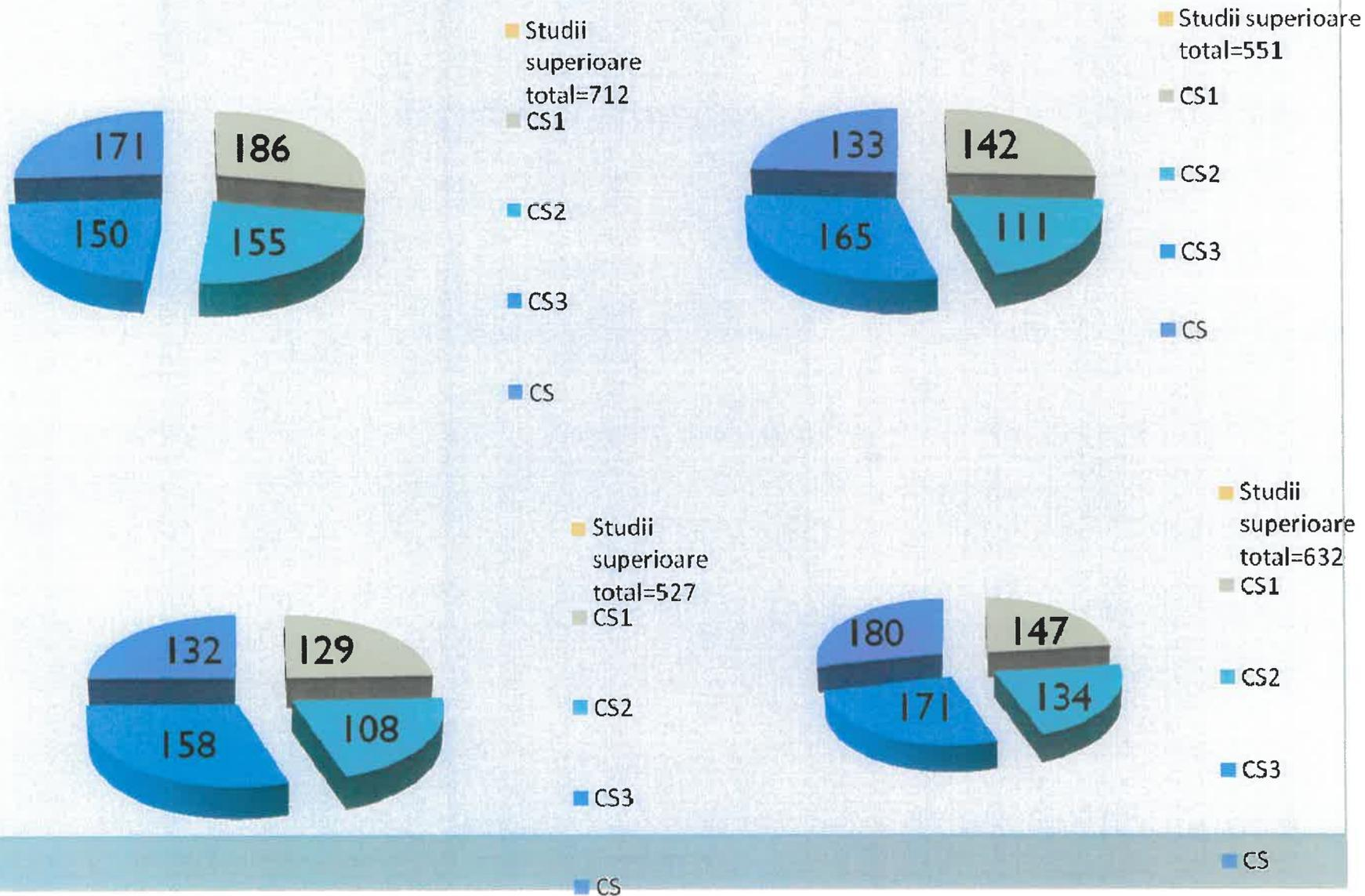
2009



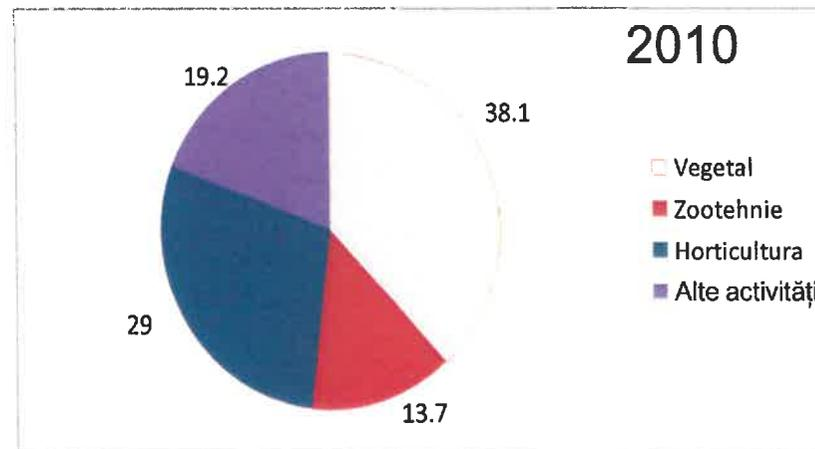
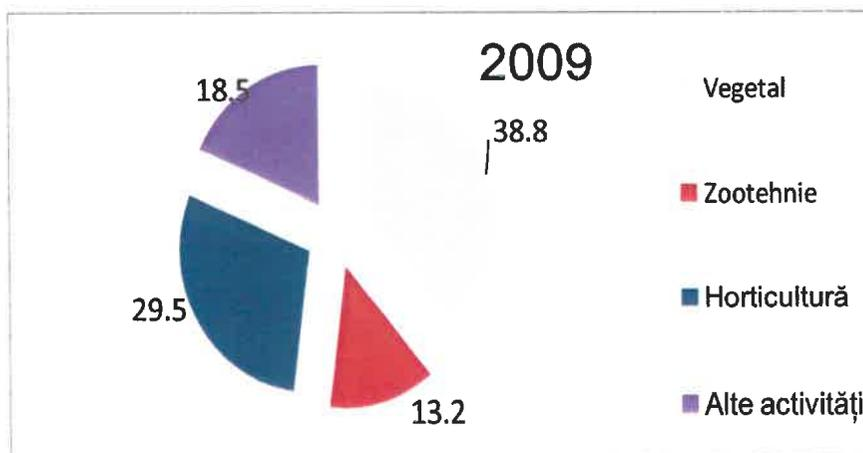
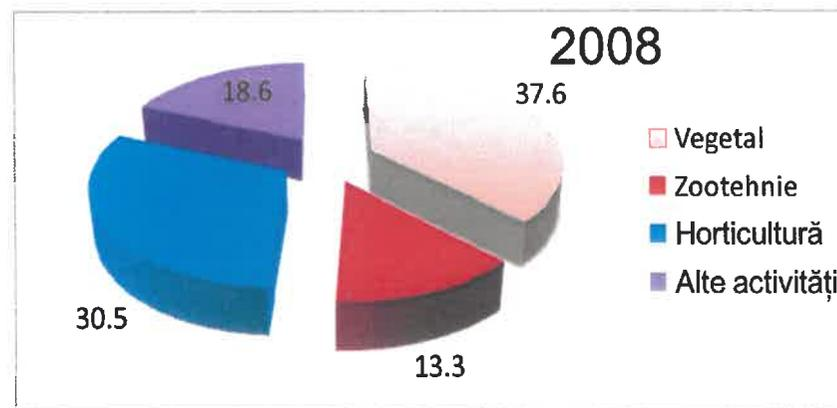
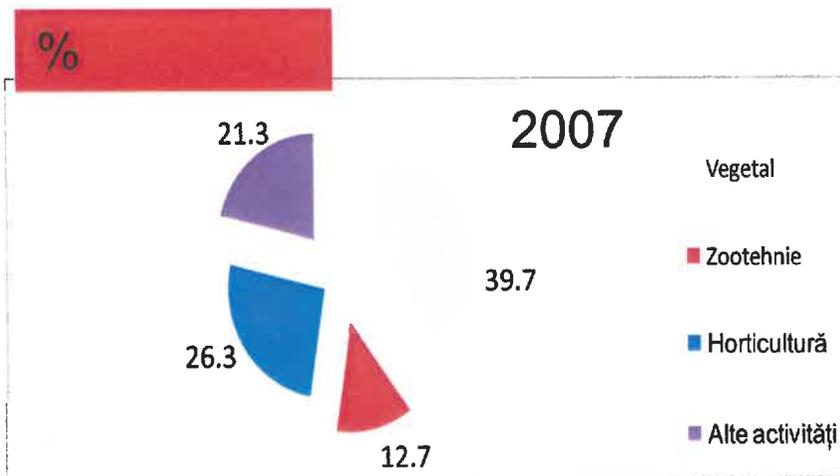
2010



# Evoluția structurii personalului din cercetare în raport cu pregătirea profesională



# Evoluția numărului de personal pe sectoare de cercetare 2007-2010



## Gruparea unităților de cercetare-dezvoltare după numărul de salariați



| INDICATOR     | TOTAL |      |      |      |      | din care cercetare |      |      |      |      |
|---------------|-------|------|------|------|------|--------------------|------|------|------|------|
|               | 2007  | 2008 | 2009 | 2010 | 2011 | 2007               | 2008 | 2009 | 2010 | 2011 |
| Până la10     | 15    | 18   | 20   | 20   | 16   | 2                  | 1    | 2    | 4    | 3    |
| Între 11-20   | 18    | 16   | 16   | 16   | 10   | 4                  | 3    | 6    | 6    | 3    |
| Între 21-50   | 20    | 20   | 25   | 25   | 34   | 19                 | 16   | 21   | 26   | 23   |
| Între 51-100  | 12    | 11   | 4    | 4    | 5    | 26                 | 32   | 26   | 20   | 25   |
| Între 101-150 |       |      |      |      |      | 11                 | 9    | 8    | 9    | 11   |
| Între 151-200 |       |      | 1    | 1    | 1    | 2                  | 4    | 2    |      |      |
| Între 201-250 | 1     | 1    |      |      |      |                    |      |      |      |      |
| Între 251-300 |       |      |      |      |      | 1                  |      |      |      |      |
| Peste 300     |       |      |      |      |      | 1                  | 1    | 1    | 1    | 1    |

## Sinteza indicatorilor de performanță pe forme organizatorice juridic în anul 2010

| INDICATOR  | UM               | TOTAL  | DIN CARE |               |                |
|--|------------------|--------|----------|---------------|----------------|
|  |                  |        | INCD     | INST/STATIUNI | Din care cu HG |
| Ponderea CA în total venituri                          | %                | 35,83  | 71,64    | 31,09         | 31,71          |
| Ponderea veniturilor din cercetare în total venituri   | %                | 7,01   | 19,60    | 5,34          | 0,06           |
| Cifra de afaceri/salariați                             | Mii lei/nr. sal. | 50,01  | 62,36    | 47,15         | 46,72          |
| Venituri/cercetător                                    | Mii lei/nr. sal. | 27,07  | 38,05    | 23,73         | 24,60          |
| Cheltuieli totale/salariați                            | Mii lei/nr. sal. | 122,09 | 72,05    | 133,63        | 137,75         |
| -personal  | Mii lei/nr. sal. | 23,60  | 26,92    | 22,82         | 23,07          |
| -bunuri si servicii                                    | Mii lei/nr. sal. | 38,51  | 38,33    | 38,55         | 40,27          |
| Cheltuieli la 1000 lei cifra de afaceri                | lei              | 787,50 | 1004,9   | 717,00        | 790,00         |
| Rata profitului  | %                | 21,25  |          | 27,58         | 20,33          |
| Ponderea personalului din cercetare în total salariați | %                | 36,15  | 44,85    | 34,14         | 34,53          |
| Ponderea personalului administrativ în total salariați | %                | 19,80  | 17,54    | 20,31         | 19,83          |
| Creanțe/salariați                                      | Mii lei/nr. sal. | 12,86  | 6,66     | 14,29         | 12,58          |
| Datorii/salariați                                      | Mii lei/nr. sal. | 19,26  | 15,93    | 20,03         | 17,15          |

## Estimarea principalilor indicatori în perioada 2011-2014



### A. Necesari de fonduri

Mii lei

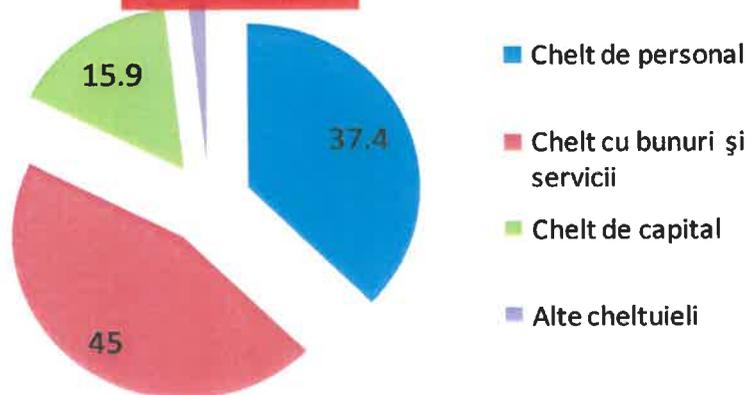
| INDICATORI                       | 2011           |                | 2012           | 2013           | 2014           |
|----------------------------------|----------------|----------------|----------------|----------------|----------------|
|                                  | NECESAR        | BVC<br>APROBAT |                |                |                |
| <b>NECESAR FONDURI</b>           | <b>479,796</b> | <b>317,343</b> | <b>527,500</b> | <b>588,000</b> | <b>617,300</b> |
| Chelt de functionare             | 350,627        | 314,543        | 526,000        | 588,000        | 617,300        |
| Din care                         |                |                |                |                |                |
| Chelt de personal                | 117,757        | 117,757        | 173,356        | 186,400        | 192,300        |
| Chelt cu bunuri si servicii      | 186,455        | 141,671        | 245,344        | 293,700        | 316,500        |
| Chelt de capital                 | 59,915         | 49,915         | 100,000        | 100,000        | 100,000        |
| Indemnizațiile membrilor<br>ASAS | 6,500          | 5,200          | 7,300          | 7,900          | 8,500          |
| Plata datoriilor                 | 103,470        |                |                |                |                |
| Rambursări de credite            | 5,699          | 2,800          | 1,500          |                |                |

# Estimarea principalilor indicatori în perioada 2011-2014

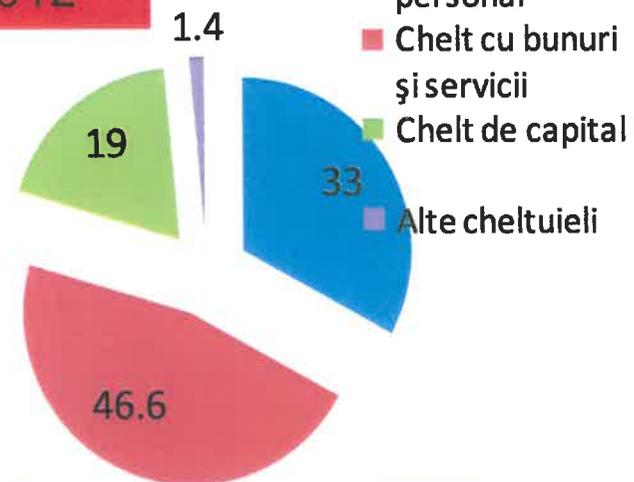
## A. Necesari de fonduri

%

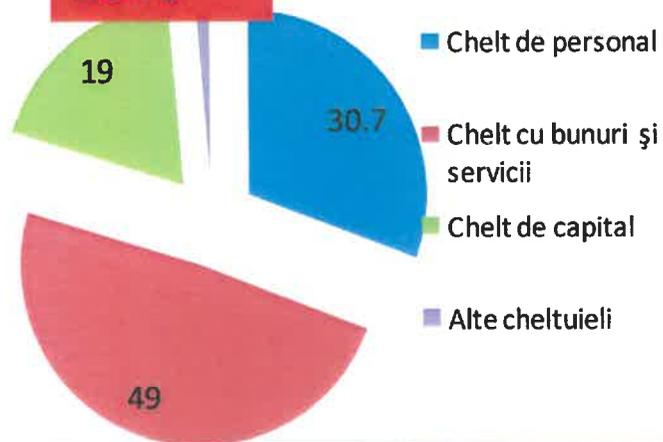
2011



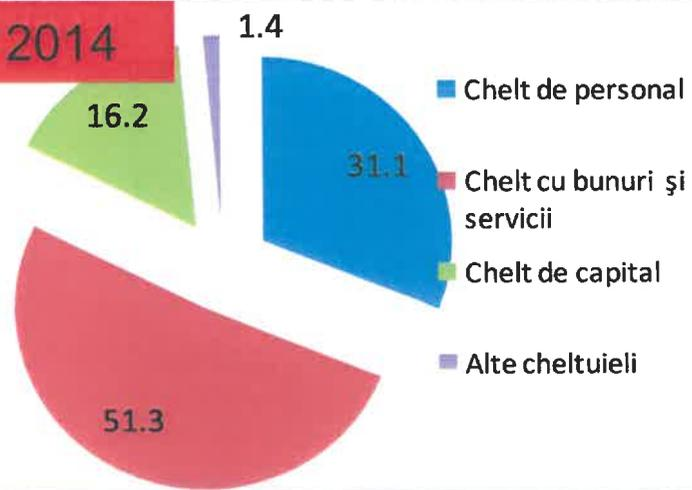
2012



2013



2014

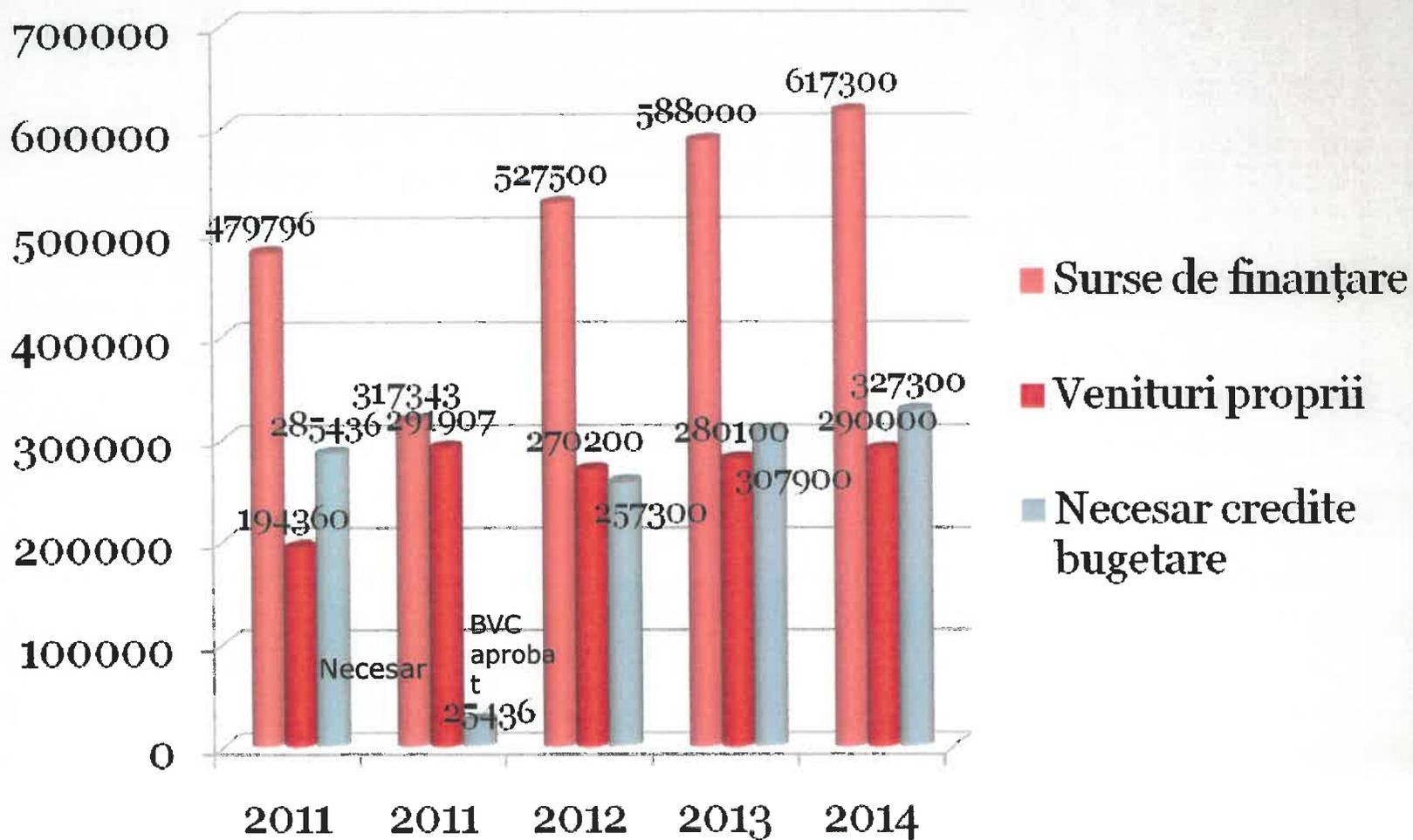


## Estimarea principalilor indicatori în perioada 2011-2014

### B. Surse de finanțare și numărul de personal

| INDICATORI                  | 2011           |                | 2012           | 2013           | 2014           |
|-----------------------------|----------------|----------------|----------------|----------------|----------------|
|                             | NECESAR        | BVC APROBAT    |                |                |                |
| <b>SURSE DE FINANȚARE</b>   | <b>479,796</b> | <b>317,343</b> | <b>527,500</b> | <b>588,000</b> | <b>617,300</b> |
| Venituri proprii            | 194,360        | 291,907        | 270,200        | 280,100        | 290,000        |
| Necesar credite bugetare    | 285,436        | 25,436         | 257,300        | 307,900        | 327,300        |
| Din care                    |                |                |                |                |                |
| ASAS                        | 12,839         | 12,839         | 13,300         | 14,900         | 16,300         |
| Institute/stațiuni          | 262,597        | 12,597         | 244,000        | 293,000        | 311,000        |
| <b>NUMĂR PERSONAL TOTAL</b> | <b>4,278</b>   | <b>4,278</b>   | <b>4,300</b>   | <b>4,300</b>   | <b>4,300</b>   |
| Cercetare                   | 1,700          | 1,700          | 1,750          | 1,800          | 1,850          |
| Din care atestate           | 750            | 750            | 800            | 850            | 900            |
| Dezvoltare tehnologică      | 1,758          | 1,758          | 1,660          | 1,610          | 1,560          |
| administrație               | 820            | 820            | 890            | 890            | 890            |

## Estimarea surselor de finanțate și a cheltuielilor cu cercetarea în perioada 2011-2014



## Surse de finanțare C-D prevăzute în bugetul MADR 2011-2014

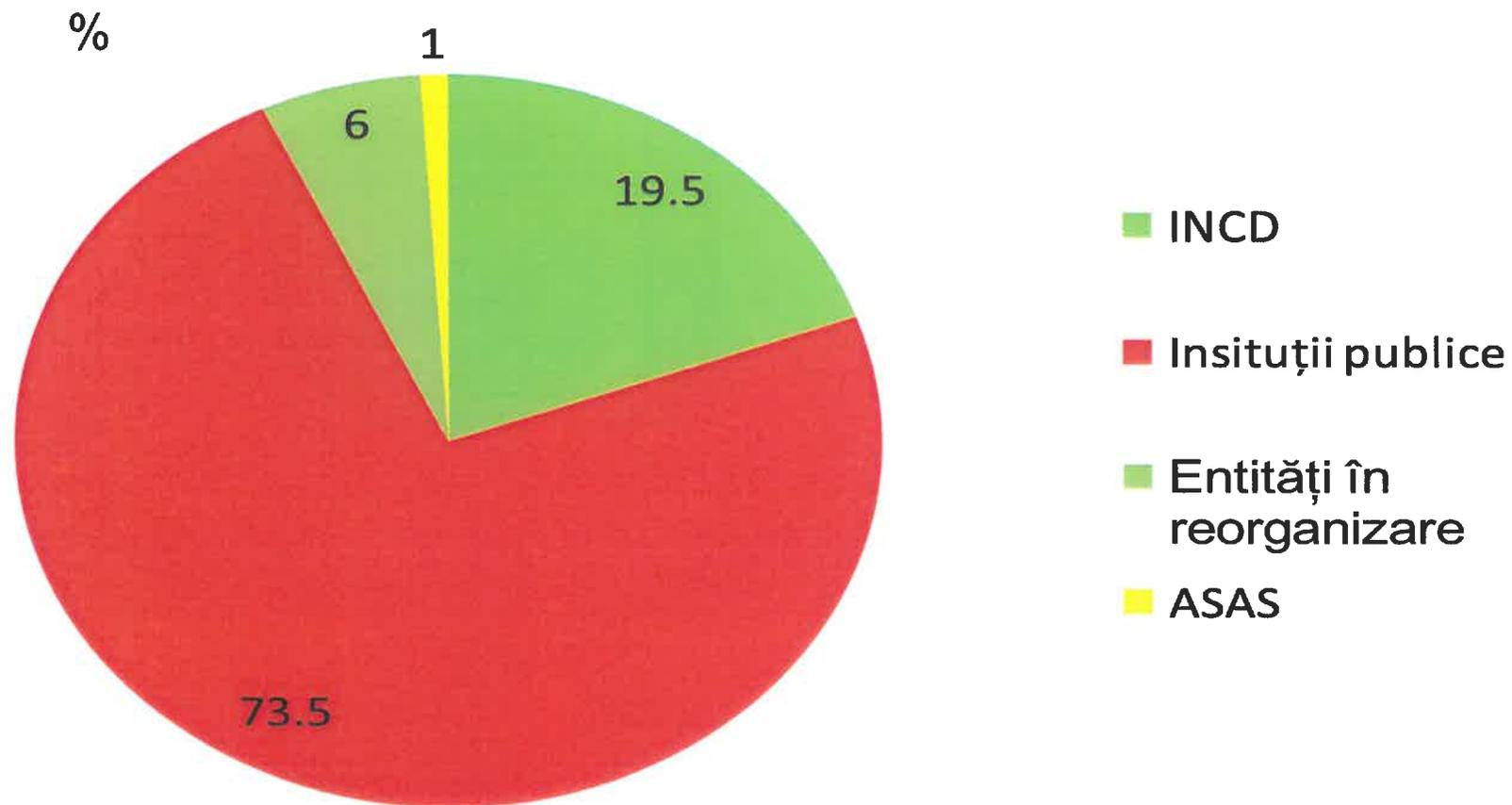


Mii lei

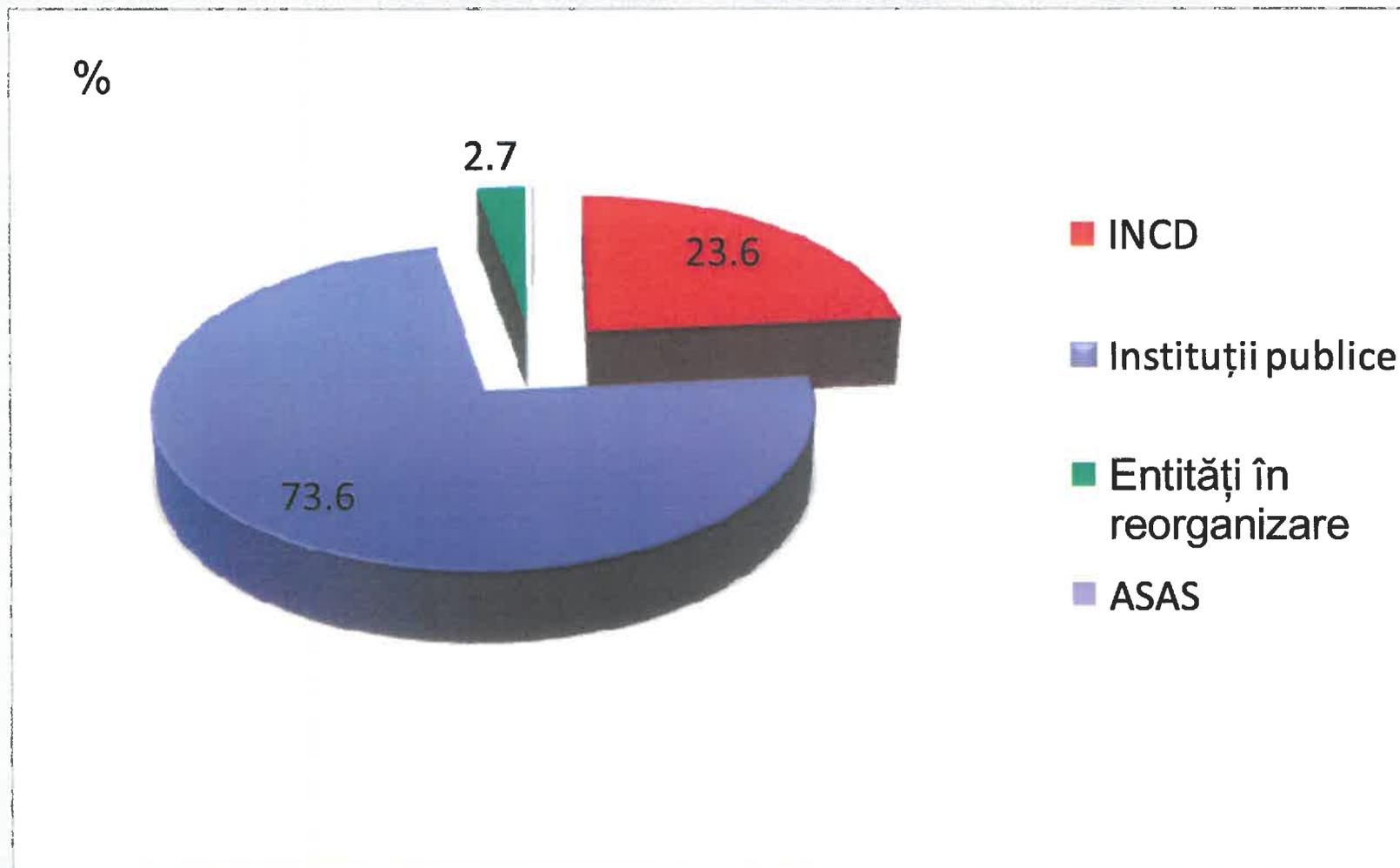
| INDICATORI  | 2011          | 2012          | 2013          | 2014          |
|---|---------------|---------------|---------------|---------------|
| <b>1. TOTAL SURSE</b>   | <b>47,236</b> | <b>48,534</b> | <b>49,657</b> | <b>51,214</b> |
| <b>2. Finanțare instituțională (L45)-<br/>programe proprii *)</b> | <b>36,336</b> | <b>37,341</b> | <b>38,164</b> | <b>39,309</b> |
| Plan sectorial  | 10,900        | 11,193        | 11,493        | 11,815        |

\*) inclusiv indemnizații

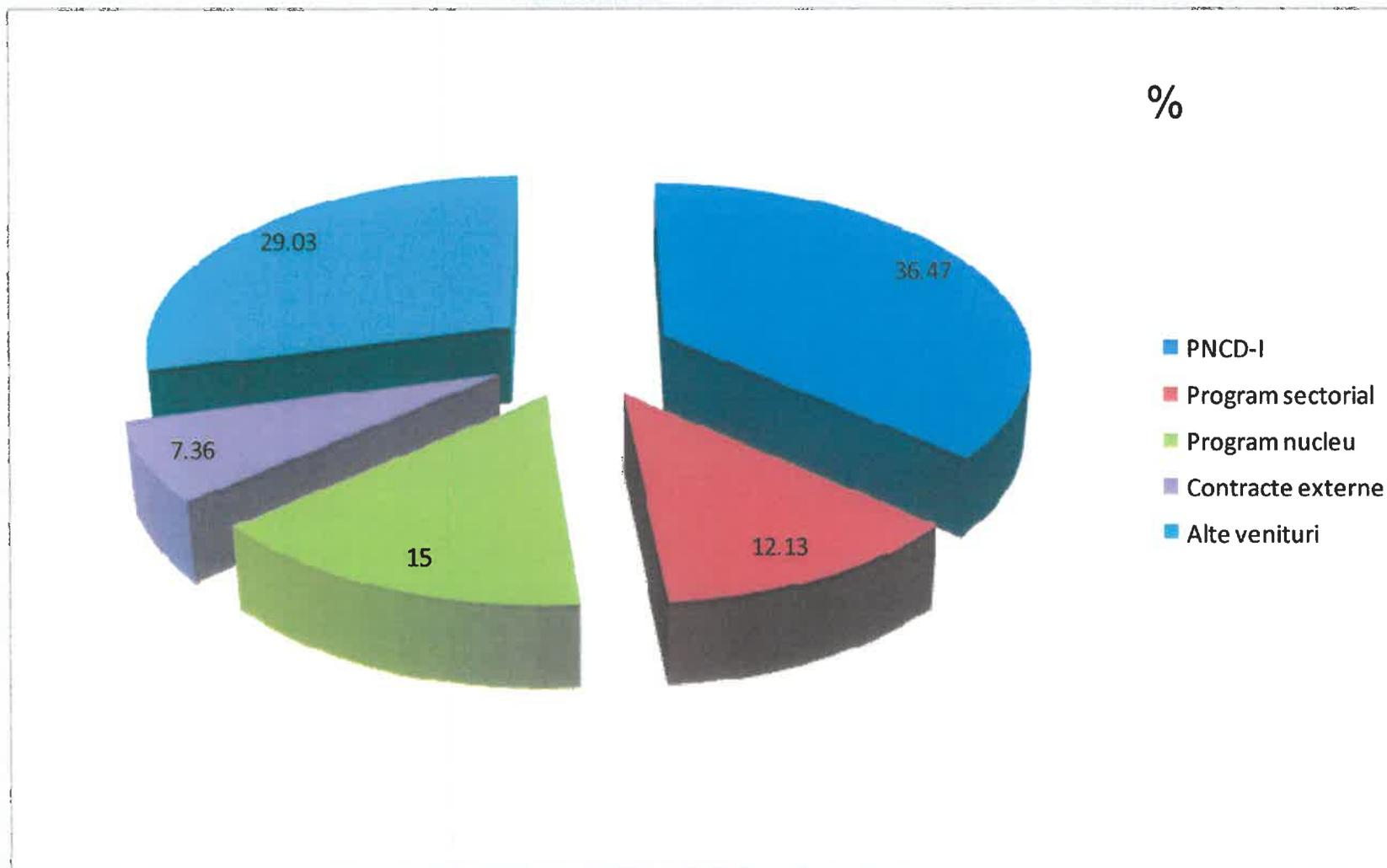
## Structura cifrei de afaceri pe forme organizatorice program 2011



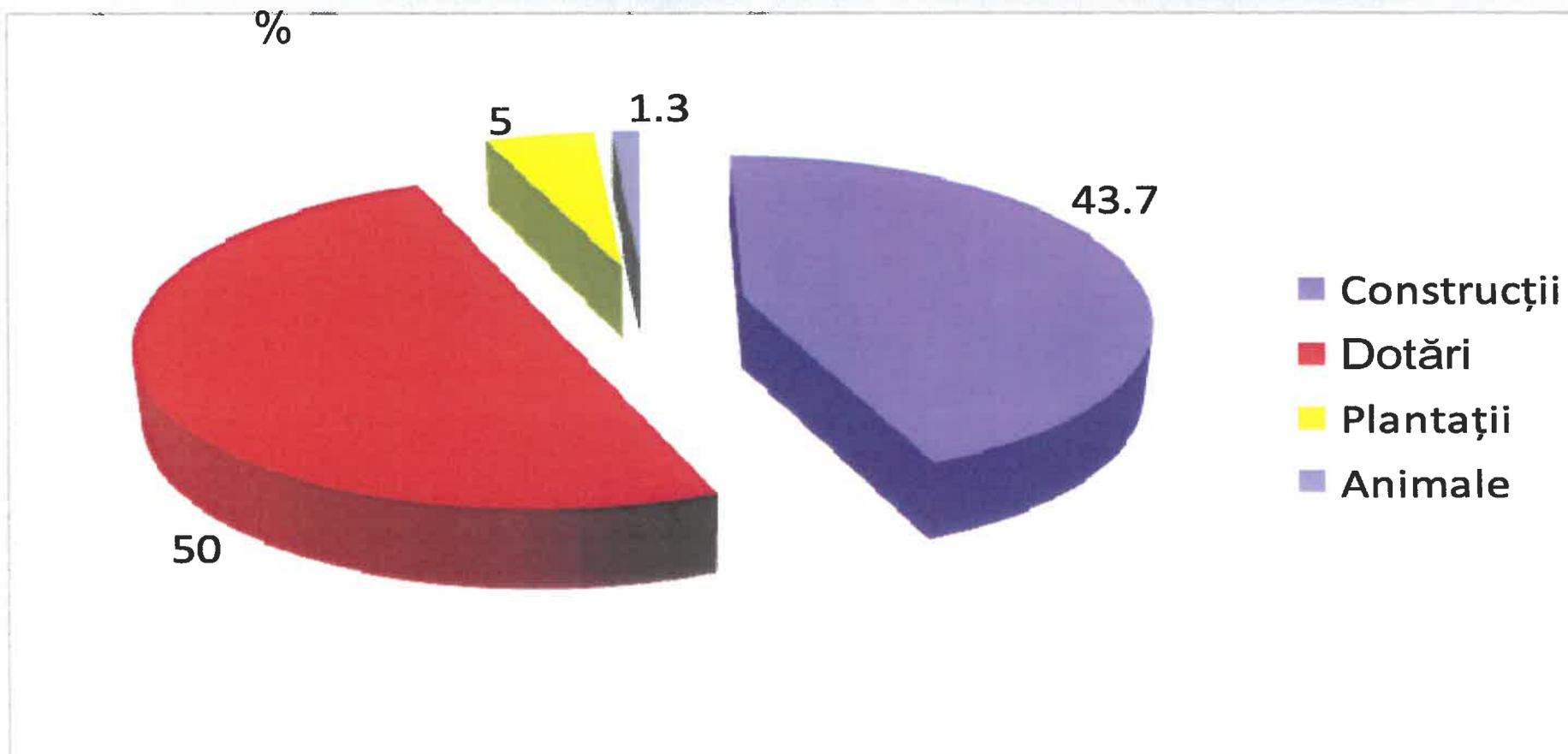
## Structura veniturilor din cercetare pe forme organizatorice program2011



# Surse de finanțare a activității de cercetare-program 2011



# Structura investițiilor prognozate în anul 2011



# Concluzie



*“Știința nu este un rezervor de cunoștințe oarecare, din care extragem când și cât avem nevoie. A nu produce știință înseamnă să ne condamnăm la lipsa accesului direct la progres și cunoștințe, limitarea contribuției la patrimoniul științific”*

**Bertrand Hervieu**  
**Fost președinte INRA – Franța**  
**Comunicare științifică în Aula Magna – ASAS – august 2003**



**Vă mulțumesc pentru atenție!**

**ACADEMIA DE STIINTE AGRICOLE SI SILVICE  
GHEORGHE IONESCU SISESTI**

**SINTEZA PRINCIPALILOR INDICATORI  
VENITURI-CHELTUIELI-REZULTATE**

| INDICATORI                          | 2007           | 2008           | 2009           | 2010           | 2011           |                |
|-------------------------------------|----------------|----------------|----------------|----------------|----------------|----------------|
|                                     |                |                |                |                | PROGRAM        | BVC APROBAT    |
| <b>A.VENITURI TOTALE(a+b+c)</b>     | <b>287.693</b> | <b>331.390</b> | <b>265.847</b> | <b>534.240</b> | <b>369.288</b> | <b>317.343</b> |
| a)venituri economice(cifra afaceri) | 217.865        | 240.923        | 193.676        | 191.470        | 194.360        | 164.076        |
| din care                            |                |                |                |                |                |                |
| venituri din cercetare              | 55.630         | 77.673         | 49.082         | 37.462         | 26.780         | 31.600         |
| b)subventii                         | 16.849         | 44.440         | 40.060         | 280.548        | 145.939        | 25.436         |
| c)alte venituri                     | 52.577         | 46.360         | 33.037         | 62.932         | 29.703         | 127.831        |
| <b>B.CHELTUIELI TOTALE(a+b+c+d)</b> | <b>284.531</b> | <b>326.623</b> | <b>301.090</b> | <b>467.468</b> | <b>365.661</b> | <b>317.343</b> |
| a)cheltuieli de personal            | 92.954         | 105.376        | 96.597         | 90.355         | 105.669        | 117.757        |
| b)chelt bunuri si servicii          | 158.359        | 167.093        | 140.166        | 147.461        | 176.455        | 139.731        |
| c)cheltuieli de capital             | 11.692         | 23.128         | 14.079         | 15.205         | 39.994         | 49.915         |
| d)alte cheltuieli                   | 21.526         | 31.026         | 50.248         | 214.447        | 43.543         | 9.940          |
| <b>C.REZULTATE ECONOMICE</b>        |                |                |                |                |                |                |
| -Excedent                           | 3.310          | 7.202          |                | 40.691         | 1.162          | 0              |
| -Deficit                            |                |                | 27.769         |                |                |                |

Sursa de date:ASAS Directia economica

INDICATORI DE PERFORMANTA IN ANUL 2010

| NR<br>CRT | INDICATORUL  | UM              | TOTAL  | DIN CARE |                     |                |
|-----------|--|-----------------|--------|----------|---------------------|----------------|
|           |  |                 |        | INCD     | INST/STATIUNI TOTAL | din care cu HG |
| 1         | Ponderea CA in total venituri                          | %               | 35,83  | 71,64    | 31,09               | 31,71          |
| 2         | Ponderea veniturilor din cercetare in total venituri   | %               | 7,01   | 19,60    | 5,34                | 0,06           |
| 3         | Cifra de afaceri/salariat                              | mii lei/nr sal. | 50,01  | 62,36    | 47,15               | 46,72          |
| 4         | Venituri/cercetator                                    | mii lei/nr sal. | 27,07  | 38,05    | 23,73               | 24,60          |
| 5         | Cheltuieli totale /salariat                            | mii lei/nr sal. | 122,09 | 72,05    | 133,63              | 137,75         |
|           | -personal  | mii lei/nr sal. | 23,60  | 26,92    | 22,82               | 23,07          |
|           | -bunuri si servicii                                    | mii lei/nr sal. | 38,51  | 38,33    | 38,55               | 40,27          |
| 6         | Cheltuieli la 1000 lei cifra de afaceri                | lei             | 787,50 | 1004,98  | 717,00              | 790,00         |
| 7         | Rata profitului  | %               | 21,25  |          | 27,58               | 20,33          |
| 8         | Ponderea personalului din cercetare in total salariati | %               | 36,15  | 44,85    | 34,14               | 34,53          |
| 9         | Ponderea personalului administrativ in total salariati | %               | 19,80  | 17,54    | 20,31               | 19,83          |
| 10        | Creante/salariat                                       | mii lei/nr sal. | 12,86  | 6,66     | 14,29               | 12,58          |
| 11        | Datorii/salariat                                       | mii lei/nr sal. | 19,26  | 15,93    | 20,03               | 17,15          |

Sursa de date:ASAS Directia economica

ACADEMIA DE STIINTE AGRICOLE SI SILVICE  
GHEORGHE IONESCU SISESTI

STRUCTURA  
CIFREI DE AFACERI SI A VENITURILOR DIN CERCETARE  
PERIOADA 2007-2010 SI PROGNOZA 2011

MII LEI

| INDICATOR              | VENITURI ECONOMICE(cifra de afaceri) |                |                |                |                | VENITURI DIN CERCETARE |               |               |               |               |
|------------------------|--------------------------------------|----------------|----------------|----------------|----------------|------------------------|---------------|---------------|---------------|---------------|
|                        | 2007                                 | 2008           | 2009           | 2010           | progr 2011     | 2007                   | 2008          | 2009          | 2010          | progr 2011    |
| Cereale-plante tehnice | 87.893                               | 98.516         | 82.210         | 88.214         | 87.460         | 13.370                 | 20.455        | 14.992        | 13.163        | 8.699         |
| din care:              |                                      |                |                |                |                |                        |               |               |               |               |
| cereale                | 73.366                               | 81.742         | 71.192         | 78.178         | 78.429         | 6.059                  | 13.359        | 10.983        | 8.865         | 6.986         |
| cartofi                | 9.794                                | 10.608         | 8.518          | 7.719          | 7.259          | 3.327                  | 1.863         | 2.629         | 2.671         | 1.223         |
| pajisti                | 4.733                                | 6.166          | 2.500          | 2.317          | 1.772          | 3.984                  | 5.233         | 1.380         | 1.627         | 490           |
| Zootehnie -total       | 22.899                               | 25.969         | 16.320         | 15.068         | 12.587         | 8.806                  | 9.086         | 4.515         | 4.159         | 876           |
| din care:              |                                      |                |                |                |                |                        |               |               |               |               |
| taurine                | 16.166                               | 18.161         | 12.036         | 10.090         | 8.444          | 3.964                  | 4.194         | 2.080         | 1.524         | 271           |
| ovine                  | 6.733                                | 7.808          | 4.284          | 4.978          | 4.143          | 4.842                  | 4.892         | 2.435         | 2.635         | 605           |
| Horticultura-total     | 57.115                               | 63.647         | 46.901         | 44.899         | 47.275         | 12.639                 | 20.787        | 8.502         | 7.931         | 5.101         |
| din care:              |                                      |                |                |                |                |                        |               |               |               |               |
| viticultura            | 28.474                               | 32.357         | 26.231         | 19.073         | 25.599         | 4.747                  | 6.085         | 3.304         | 2.132         | 1.735         |
| pomicultura            | 21.119                               | 24.540         | 15.275         | 21.401         | 19.337         | 5.706                  | 10.168        | 3.364         | 3.257         | 2.271         |
| legumicultura          | 7.522                                | 6.750          | 5.395          | 4.425          | 2.339          | 2.186                  | 4.534         | 1.834         | 2.542         | 1.095         |
| Alte activitati        | 46.369                               | 50.123         | 46.340         | 41.170         | 45.184         | 20.815                 | 27.130        | 21.073        | 12.209        | 12.104        |
| <b>TOTAL ASAS</b>      | <b>214.276</b>                       | <b>238.255</b> | <b>191.771</b> | <b>189.351</b> | <b>192.506</b> | <b>55.630</b>          | <b>77.458</b> | <b>49.082</b> | <b>37.462</b> | <b>26.780</b> |
| ASAS                   | 3.589                                | 2.668          | 1.905          | 2.119          | 1.854          |                        | 215           |               |               |               |
| <b>TOTAL GENERAL</b>   | <b>217.865</b>                       | <b>240.923</b> | <b>193.676</b> | <b>191.470</b> | <b>194.360</b> | <b>55.630</b>          | <b>77.673</b> | <b>49.082</b> | <b>37.462</b> | <b>26.780</b> |

Sursa de date:ASAS Directia economica

**ACADEMIA DE STIINTE AGRICOLE SI SILVICE  
GHEORGHE IONESCU SISESTI**

**STRUCTURA  
VENITURILOR PE FORME ORGANIZATORICE**

|                          | VENITURI ECONOMICE(cifra de afaceri) |                |                |                |                | VENITURI DIN CERCETARE |               |               |               |               |
|--------------------------|--------------------------------------|----------------|----------------|----------------|----------------|------------------------|---------------|---------------|---------------|---------------|
|                          | 2007                                 | 2008           | 2009           | 2010           | 2011           | 2007                   | 2008          | 2009          | 2010          | 2011          |
| <b>TOTAL ASAS</b>        | <b>217.865</b>                       | <b>240.923</b> | <b>193.676</b> | <b>191.470</b> | <b>194.360</b> | <b>55.630</b>          | <b>77.673</b> | <b>49.082</b> | <b>37.462</b> | <b>26.780</b> |
| INCD-uri                 | 45.904                               | 48.901         | 45.534         | 44.777         | 37944          | 9.441                  | 15.403        | 13.804        | 12.252        | 6323          |
| Institutii publice       | 158.583                              | 176.983        | 139.376        | 131.703        | 142.971        | 43.271                 | 58.412        | 34.448        | 24.333        | 19.721        |
| Entitati in reorganizare | 9.789                                | 12.371         | 6.861          | 12.871         | 11591          | 2.918                  | 3.643         | 830           | 877           | 736           |
| ASAS                     | 3.589                                | 2.668          | 1.905          | 2.119          | 1854           |                        | 215           |               |               |               |

Sursa de date:ASAS Directia economica

TOP 10  
INSTITUTE /STATIUNI DE CERCETARE DEZVOLTARE  
DUPA CIFRA DE AFACERI/SALARIAT SI DUPA VENITURI DIN CERCETARE/SALARIAT  
PE ANUL 2010

Peste media pe ASAS

| NR<br>CRT | A.CIFRA DE AFACERI/SALARIAT |                                | B.VENITURI DIN CERCETARE/SALARIAT DIN CERCETARE |                                  |
|-----------|-----------------------------|--------------------------------|---|----------------------------------|
|           | DENUMIRE INSTITUT/STATIUNE  | VENIT MEDIU(mii lei /salariat) | DENUMIRE INSTITUT/STATIUNE                      | VENIT MEDIU(mii lei /cercetator) |
| 1         | SCDA BRAILA                 | 195,05                         | ICDPP BUCURESTI                                 | 96,94                            |
| 2         | SCDP VOINESTI               | 142,39                         | SCDCB ARAD                                      | 91,75                            |
| 3         | SCDA TELEORMAN              | 137,49                         | ICDP PAJISTI BRASOV                             | 85,72                            |
| 4         | IBNA BALOTESTI              | 126,63                         | ICDEAPA GALATI                                  | 63,13                            |
| 5         | SCDA SIMNIC                 | 102,09                         | IBNA BALOTESTI                                  | 60,63                            |
| 6         | SCDA VALU LUI TRAIAN        | 86,45                          | SCDCOC REGHIN                                   | 56,20                            |
| 7         | CCDCES PERIENI              | 83,02                          | SCDL BUZAU                                      | 54,59                            |
| 8         | SCDCOC RUSSETU              | 75,53                          | ICDOC PALAS                                     | 52,00                            |
| 9         | ICDPP BUCURESTI             | 74,58                          | INCD STEFANESTI                                 | 48,97                            |
| 10        | SCDA LOVRIN                 | 68,33                          | INCDCSZ BRASOV                                  | 46,78                            |
|           | <b>MEDIA PE TOTAL ASAS</b>  | <b>54,27</b>                   | <b>MEDIA PE TOTAL ASAS</b>                      | <b>27,11</b>                     |

|   |                                |       |                                |       |
|---|--------------------------------|-------|--------------------------------|-------|
| A | Cultura plantelor              | 63,54 | Cultura plantelor              | 21,06 |
| B | Cultura cartof si sfecla zahar | 47,07 | Cultura cartof si sfecla zahar | 34,24 |
| C | Pajisti                        | 37,37 | Pajisti                        | 65,08 |
| D | Viticultura                    | 39,16 | Viticultura                    | 20,11 |
| E | Pomicultura                    | 45,25 | Pomicultura                    | 23,43 |
| F | Legumicultura                  | 29,30 | Legumicultura                  | 21,01 |
| G | Taurine                        | 33,63 | Taurine                        | 31,75 |
| H | Ovine                          | 22,18 | Ovine                          | 18,96 |
| I | Alte activitati                | 60,72 | Alte activitati                | 40,03 |
| J | ASAS                           | 38,53 | ASAS                           |       |

Sub media pe ASAS

|    |                   |       |                   |      |
|----|-------------------|-------|-------------------|------|
| 10 | SCDCB SIGHET      | 14,00 | CCDCES PERIENI    | 5,22 |
| 9  | SCDA PODU ILOAIEI | 12,67 | SCDCOC SECUIENI   | 4,84 |
| 8  | SCDP TIMIS        | 10,71 | SCDCOC CARANSEBES | 4,42 |
| 7  | SCDL ISALNITA     | 9,87  | SCDL BUZAU        | 4,42 |
| 6  | SCDP GEOAGIU      | 8,36  | SCDP NUCET        | 4,37 |
| 5  | SCDL IERNUT       | 7,97  | SCDL IERNUT       | 4,17 |
| 4  | SCDCOC SECUIENI   | 7,96  | SCDA TURDA        | 3,47 |
| 3  | SCDC BUB SERCAIA  | 5,59  | SCDVV DRAGASANI   | 2,00 |
| 2  | SCDCOC CARANSEBES | 3,53  | SCDP IASI         | 1,67 |
| 1  | SCDVV DRAGASANI   | 1,00  | SCDP FALTICENI    | 0,06 |

Sursa de date:ASAS Directia economica

**TOP 10**  
**INSTITUTE /STATIUNI DE CERCETARE DEZVOLTARE**  
**DUPA CIFRA DE AFACERI SI VENITURI DIN CERCETARE**  
**PE ANUL 2010**

| NR<br>CRT | A.CIFRA DE AFACERI(MII LEI) |                       | B.VENITURI DIN CERCETARE(MII LEI) |                              |
|-----------|-----------------------------|-----------------------|-----------------------------------|------------------------------|
|           | DENUMIRE INSTITUT/STATIUNE  | CIFRA DE AFACERI(LEI) | DENUMIRE INSTITUT/STATIUNE        | VENITURI DIN CERCET(MII LEI) |
| 1         | IBNA BALOTESTI              | 18.235                | INCDA FUNDULEA                    | 4.815                        |
| 2         | INCDA FUNDULEA              | 16.464                | ICDPP BUCURESTI                   | 4.750                        |
| 3         | SCDA TELEORMAN              | 12.787                | IBNA BALOTESTI                    | 3.395                        |
| 4         | SCDA BRAILA                 | 8.192                 | INCDCSZ BRASOV                    | 2.573                        |
| 5         | SCDA VALU LUI TRAIAN        | 6.570                 | ICDP PITESTI MARACINENI           | 2.306                        |
| 6         | SCDP VOINESTI               | 6.550                 | ICDOC PALAS                       | 1.716                        |
| 7         | SCDA LOVRIN                 | 6.218                 | ICDP PAJISTI BRASOV               | 1.543                        |
| 8         | SCDA TURDA                  | 6.214                 | ICDEAPA GALATI                    | 1.515                        |
| 9         | INCDCSZ BRASOV              | 6.170                 | INCD STEFANESTI                   | 1.469                        |
| 10        | SCDA SECUIENI NEAMT         | 5.858                 | SCDA MARCULESTI                   | 1.325                        |

Sursa de date:ASAS Directia economica

**ACADEMIA DE STIINTE AGRICOLE SI SILVICE  
GHEORGHE IONESCU SISESTI**

**EVOLUTIA CHELTUIELILOR INSTITUTELOR/STATIUNILOR  
DE CERCETARE DEZVOLTARE  
IN PERIOADA 2007-2010**

| <b>SPECIFICATIE</b>                                   | <b>2007</b>    | <b>2008</b>    | <b>2009</b>    | <b>2010</b>    | <b>PROPUNERI 2011</b> | <b>BVC APROBAT</b> |
|---|----------------|----------------|----------------|----------------|-----------------------|--------------------|
| <b>B.CHELTUIELI TOTALE</b>                            | <b>284.531</b> | <b>326.623</b> | <b>301.090</b> | <b>467.468</b> | <b>365.661</b>        | <b>317.343</b>     |
| din care  |                |                |                |                |                       |                    |
| cheltuieli de personal                                | 92.954         | 105.376        | 96.597         | 90.355         | 105.669               | 117.757            |
| cheltuieli cu bunuri si servicii                      | 158.359        | 167.093        | 140.166        | 147.461        | 176.455               | 139.731            |
| cheltuieli de capital                                 | 11.692         | 23.128         | 14.079         | 15.205         | 39.994                | 49.915             |
| alte cheltuieli                                       | 21.526         | 31.026         | 50.248         | 214.447        | 43.543                | 9.940              |
|   |                |                |                |                |                       |                    |
| <b>INDICATORI</b>                                     |                |                |                |                |                       |                    |
| cheltuieli totale/salariat                            | 53,32          | 68,13          | 71,98          | 122,09         | 85,47                 | 74,18              |
| cheltuieli de personal/salariat                       | 17,42          | 21,98          | 23,09          | 23,60          | 24,70                 | 27,53              |
| pondere cheltuieli personal in total cheltuieli       | 32,67          | 32,26          | 32,08          | 19,33          | 28,90                 | 37,11              |
| ponderea cheltuielilor de capital in total cheltuieli | 4,11           | 7,08           | 4,68           | 3,25           | 10,94                 | 15,73              |
|   |                |                |                |                |                       |                    |
| <b>Numar total salariat</b>                           | <b>5336</b>    | <b>4794</b>    | <b>4183</b>    | <b>3829</b>    | <b>4278</b>           | <b>4278</b>        |

Sursa de date:ASAS Directia economica

ACADEMIA DE STIINTE AGRICOLE SI SILVICE  
GHEORGHE IONESCU SISESTI

REZULTATE PATRIMONIALE

| NR CRT   | INDICATORI  | U/M     | 2007         | 2008          | 2009          | 2010          |
|----------|---|---------|--------------|---------------|---------------|---------------|
| 1        | <b>REZULTATE PATRIMONIALE- TOTAL ASAS</b>           |         |              |               |               |               |
|          | Excedent(profit)                                    | nr unit | 53           | 55            | 41            | 58            |
|          |   | mii lei | <b>8.408</b> | <b>12.782</b> | <b>7.798</b>  | <b>44.077</b> |
|          | Deficit(pierdere)                                   | nr unit | 13           | 11            | 25            | 8             |
|          |   | mii lei | <b>5.098</b> | <b>5.580</b>  | <b>35.567</b> | <b>3.386</b>  |
| 2        | <b>REZULTATE STRUCTURATE PE ACTIVITATI</b>          |         |              |               |               |               |
|          | A)Cereale,plante tehnice si cartofi -excedent       | mii lei | 4.021        | 4.518         | 2.571         | 3.802         |
|          | -deficit  | mii lei | 2.050        | 1.703         | 3.375         | 517           |
|          | B)Zootehnie   | mii lei | 437          | 4.062         | 3.082         | 8.446         |
|          | -deficit  | mii lei | 661          | 459           | 1.645         | 0             |
|          | C)Horticultura                                      | mii lei | 2.205        | 2.628         | 1.521         | 28.698        |
|          | -deficit  | mii lei | 2.318        | 3.068         | 14.244        | 334           |
|          | D)Alte entitati                                     | mii lei | 1.745        | 1.574         | 624           | 3.131         |
|          | -excedent   | mii lei | 69           | 350           | 16.303        | 2.535         |
|          | -deficit  | mii lei |              |               |               |               |
| 3        | <b>REZULTATE STRUCTURATE PE FORME DE ORGANIZARE</b> |         |              |               |               |               |
|          | A)INCD  | mii lei | 813          | 817           | 968           | 743           |
|          | -deficit  | mii lei | 0            | 0             | 15.809        | 966           |
|          | B)Institutii publice                                | mii lei | 7.298        | 11.134        | 6.569         | 29.627        |
|          | -deficit  | mii lei | 3.608        | 5.142         | 15.803        | 1.975         |
|          | C)Institutii in curs de reorganizare -excedent      | mii lei | 297          | 831           | 261           | 13.707        |
| -deficit | mii lei   | 1.490   | 438          | 3.955         | 445           |               |

Sursa de date:ASAS Directia economica

**ACADEMIA DE STIINTE AGRICOLE SI SILVICE  
GHEORGHE IONESCU SISESTI**

**EVOLUTIA SI STRUCTURA  
INVESTITIILOR REALIZATE  
IN PERIOADA 2007-2010 SI PROGNOZA 2011**

**MII LEI**

| <b>SPECIFICATIE</b> | <b>2007</b>   | <b>2008</b>   | <b>2009</b>   | <b>2010</b>   | <b>Propuneri<br/>2011</b> |
|---------------------|---------------|---------------|---------------|---------------|---------------------------|
| <b>TOTAL</b>        | <b>17.916</b> | <b>40.629</b> | <b>13.523</b> | <b>17.220</b> | <b>58.342</b>             |
| din care:           |               |               |               |               |                           |
| -constructii        | 1.528         | 1.867         | 956           | 4.213         | 25.352                    |
| -dotari             | 13.851        | 36.518        | 9.814         | 9.702         | 29.032                    |
| -plantatii          | 1.898         | 1.659         | 2.108         | 2.604         | 2.949                     |
| -animale            | 639           | 585           | 645           | 710           | 725                       |

Sursa date:ASAS-directia economica

ACADEMIA DE ȘTIINȚE AGRICOLE ȘI SILVICE  
GHEORGHE IONESCU ȘIȘESTI

EVOLUTIA DATORIILOR ȘI CREAMTELOR  
IN PERIOADA 2007-2010

MII LEI

| NR CRT   | SPECIFICATIE                      | 2007           | 2008           | 2009           | 2010          |
|----------|-----------------------------------|----------------|----------------|----------------|---------------|
| <b>1</b> | <b>DATORII TOTALE</b>             | <b>101.219</b> | <b>108.171</b> | <b>134.134</b> | <b>73.769</b> |
|          | din care                          |                |                |                |               |
|          | - la bugetul de stat              | 21107          | 21514          | 36.819         | 12.384        |
|          | - la bugetul asigurarilor sociale | 23258          | 29128          | 44.453         | 9.661         |
|          | - la bugetele locale              | 1457           | 1471           | 2.461          | 3.658         |
|          | - furnizori                       | 36109          | 38393          | 32.699         | 33.881        |
|          | - salarii                         | 6557           | 6520           | 6.895          | 6.029         |
|          | - credite si dobanzi              | 12731          | 11145          | 10.807         | 8.156         |
|          |                                   |                |                |                |               |
| <b>2</b> | <b>CREANTE TOTALE</b>             | <b>49740</b>   | <b>44154</b>   | <b>43.497</b>  | <b>49.249</b> |
|          | din care                          |                |                |                |               |
|          | in litigiu                        | 4537           | 4227           | 4.785          | 8.880         |

Sursa date:ASAS-directia economica

**EVOLUTIA RESURSELOR UMANE  
IN PERIOADA 2007-2011**

| INDICATORI               | 2007         | 2008         | 2009         | 2010         | NR PERS<br>2011 |
|--------------------------|--------------|--------------|--------------|--------------|-----------------|
| <b>TOTAL PERSONAL</b>    | <b>5.336</b> | <b>4.794</b> | <b>4.183</b> | <b>3.829</b> | <b>4.278</b>    |
| din care                 |              |              |              |              |                 |
| 1)Cercetare -total       | 1.609        | 1.667        | 1.431        | 1.384        | 1.691           |
| din care                 |              |              |              |              |                 |
| -studii superioare       | 600          | 612          | 551          | 527          | 632             |
| CS 1                     |              |              | 142          | 129          | 147             |
| CS 2                     |              |              | 111          | 108          | 134             |
| CS 3                     |              |              | 165          | 158          | 171             |
| CS                       |              |              | 133          | 132          | 180             |
| -studii medii            |              |              | 253          | 233          | 280             |
| -alte categorii          |              |              | 627          | 624          | 779             |
| 2)Dezvoltare tehnologica | 2.754        | 2.219        | 1.900        | 1.687        | 1.771           |
| din care                 |              |              |              |              |                 |
| -studii superioare       |              |              | 175          | 157          | 184             |
| -studii medii            |              |              | 305          | 292          | 295             |
| -alte categorii          |              |              | 1.420        | 1.238        | 1.292           |
| 3)Administrativ          | 973          | 908          | 852          | 758          | 816             |
| din care                 |              |              |              |              |                 |
| -studii superioare       |              |              | 255          | 252          | 299             |
| -studii medii            |              |              | 304          | 262          | 287             |
| -alte categorii          |              |              | 293          | 244          | 230             |

**Structura personalului pe activitati**

|                         |            |            |            |            | %          |
|-------------------------|------------|------------|------------|------------|------------|
| <b>TOTAL ASAS</b>       | <b>100</b> | <b>100</b> | <b>100</b> | <b>100</b> | <b>100</b> |
| -cercetare              | 30,15      | 34,77      | 34,21      | 36,15      | 39,53      |
| -dezvoltare tehnologica | 51,61      | 46,29      | 45,42      | 44,06      | 41,40      |
| -administrativ          | 18,23      | 18,94      | 20,37      | 19,80      | 19,07      |

Sursa de date:ASAS Directia economica

**ACADEMIA DE STIINTE AGRICOLE SI SILVICE  
GHEORGHE IONESCU SISESTI**

**GRUPAREA UNITATILOR DE CERCET-DEZV.  
dupa numarul de salariatii**

| INDICATOR     | TOTAL |      |      |      |      | din care in cercetare |      |      |      |      |
|---------------|-------|------|------|------|------|-----------------------|------|------|------|------|
|               | 2007  | 2008 | 2009 | 2010 | 2011 | 2007                  | 2008 | 2009 | 2010 | 2011 |
| intre 0-10    | 2     | 1    | 2    | 4    | 3    | 15                    | 18   | 20   | 20   | 16   |
| intre 11-20   | 4     | 3    | 6    | 6    | 3    | 18                    | 16   | 16   | 16   | 10   |
| intre 21-50   | 19    | 16   | 21   | 26   | 23   | 20                    | 20   | 25   | 25   | 34   |
| intre 51-100  | 26    | 32   | 26   | 20   | 25   | 12                    | 11   | 4    | 4    | 5    |
| intre 101-150 | 11    | 9    | 8    | 9    | 11   |                       |      |      |      |      |
| intre 151-200 | 2     | 4    | 2    |      |      |                       |      | 1    | 1    | 1    |
| intre 201-250 |       |      |      |      |      | 1                     | 1    |      |      |      |
| intre 251-300 | 1     |      |      |      |      |                       |      |      |      |      |
| peste 300     | 1     | 1    | 1    | 1    | 1    |                       |      |      |      |      |

**STRUCTURA PERSONALULI PE ACTIVITATI**

| SPECIFICATIE     | TOTAL SALARIATI |              |              |              |              | SALARIATI IN CERCETARE |              |              |              |              |
|------------------|-----------------|--------------|--------------|--------------|--------------|------------------------|--------------|--------------|--------------|--------------|
|                  | 2007            | 2008         | 2009         | 2010         | 2011         | 2007                   | 2008         | 2009         | 2010         | 2011         |
| <b>TOTAL</b>     | <b>5.336</b>    | <b>4.798</b> | <b>4.183</b> | <b>3.829</b> | <b>4.278</b> | <b>1.609</b>           | <b>1.667</b> | <b>1.431</b> | <b>1.384</b> | <b>1.691</b> |
| din care         |                 |              |              |              |              |                        |              |              |              |              |
| -sector vegetal  | 2131            | 1804         | 1624         | 1460         | 1652         | 638                    | 628          | 558          | 526          | 646          |
| -zootehnie       | 645             | 639          | 551          | 525          | 571          | 204                    | 200          | 153          | 187          | 217          |
| -horticultura    | 1.662           | 1.463        | 1.232        | 1.111        | 1.180        | 424                    | 454          | 397          | 366          | 459          |
| -alte activitati | 898             | 892          | 776          | 733          | 875          | 343                    | 385          | 323          | 305          | 369          |

**STRUCTURA PERSONALULUI PE FORME ORGANIZATORICE**

| SPECIFICATIE                   | TOTAL SALARIATI |              |              |              |              | SALARIATI IN CERCETARE |              |              |              |              |
|--------------------------------|-----------------|--------------|--------------|--------------|--------------|------------------------|--------------|--------------|--------------|--------------|
|                                | 2007            | 2008         | 2009         | 2010         | 2011         | 2007                   | 2008         | 2009         | 2010         | 2011         |
| <b>TOTAL</b>                   | <b>5.336</b>    | <b>4.798</b> | <b>4.183</b> | <b>3.829</b> | <b>4.278</b> | <b>1.609</b>           | <b>1.667</b> | <b>1.431</b> | <b>1.384</b> | <b>1.691</b> |
| din care                       |                 |              |              |              |              |                        |              |              |              |              |
| -INCD                          | 1.035           | 856          | 789          | 718          | 709          | 387                    | 360          | 328          | 322          | 319          |
| -institutii publice            | 3.937           | 3.634        | 3.116        | 2.864        | 3.293        | 1.136                  | 1.230        | 1.018        | 989          | 1.282        |
| -inst .in curs de reorganizare | 364             | 308          | 278          | 247          | 276          | 86                     | 77           | 85           | 73           | 90           |

Sursa date:ASAS directia economica

ACADEMIA DE STIINTE AGRICOLE SI SILVICE  
GHEORGHE IONESCU SISESTI

ESTIMAREA  
VENITURILOR SI CHELTUIELILOR CU CERCETAREA  
IN PERIOADA 2011-2014

MII LEI

| NR CRT   | INDICATORI                         | 2011           |                | 2012           | 2013           | 2014           |
|----------|------------------------------------|----------------|----------------|----------------|----------------|----------------|
|          |                                    | NECESAR        | BVC APROBAT    |                |                |                |
| <b>A</b> | <b>NECESAR FONDURI</b>             | <b>479.796</b> | <b>317.343</b> | <b>527.500</b> | <b>588.000</b> | <b>617.300</b> |
| 1        | Cheltuieli de functionare          | 350.627        | 314.543        | 526.000        | 588.000        | 617.300        |
|          | din care                           |                |                |                |                |                |
|          | cheltuieli de personal             | 117.757        | 117.757        | 173.356        | 186.400        | 192.300        |
|          | cheltuieli cu bunuri si servicii   | 186.455        | 141.671        | 245.344        | 293.700        | 316.500        |
|          | Cheltuieli de capital              | 39.915         | 49.915         | 100.000        | 100.000        | 100.000        |
|          | Indemnizatiile membrilor ASAS      | 6.500          | 5.200          | 7.300          | 7.900          | 8.500          |
| 2        | Plata datoriilor                   | 123.470        |                |                |                |                |
| 3        | Rambursari de credite              | 5.699          | 2.800          | 1.500          |                |                |
| <b>B</b> | <b>SURSE DE FINANTARE</b>          | <b>479.796</b> | <b>317.343</b> | <b>527.500</b> | <b>588.000</b> | <b>617.300</b> |
| 7        | Venituri proprii                   | 194.360        | 291.907        | 270.200        | 280.100        | 290.000        |
| 8        | Necesar credite bugetare(L45/2009) | 285.436        | 25.436         | 257.300        | 307.900        | 327.300        |
|          | din care                           |                |                |                |                |                |
|          | ASAS                               | 12.839         | 12.839         | 13.300         | 14.900         | 16.300         |
|          | Institute/statiuni                 | 262.597        | 12.597         | 244.000        | 293.000        | 311.000        |
| <b>c</b> | <b>NUMAR DE PERSONAL-TOTAL</b>     | <b>4.278</b>   | <b>4.278</b>   | <b>4.300</b>   | <b>4.300</b>   | <b>4.300</b>   |
|          | -cercetare                         | 1.700          | 1.700          | 1.750          | 1.800          | 1.850          |
|          | -din care atestate                 | 750            | 750            | 800            | 850            | 900            |
|          | -dezvoltare tehnologica            | 1.758          | 1.758          | 1.660          | 1.610          | 1.560          |
|          | -administratie                     | 820            | 820            | 890            | 890            | 890            |

Sursa de date:ASAS Directia economica

SINTEZA PRINCIPALILOR INDICATORI ECONOMICO-FINANCIARI  
PERIOADA 2007-2010  
EVOLUTIA VENITURILOR

| NR<br>CRT | UNITATEA                 | VENITURI TOTALE |               |              |               |                 | VENITURI ECONOMICE |              |              |              |                 | Venituri din cercetare |              |              |             |                 | SUBVENTII   |              |              |              |                 | ALTE VENITURI |              |             |              |                 |  |
|-----------|--------------------------|-----------------|---------------|--------------|---------------|-----------------|--------------------|--------------|--------------|--------------|-----------------|------------------------|--------------|--------------|-------------|-----------------|-------------|--------------|--------------|--------------|-----------------|---------------|--------------|-------------|--------------|-----------------|--|
|           |                          | 2007            | 2008          | 2009         | 2010          | Program<br>2011 | 2007               | 2008         | 2009         | 2010         | Program<br>2011 | 2007                   | 2008         | 2009         | 2010        | Program<br>2011 | 2007        | 2008         | 2009         | 2010         | Program<br>2011 | 2007          | 2008         | 2009        | 2010         | Program<br>2011 |  |
| 1         | INCDA Fundulea           | 22038           | 22693         | 19257        | 19329         | 17138           | 16436              | 19919        | 17457        | 16464        | 10648           | 1105                   | 7330         | 6428         | 4815        | 500             | 1012        | 1398         | 1097         | 929          | 5920            | 4590          | 1376         | 703         | 1936         | 570             |  |
| 2         | SCDA Pitesti-Albota      | 2912            | 1104          | 1343         | 1437          | 4546            | 1245               | 1299         | 1128         | 1026         | 1450            | 247                    | 699          | 207          | 323         | 350             | 61          | 209          | 180          | 409          | 2846            | 1606          | -404         | 35          | 2            | 250             |  |
| 3         | SCDA Valu lui Traian     | 7830            | 8283          | 8041         | 7323          | 7198            | 6869               | 7852         | 6563         | 6570         | 6908            | 131                    | 321          | 108          | 113         | 306             | 961         | 300          | 1398         | 694          | 290             |               | 131          | 80          | 59           |                 |  |
| 4         | SCDA Livada              | 4829            | 5311          | 5167         | 11188         | 8049            | 4188               | 3722         | 4078         | 3168         | 5640            | 256                    | 406          | 186          | 276         | 1750            | 443         | 976          | 1089         | 7880         | 2409            | 198           | 613          |             |              | 140             |  |
| 5         | SCDA Lovrin              | 8603            | 7776          | 7513         | 8773          | 15768           | 7154               | 6660         | 5297         | 6218         | 6600            | 683                    | 806          | 1077         | 1325        | 600             | 1286        | 1116         | 2215         | 914          | 9168            | 163           |              | 1           | 1641         |                 |  |
| 6         | SCDA Simnic              | 6647            | 11070         | 7763         | 7594          | 8682            | 3692               | 5099         | 3300         | 4798         | 5757            | 410                    | 479          | 243          | 340         | 158             | 648         | 2299         | 1453         | 612          | 1786            | 2307          | 3672         | 3010        | 2184         | 1139            |  |
| 7         | SCDA Turda               | 5465            | 7554          | 6189         | 7010          | 11071           | 4661               | 6631         | 5633         | 6214         | 6321            | 781                    | 885          | 500          | 177         | 452             | 309         | 1187         | 1373         | 1398         | 5058            | 93            | 69           | 110         | 116          | 131             |  |
| 8         | SCDA Suceava             | 5463            | 6001          | 5517         | 6177          | 6300            | 3399               | 3620         | 2992         | 3568         | 3638            | 279                    | 306          | 186          | 229         | 804             | 448         | 1033         | 760          | 1172         | 2283            | 1616          | 1348         | 1765        | 1437         | 379             |  |
| 9         | SCDA Secuieni Neamt      | 13412           | 10931         | 8443         | 8367          | 9360            | 7716               | 7085         | 5995         | 5858         | 6582            | 583                    | 662          | 361          | 256         | 501             | 293         | 1175         | 941          | 1267         | 794             | 5403          | 2671         | 1507        | 1242         | 1984            |  |
| 10        | SCDA Teleorman           | 9890            | 11707         | 10779        | 14043         | 15447           | 8713               | 6096         | 8690         | 12787        | 14066           | 677                    | 743          | 851          | 345         | 380             | 1176        | 3634         | 1915         | 1219         | 1340            | 1             | 1977         | 174         | 37           | 41              |  |
| 11        | SCDA Marculesti          | 2147            | 2549          | 2168         | 1718          | 2692            | 1792               | 1648         | 1751         | 1416         | 1662            | 156                    | 152          | 244          | 186         | 320             | 355         | 883          | 417          | 302          | 1000            |               | 18           |             |              | 30              |  |
| 12        | SCDA Braila              | 7250            | 11563         | 9201         | 9158          | 7422            | 6618               | 10717        | 7267         | 8192         | 6412            | 751                    | 570          | 592          | 480         | 865             | 617         | 843          | 1302         | 913          | 1000            | 15            | 3            | 632         | 53           | 10              |  |
| 13        | SCDA Tulcea              | 1293            | 2470          | 1702         | 2354          | 3223            | 883                | 1394         | 1041         | 1899         | 2470            |                        |              |              |             | 140             | 1025        | 640          | 346          | 682          | 270             | 51            | 21           | 109         | 71           |                 |  |
| 14        | SCDA Podu Iloaiei        | 1026            | 1336          | 1166         | 268           | 275             | 986                | 1288         | 1067         | 228          | 275             | 618                    | 603          | 203          | 37          | 40              | 48          | 99           | 40           |              |                 |               |              |             |              |                 |  |
|           | <b>TOTAL</b>             | <b>97779</b>    | <b>109012</b> | <b>93083</b> | <b>104471</b> | <b>116896</b>   | <b>73366</b>       | <b>81742</b> | <b>71192</b> | <b>78178</b> | <b>78429</b>    | <b>6059</b>            | <b>13359</b> | <b>10983</b> | <b>8865</b> | <b>6986</b>     | <b>7749</b> | <b>16078</b> | <b>14780</b> | <b>18055</b> | <b>34576</b>    | <b>16262</b>  | <b>11525</b> | <b>8038</b> | <b>8956</b>  | <b>4605</b>     |  |
| 15        | INCDCSZ Brasov           | 10100           | 10261         | 8829         | 8369          | 7163            | 7827               | 8363         | 7270         | 6170         | 5459            | 2855                   | 1475         | 2575         | 2573        | 1123            | 874         | 1155         | 1395         | 1420         | 468             | 1399          | 743          | 164         | 779          | 1236            |  |
| 16        | SCDS Tq Secuiesc         | 2403            | 2760          | 1614         | 2736          | 5687            | 1967               | 2245         | 1248         | 1549         | 1800            | 472                    | 388          | 54           | 98          | 100             | 432         | 498          | 363          | 1181         | 3887            | 4             | 17           | 3           | 6            |                 |  |
|           | <b>TOTAL</b>             | <b>12503</b>    | <b>13021</b>  | <b>10443</b> | <b>11105</b>  | <b>12850</b>    | <b>9794</b>        | <b>10608</b> | <b>8518</b>  | <b>7719</b>  | <b>7259</b>     | <b>3327</b>            | <b>1863</b>  | <b>2629</b>  | <b>2671</b> | <b>1223</b>     | <b>1306</b> | <b>1853</b>  | <b>1758</b>  | <b>2601</b>  | <b>4355</b>     | <b>1403</b>   | <b>760</b>   | <b>167</b>  | <b>785</b>   | <b>1236</b>     |  |
| 17        | ICDP Pajisti Brasov      | 4700            | 6907          | 2548         | 2865          | 2173            | 4127               | 5361         | 1933         | 2022         | 1125            | 3558                   | 4737         | 1312         | 1543        | 332             | 140         | 278          | 332          | 218          | 230             | 433           | 1268         | 283         | 625          | 818             |  |
| 18        | SCDP Vaslui              | 1218            | 1385          | 686          | 1734          | 1170            | 228                | 381          | 532          | 220          | 598             | 88                     | 105          | 59           | 33          | 115             | 990         | 1004         | 137          | 1513         | 552             |               | 17           | 1           | 20           |                 |  |
| 19        | SCDP Timis               | 380             | 424           | 35           | 257           | 632             | 378                | 424          | 35           | 75           | 49              | 338                    | 391          | 9            | 51          | 43              |             |              |              | 182          | 583             | 2             |              |             |              |                 |  |
|           | <b>TOTAL</b>             | <b>6298</b>     | <b>8716</b>   | <b>3269</b>  | <b>4856</b>   | <b>3975</b>     | <b>4733</b>        | <b>6166</b>  | <b>2500</b>  | <b>2317</b>  | <b>1772</b>     | <b>3984</b>            | <b>5233</b>  | <b>1380</b>  | <b>1627</b> | <b>490</b>      | <b>1130</b> | <b>1282</b>  | <b>469</b>   | <b>1913</b>  | <b>1365</b>     | <b>435</b>    | <b>1268</b>  | <b>300</b>  | <b>626</b>   | <b>838</b>      |  |
| 20        | ICDVV Valea Calugareasca | 11507           | 11254         | 7404         | 16236         | 3775            | 7180               | 8467         | 4932         | 3752         | 3477            | 2164                   | 1952         | 1051         | 416         | 460             | 145         | 1689         | 40           | 12421        | 80              | 4182          | 1098         | 2432        | 63           | 218             |  |
| 21        | SCDVV Murfatlar          | 3659            | 4437          | 4178         | 4619          | 4197            | 2349               | 2905         | 3315         | 1803         | 2824            | 851                    | 1302         | 794          | 560         | 174             | 359         | 991          | 822          | 1009         |                 | 951           | 541          | 41          | 1807         | 1373            |  |
| 22        | SCDVV Blaj               | 9144            | 11824         | 11447        | 10207         | 7908            | 6450               | 5913         | 6870         | 4842         | 5154            | 378                    | 572          | 319          | 238         | 409             | 162         | 440          | 277          | 2925         | 156             | 2532          | 5471         | 4300        | 2440         | 2598            |  |
| 23        | SCDVV Dragasani          | 1945            | 1814          | -194         | 555           | 3747            | 890                | 798          | 337          | 18           | 535             | 30                     | 43           | 6            | 20          | 87              | 98          |              | 3212         | 1055         | 929             | -629          | 537          |             |              |                 |  |
| 24        | SCDVV Iasi               | 3880            | 6744          | 4994         | 11004         | 8315            | 3757               | 6034         | 4710         | 2114         | 5638            | 442                    | 393          | 336          | 187         | 166             | 122         | 710          | 284          | 104          | 2677            | 1             |              |             | 8786         |                 |  |
| 25        | SCDVV Odobesti           | 2088            | 1735          | 1362         | 1734          | 3509            | 1241               | 1433         | 1269         | 1577         | 2703            | 383                    | 473          | 226          | 155         | 49              | 222         | 186          | 93           | 144          | 682             | 625           | 116          |             | 13           | 124             |  |
| 26        | SCDVV Minis              | 1960            | 1757          | 1982         | 4748          | 1903            | 1541               | 977          | 1132         | 564          | 1135            | 40                     | 28           | 66           | 60          | 137             | 86          | 532          | 522          | 4098         | 185             | 333           | 248          | 328         | 86           | 583             |  |
| 27        | SCDVV Bujoru             | 5196            | 6020          | 4112         | 5109          | 6324            | 5066               | 5830         | 3666         | 4403         | 4133            | 489                    | 1335         | 469          | 510         | 320             | 0           | 0            | 0            | 315          | 2191            | 130           | 190          | 446         | 391          |                 |  |
|           | <b>TOTAL</b>             | <b>39379</b>    | <b>45585</b>  | <b>35285</b> | <b>54212</b>  | <b>38678</b>    | <b>28474</b>       | <b>32357</b> | <b>26231</b> | <b>19073</b> | <b>25599</b>    | <b>4747</b>            | <b>6085</b>  | <b>3304</b>  | <b>2132</b> | <b>1735</b>     | <b>1096</b> | <b>4635</b>  | <b>2136</b>  | <b>21016</b> | <b>9183</b>     | <b>9809</b>   | <b>8593</b>  | <b>6918</b> | <b>14123</b> | <b>4896</b>     |  |
| 28        | ICDP Pitesti-Maracineni  | 9607            | 13963         | 8506         | 15807         | 8955            | 6144               | 9308         | 4946         | 5040         | 3504            | 3152                   | 6633         | 2576         | 2306        | 1100            | 236         | 1092         | 538          | 8190         | 2261            | 3227          | 3563         | 3022        | 2577         | 3190            |  |
| 29        | SCDP Bistrita            | 2329            | 2784          | 1574         | 2603          | 3172            | 1926               | 2614         | 872          | 1009         | 1643            | 447                    | 916          | 192          | 323         | 193             | 140         | 146          | 206          | 924          | 1382            | 263           | 24           | 496         | 670          | 147             |  |
| 30        | SCDP Falticeni           | 1604            | 1907          | 1091         | 5650          | 3174            | 735                | 1064         | 517          | 556          | 2524            | 77                     | 102          | 1            | 1           | 245             | 20          | 203          | 453          | 5094         | 500             | 849           | 640          | 121         | 0            | 150             |  |
| 31        | SCDP Iasi                | 8299            | 5758          | 6094         | 8593          | 8327            | 5448               | 3763         | 3540         | 4189         | 4440            | 90                     | 136          | 61           | 20          | 356             | 403         | 581          | 747          | 3931         | 1787            | 2448          | 1414         | 1807        | 473          | 2100            |  |
| 32        | SCDP Constanta           | 3881            | 4175          | 3655         | 3498          | 5324            | 2756               | 3276         | 2802         | 2941         | 3836            | 299                    | 699          | 191          | 187         | 109             | 235         | 101          | 174          | 111          | 1042            | 890           | 798          | 679         | 446          | 446             |  |
| 33        | SCDP Baneasa             | 2552            | 2921          | 2209         | 21037         | 12646           | 2331               | 2638         | 1389         | 1049         | 1371            | 1136                   | 1238         | 213          | 252         | 68              | 1           | 1            |              | 10270        | 3907            | 220           | 282          | 820         | 9718         | 7368            |  |
| 34        | SCDP Voinești            | 1746            | 2576          | 1845         | 11976         | 2209            | 1599               | 1534         | 1023         | 6550         | 1819            | 493                    | 341          | 104          | 138         | 50              | 56          | 138          | 91           | 3843         | 350             | 91            | 904          | 731         | 1583         | 40              |  |
| 35        | SCDP Geoagiu             | 205             | 358           | 186          | 503           | 200             | 180                | 343          | 186          | 67           | 200             | 12                     | 103          | 26           | 30          | 150             | 25          | 15           |              |              |                 |               |              |             |              | 436             |  |
|           | <b>TOTAL</b>             | <b>30223</b>    | <b>34442</b>  | <b>25160</b> | <b>69667</b>  | <b>44007</b>    | <b>21119</b>       | <b>24540</b> | <b>15275</b> | <b>21401</b> | <b>19337</b>    | <b>5706</b>            | <b>10168</b> | <b>3364</b>  | <b>3257</b> | <b>2271</b>     | <b>1116</b> | <b>2277</b>  | <b>2209</b>  | <b>32363</b> | <b>11229</b>    | <b>7988</b>   | <b>7625</b>  | <b>7676</b> | <b>15903</b> | <b>13441</b>    |  |
| 36        | ICDL Floricultura Vidra  | 2119            | 1965          | 2050         | 2231          | 744             | 2119               | 1965         | 2050         | 1659         | 744             | 1103                   | 1163         | 367          | 985         | 744             |             |              |              | 572          |                 |               |              |             |              |                 |  |
| 37        | SCDL Bacau               | 2693            | 2509          | 1786         | 2078          | 1429            | 2678               | 2489         | 1725         | 1594         | 529             |                        | 2182         | 1213         | 1201        | 148             |             | 5            | 38           | 484          | 900             | 5             | 15           | 23          |              |                 |  |
| 38        | SCDL Buzau               | 3440            | 2276          | 1326         | 6904          | 1860            | 1973               | 1311         | 1077         | 796          | 800             | 557                    | 377          | 82           | 137         | 200             | 33          | 128          | 88           | 6105         | 1060            | 1434          | 837          | 161         | 3            |                 |  |
| 39        | SCDL Iernut              | 1082            | 1084          | 634          | 1096          | 2201            | 599                | 596          | 398          | 287          | 91              | 526                    | 554          | 114          | 146         |                 | 2           | 34           | 33           | 1255         | 2040            | 481           | 454</        |             |              |                 |  |

|    |                      |               |               |               |               |               |               |               |               |               |               |              |              |              |              |              |              |              |              |               |               |              |              |              |              |              |  |
|----|----------------------|---------------|---------------|---------------|---------------|---------------|---------------|---------------|---------------|---------------|---------------|--------------|--------------|--------------|--------------|--------------|--------------|--------------|--------------|---------------|---------------|--------------|--------------|--------------|--------------|--------------|--|
| 41 | ICDCB Balotesti      | 4519          | 4767          | 4235          | 7481          | 11647         | 3978          | 3776          | 2848          | 1657          | 2030          | 1958         | 2057         | 860          | 433          | 100          | 178          | 701          | 565          | 540           | 9494          | 363          | 290          | 822          | 5284         | 123          |  |
| 42 | SCDCB Arad           | 6557          | 7720          | 3961          | 5667          | 8273          | 4851          | 5931          | 2426          | 2822          | 2000          | 78           | 113          | 250          | 367          |              | 682          | 1184         | 1285         | 2045          | 6223          | 1024         | 605          | 250          | 800          | 50           |  |
| 43 | SCDCB Dancu          | 4839          | 8465          | 8774          | 6635          | 6292          | 4115          | 5023          | 3617          | 3235          | 2647          | 660          | 930          | 135          | 126          | 20           | 491          | 2981         | 4387         | 1857          | 3645          | 233          | 461          | 770          | 1543         |              |  |
| 44 | SCDCB Tg Mures       | 3476          | 2915          | 2894          | 3050          | 3147          | 2218          | 2402          | 2269          | 2049          | 1207          | 999          | 912          | 802          | 575          | 94           | 216          | 513          | 517          | 678           | 80            | 1042         | 0            | 108          | 323          | 1860         |  |
| 45 | SCDCB Sighet         | 249           | 354           | 423           | 1168          | 680           | 233           | 222           | 215           | 140           | 214           | 135          | 82           | 33           | 23           | 27           | 5            | 98           | 205          | 213           | 204           | 11           | 34           | 3            | 815          | 262          |  |
| 46 | SCDC Bub Sercaia     | 487           | 699           | 744           | 1987          | 1144          | 285           | 266           | 164           | 123           | 346           | 134          | 100          |              |              | 30           | 88           | 166          | 276          | 1467          | 540           | 114          | 267          | 304          | 397          | 258          |  |
| 47 | SCDCB Dulbanu        | 636           | 718           | 653           | 766           | 0             | 486           | 541           | 497           | 64            |               |              |              |              |              |              | 150          | 177          | 156          | 702           |               |              |              |              |              |              |  |
|    | <b>TOTAL</b>         | <b>20763</b>  | <b>25638</b>  | <b>21684</b>  | <b>26754</b>  | <b>31183</b>  | <b>16166</b>  | <b>18161</b>  | <b>12036</b>  | <b>10090</b>  | <b>8444</b>   | <b>3964</b>  | <b>4194</b>  | <b>2080</b>  | <b>1524</b>  | <b>271</b>   | <b>1810</b>  | <b>5820</b>  | <b>7391</b>  | <b>7502</b>   | <b>20186</b>  | <b>2787</b>  | <b>1657</b>  | <b>2257</b>  | <b>9162</b>  | <b>2553</b>  |  |
| 48 | ICDOC Palas          | 5292          | 5205          | 3447          | 6244          | 7677          | 3320          | 3312          | 1915          | 2072          | 2254          | 2712         | 2437         | 1445         | 1716         | 211          | 263          | 242          | 338          | 3466          | 5073          | 1709         | 1651         | 1194         | 706          | 350          |  |
| 49 | SCDCOC Popauti       | 1581          | 2352          | 878           | 2632          | 2015          | 1380          | 1593          | 645           | 843           | 444           | 960          | 1140         | 225          | 370          | 204          | 136          | 754          | 229          | 1780          | 1571          | 65           | 5            | 4            | 9            | 0            |  |
| 50 | SCDCOC Caransebes    | 468           | 1000          | 568           | 1317          | 1863          | 381           | 862           | 367           | 106           | 140           | 361          | 435          | 114          | 106          | 140          |              |              |              | 773           | 1416          | 87           | 138          | 201          | 438          | 307          |  |
| 51 | SCDCOC Bilciuresti   | 221           | 550           | 586           | 2442          | 403           | 203           | 189           | 246           | 193           | 135           | 128          | 104          | 47           | 41           | 0            | 8            | 334          | 127          | 2213          | 268           | 10           | 27           | 213          | 36           | 0            |  |
| 52 | SCDCOC Secuieni      | 436           | 653           | 635           | 1316          | 4149          | 436           | 617           | 541           | 199           | 220           | 431          | 426          | 440          | 121          |              |              | 36           | 93           | 931           | 3929          |              |              |              |              | 185          |  |
| 53 | SCDCOC Reghin        | 352           | 1117          | 693           | 641           | 590           | 250           | 350           | 164           | 281           | 50            | 250          | 350          | 164          | 281          | 50           | 102          | 580          | 209          | 200           | 290           |              | 187          | 320          | 160          | 250          |  |
| 54 | SCDCOC Rusetu        | 1392          | 1595          | 1400          | 4022          | 2000          | 763           | 885           | 406           | 1284          | 900           |              |              |              |              |              | 373          | 394          | 607          | 2594          | 800           | 256          | 316          | 387          | 144          | 300          |  |
|    | <b>TOTAL</b>         | <b>9742</b>   | <b>12472</b>  | <b>8207</b>   | <b>18614</b>  | <b>18697</b>  | <b>6733</b>   | <b>7808</b>   | <b>4284</b>   | <b>4978</b>   | <b>4143</b>   | <b>4842</b>  | <b>4892</b>  | <b>2435</b>  | <b>2635</b>  | <b>605</b>   | <b>882</b>   | <b>2340</b>  | <b>1603</b>  | <b>11957</b>  | <b>13347</b>  | <b>2127</b>  | <b>2324</b>  | <b>2319</b>  | <b>1678</b>  | <b>1207</b>  |  |
| 55 | ICDPP Bucuresti      | 6483          | 9418          | 11421         | 5331          | 10423         | 6471          | 9302          | 11413         | 5295          | 6489          | 5823         | 8383         | 10834        | 4750         | 2006         |              | 104          |              |               | 3934          | 12           | 12           | 8            | 36           |              |  |
| 56 | ICDIMPH Horting Buc  | 3484          | 3097          | 3082          | 2462          | 4130          | 3471          | 3095          | 3080          | 2452          | 2960          | 1180         | 1218         | 685          | 143          | 830          |              |              |              |               | 1170          | 13           | 2            | 2            | 10           |              |  |
| 57 | ICDEAPA Galati       | 3695          | 4093          | 2490          | 2771          | 7600          | 3479          | 3272          | 1096          | 1653          | 2265          | 2919         | 2542         | 711          | 1515         | 1600         |              | 50           |              | 1488          | 5292          | 216          | 771          | 1394         | -370         | 43           |  |
| 58 | ICEADR Bucuresti     | 1900          | 3180          | 2393          | 1601          | 2440          | 1895          | 3174          | 2381          | 1312          | 1600          | 1895         | 3174         | 2381         |              |              |              |              |              | 289           | 840           | 5            | 6            | 12           |              |              |  |
| 59 | CCDCPN Dabuleni      | 3690          | 5643          | 4780          | 9780          | 5748          | 2469          | 2604          | 2271          | 2891          | 3128          | 327          | 562          | 542          | 310          | 1434         | 789          | 1593         | 1845         | 6555          | 2608          | 432          | 1446         | 664          | 334          | 12           |  |
| 60 | CCDCES Perieni       | 3410          | 3898          | 3628          | 5754          | 7501          | 2937          | 3298          | 2362          | 3653          | 3800          | 554          | 897          | 96           | 47           | 300          | 473          | 600          | 1265         | 2100          | 3700          |              |              | 1            | 1            | 1            |  |
| 61 | SCDP Nucet           | 2669          | 2800          | 2184          | 1744          | 3698          | 2478          | 2651          | 2026          | 1354          | 2054          | 1359         | 1778         | 589          | 214          | 764          | 157          | 116          | 134          | 375           | 1643          | 34           | 33           | 24           | 15           | 1            |  |
| 62 | IBNA Balotesti       | 20755         | 21263         | 17603         | 19701         | 19807         | 15756         | 16464         | 16496         | 18235         | 18787         | 3130         | 4497         | 2658         | 3395         | 3200         | 173          | 234          | 435          | 494           | 675           | 4826         | 4565         | 672          | 972          | 345          |  |
| 63 | ICDM Cristian Sibiu  | 1540          | 3163          | 1654          | 2798          | 3690          | 1528          | 2108          | 904           | 417           | 1051          | 1277         | 1978         | 434          | 366          | 470          |              | 1047         | 327          | 2271          | 2200          | 12           | 8            | 423          | 110          | 439          |  |
| 64 | INCD Stefanesti      | 7216          | 8363          | 6225          | 15096         | 3250          | 5885          | 4155          | 4311          | 3908          | 3050          | 2351         | 2101         | 1943         | 1469         | 1500         | 133          | 232          | 236          | 202           | 200           | 1198         | 3976         | 1678         | 10986        |              |  |
| 65 | SC Sericaram         |               |               |               |               |               |               |               |               |               |               |              |              |              |              |              |              |              |              |               |               |              |              |              |              |              |  |
|    | <b>TOTAL</b>         | <b>54842</b>  | <b>64918</b>  | <b>55460</b>  | <b>67038</b>  | <b>68287</b>  | <b>46369</b>  | <b>50123</b>  | <b>46340</b>  | <b>41170</b>  | <b>45184</b>  | <b>20815</b> | <b>27130</b> | <b>21073</b> | <b>12209</b> | <b>12104</b> | <b>1725</b>  | <b>3976</b>  | <b>4242</b>  | <b>13774</b>  | <b>22262</b>  | <b>6748</b>  | <b>10819</b> | <b>4878</b>  | <b>12094</b> | <b>841</b>   |  |
|    | <b>TOTAL 1</b>       | <b>281820</b> | <b>322509</b> | <b>258629</b> | <b>368163</b> | <b>341998</b> | <b>214276</b> | <b>238255</b> | <b>191771</b> | <b>189351</b> | <b>192506</b> | <b>55630</b> | <b>77458</b> | <b>49082</b> | <b>37462</b> | <b>26780</b> | <b>16849</b> | <b>38228</b> | <b>34747</b> | <b>117597</b> | <b>120503</b> | <b>50293</b> | <b>46359</b> | <b>33037</b> | <b>62932</b> | <b>29703</b> |  |
| 66 | ASAS                 | 5873          | 8881          | 7218          | 165077        | 27290         | 3589          | 2668          | 1905          | 2119          | 1854          |              | 215          |              |              |              |              | 6212         | 5313         | 162951        | 25436         | 2284         | 1            |              |              |              |  |
|    | <b>TOTAL GENERAL</b> | <b>287693</b> | <b>331390</b> | <b>265847</b> | <b>534240</b> | <b>369288</b> | <b>217865</b> | <b>240923</b> | <b>193676</b> | <b>191470</b> | <b>194360</b> | <b>55630</b> | <b>77673</b> | <b>49082</b> | <b>37462</b> | <b>26780</b> | <b>16849</b> | <b>44440</b> | <b>40060</b> | <b>280548</b> | <b>145939</b> | <b>52577</b> | <b>46360</b> | <b>33037</b> | <b>62932</b> | <b>29703</b> |  |

Sursa de date:transmise de statiuni/institute de cercetare dezvoltare

SINTEZA PRINCIPALILOR INDICATORI ECONOMICO-FINANCIARI  
PERIOADA 2007-2010  
EVOLUTIA CHELTUIELILOR

| NR CRT | UNITATEA                | CHELTUIELI TOTALE |               |              |               |               | CHELTUIELI DE PERSONAL |              |              |              |              | Salarii directe |              |              |              |              | CHELTUIELI CU BUNURI ȘI SERVICII |              |              |              |              | CHELTUIELI DE CAPITAL |             |             |             |              | ALTE CHELTUIELI |              |             |              |              |      |      |
|--------|-------------------------|-------------------|---------------|--------------|---------------|---------------|------------------------|--------------|--------------|--------------|--------------|-----------------|--------------|--------------|--------------|--------------|----------------------------------|--------------|--------------|--------------|--------------|-----------------------|-------------|-------------|-------------|--------------|-----------------|--------------|-------------|--------------|--------------|------|------|
|        |                         | 2007              | 2008          | 2009         | 2010          | Program 2011  | 2007                   | 2008         | 2009         | 2010         | Program 2011 | 2007            | 2008         | 2009         | 2010         | Program 2011 | 2007                             | 2008         | 2009         | 2010         | Program 2011 | 2007                  | 2008        | 2009        | 2010        | Program 2011 | 2007            | 2008         | 2009        | 2010         | Program 2011 |      |      |
| 1      | INCDA Fundulea          | 21429             | 22042         | 18394        | 18715         | 17117         | 7792                   | 8555         | 8447         | 8437         | 9248         | 5363            | 6160         | 6096         | 6116         | 6635         | 9650                             | 8288         | 5758         | 7193         | 5985         | 1359                  | 1036        | 1775        | 1588        | 1600         | 2328            | 3563         | 2414        | 1497         | 264          |      |      |
| 2      | SCDA Pitești-Albota     | 2853              | 1952          | 1340         | 1399          | 4496          | 706                    | 794          | 664          | 607          | 972          | 541             | 823          | 520          | 475          | 860          | 2038                             | 1052         | 801          | 755          | 1620         | 4                     | 32          | 227         | 259         | 260          | 105             | 74           | 75          | 37           | 304          |      |      |
| 3      | SCDA Valu lui Traian    | 7572              | 7817          | 7484         | 7272          | 7017          | 2600                   | 2781         | 2550         | 2417         | 2170         | 1924            | 2088         | 1915         | 1770         | 1590         | 4797                             | 4858         | 4687         | 4567         | 4588         | 170                   | 197         | 227         | 259         | 259          | 105             | 74           | 75          | 37           | 304          |      |      |
| 4      | SCDA Livada             | 4821              | 5778          | 5744         | 11173         | 8034          | 1614                   | 1851         | 1859         | 1902         | 2417         | 1251            | 1456         | 1488         | 1894         | 2954         | 3749                             | 3295         | 3025         | 4452         | 71           | 163                   | 163         | 227         | 259         | 260          | 105             | 74           | 75          | 37           | 304          |      |      |
| 5      | SCDA Lavin              | 8048              | 7743          | 7512         | 8765          | 15768         | 2402                   | 2284         | 1875         | 1883         | 2562         | 1416            | 1789         | 1535         | 1516         | 2004         | 5365                             | 5336         | 5539         | 6110         | 7486         | 68                    | 74          | 48          | 4120        | 213          | 1400            | 1214         | 1041        | 1600         |              |      |      |
| 6      | SCDA Simic              | 5347              | 3388          | 7241         | 7439          | 8589          | 1435                   | 2387         | 2087         | 2412         | 2938         | 1162            | 1922         | 1645         | 1948         | 2233         | 2677                             | 3365         | 3100         | 2474         | 6830         | 68                    | 74          | 48          | 4120        | 213          | 1400            | 1214         | 1041        | 1600         |              |      |      |
| 7      | SCDA Turda              | 5377              | 7281          | 5983         | 8868          | 10870         | 1598                   | 2387         | 2087         | 2412         | 2938         | 1162            | 1922         | 1645         | 1948         | 2233         | 2677                             | 3365         | 3100         | 2474         | 6830         | 68                    | 74          | 48          | 4120        | 213          | 1400            | 1214         | 1041        | 1600         |              |      |      |
| 8      | SCDA Suceava            | 5439              | 5983          | 5503         | 6172          | 6285          | 1158                   | 1424         | 1296         | 1188         | 1700         | 834             | 1054         | 974          | 931          | 1333         | 4093                             | 4336         | 3905         | 4813         | 3825         | 299                   | 360         | 402         | 394         | 470          | 633             | 1169         | 374         | 586          | 832          |      |      |
| 9      | SCDA Secuieni Neamt     | 13983             | 10898         | 6419         | 8342          | 9266          | 2718                   | 2857         | 2945         | 2363         | 2570         | 2048            | 2184         | 1890         | 1685         | 1850         | 10168                            | 7492         | 5430         | 5560         | 5564         | 434                   | 307         | 332         | 389         | 1100         | 63              | 242          | 12          | 20           | 22           |      |      |
| 10     | SCDA Teleorman          | 9602              | 11622         | 10748        | 13462         | 15324         | 2121                   | 2511         | 2466         | 1862         | 1829         | 1472            | 1723         | 1888         | 1253         | 1441         | 4343                             | 1254         | 1288         | 1270         | 1774         | 34                    | 33          | 85          | 48          | 65           | 20              | 20           | 20          | 20           | 20           |      |      |
| 11     | SCDA Marcușești         | 3317              | 2148          | 2135         | 1982          | 2618          | 1090                   | 861          | 781          | 864          | 777          | 798             | 651          | 582          | 517          | 600          | 2173                             | 5611         | 5149         | 10227        | 11549        | 714                   | 940         | 1068        | 1457        | 1602         | 2424            | 2580         | 2065        | 116          | 344          |      |      |
| 12     | SCDA Braila             | 7731              | 11035         | 9557         | 8848          | 7212          | 1784                   | 2158         | 1685         | 1207         | 1257         | 1362            | 1275         | 1291         | 942          | 962          | 5514                             | 8823         | 7887         | 7475         | 5760         | 287                   | 171         | 161         | 65          | 75           | 148             | 83           | 44          | 201          | 120          |      |      |
| 13     | SCDA Tulcea             | 1157              | 2329          | 1498         | 1963          | 2858          | 289                    | 340          | 398          | 478          | 651          | 224             | 267          | 288          | 342          | 345          | 570                              | 764          | 752          | 1114         | 1708         | 34                    | 871         | 44          | 68          | 97           | 264             | 354          | 305         | 4            | 402          |      |      |
| 14     | SCDA Podu Iloaiei       | 1425              | 1686          | 1852         | 520           | 270           | 739                    | 795          | 703          | 304          | 240          | 554             | 596          | 527          | 228          | 180          | 232                              | 268          | 653          | 116          | 10           | 53                    | 78          | 78          | 78          | 78           | 78              | 78           | 78          | 78           | 78           |      |      |
|        | <b>TOTAL</b>            | <b>97501</b>      | <b>107720</b> | <b>93188</b> | <b>102718</b> | <b>115792</b> | <b>28016</b>           | <b>31312</b> | <b>29070</b> | <b>27256</b> | <b>31788</b> | <b>18355</b>    | <b>23118</b> | <b>21669</b> | <b>20565</b> | <b>23626</b> | <b>57821</b>                     | <b>59692</b> | <b>51704</b> | <b>58563</b> | <b>69683</b> | <b>3992</b>           | <b>6642</b> | <b>4686</b> | <b>5294</b> | <b>13153</b> | <b>7872</b>     | <b>10074</b> | <b>7529</b> | <b>10805</b> | <b>4188</b>  |      |      |
| 15     | INCDCSZ Brasov          | 9952              | 10147         | 8761         | 8346          | 7132          | 3281                   | 3901         | 3848         | 3379         | 2943         | 2418            | 2900         | 2792         | 2560         | 2242         | 4987                             | 5397         | 4201         | 4181         | 3418         | 429                   | 464         | 530         | 539         | 537          | 1275            | 385          | 381         | 287          | 234          |      |      |
| 16     | SCDS Tg Secuiesc        | 2399              | 2756          | 2810         | 2848          | 5880          | 650                    | 1070         | 890          | 708          | 1148         | 503             | 841          | 718          | 588          | 900          | 1582                             | 1414         | 1336         | 1341         | 1898         | 75                    | 161         | 228         | 320         | 2427         | 82              | 111          | 158         | 278          | 209          |      |      |
|        | <b>TOTAL</b>            | <b>12351</b>      | <b>12903</b>  | <b>11371</b> | <b>10994</b>  | <b>12812</b>  | <b>3911</b>            | <b>4871</b>  | <b>4539</b>  | <b>4088</b>  | <b>4091</b>  | <b>2921</b>     | <b>3741</b>  | <b>3510</b>  | <b>3128</b>  | <b>3142</b>  | <b>6589</b>                      | <b>6811</b>  | <b>5537</b>  | <b>5502</b>  | <b>5314</b>  | <b>504</b>            | <b>626</b>  | <b>758</b>  | <b>858</b>  | <b>2984</b>  | <b>1367</b>     | <b>496</b>   | <b>539</b>  | <b>545</b>   | <b>443</b>   |      |      |
| 17     | ICDP Pajst Braso        | 4889              | 6901          | 2545         | 2381          | 2172          | 1921                   | 2159         | 1201         | 1018         | 982          | 1501            | 1698         | 940          | 815          | 721          | 1414                             | 2525         | 1082         | 1071         | 1110         | 419                   | 214         | 204         | 262         | 44           | 0               | 935          | 113         | 20           | 248          | 100  |      |
| 18     | SCDP Vărbu              | 789               | 1424          | 1411         | 1077          | 1170          | 208                    | 262          | 287          | 360          | 484          | 191             | 241          | 277          | 342          | 485          | 371                              | 295          | 323          | 330          | 438          | 299                   | 423         | 271         | 270         | 631          | 1               | 1            | 1           | 1            | 1            |      |      |
| 19     | SCDP Timis              | 298               | 423           | 271          | 270           | 631           | 186                    | 271          | 207          | 188          | 419          | 143             | 211          | 162          | 162          | 162          | 329                              | 100          | 123          | 30           | 15           | 132                   | 12          | 29          | 33          | 27           | 40              | 1            | 1           | 1            | 1            | 1    |      |
|        | <b>TOTAL</b>            | <b>5777</b>       | <b>8748</b>   | <b>4227</b>  | <b>3728</b>   | <b>3973</b>   | <b>2315</b>            | <b>2892</b>  | <b>1895</b>  | <b>1566</b>  | <b>1875</b>  | <b>1835</b>     | <b>2150</b>  | <b>1379</b>  | <b>1303</b>  | <b>1535</b>  | <b>1885</b>                      | <b>2943</b>  | <b>1415</b>  | <b>1416</b>  | <b>1678</b>  | <b>431</b>            | <b>2133</b> | <b>285</b>  | <b>71</b>   | <b>40</b>    | <b>1148</b>     | <b>980</b>   | <b>822</b>  | <b>685</b>   | <b>380</b>   |      |      |
| 20     | ICDV Valea Calugrasca   | 10767             | 10003         | 13842        | 9782          | 4235          | 3813                   | 4043         | 3501         | 2591         | 2474         | 3181            | 3329         | 2908         | 2146         | 1927         | 6353                             | 5331         | 4341         | 2380         | 1850         | 373                   | 389         | 601         | 897         | 13           | 228             | 240          | 5389        | 3914         | 98           |      |      |
| 21     | SCDV Murfatlar          | 3953              | 4434          | 4177         | 4610          | 4198          | 1166                   | 1387         | 1245         | 1267         | 1194         | 882             | 1014         | 992          | 942          | 1051         | 2095                             | 2385         | 2530         | 822          | 1819         | 256                   | 310         | 402         | 424         | 437          | 342             | 2097         | 1383        |              |              |      |      |
| 22     | SCDV Blaj               | 9108              | 11708         | 11438        | 9876          | 7715          | 2947                   | 3419         | 1776         | 1721         | 1678         | 2253            | 2616         | 1377         | 1357         | 1310         | 5941                             | 7941         | 9321         | 7004         | 5829         | 305                   | 328         | 341         | 2           | 210          | 15              | 20           | 15          | 20           | 15           | 20   |      |
| 23     | SCDV Dragasani          | 1942              | 1809          | 835          | 713           | 3747          | 515                    | 479          | 308          | 230          | 280          |                 |              |              |              |              |                                  |              |              |              |              |                       |             |             |             |              |                 |              |             |              |              |      |      |
| 24     | SCDV Iasi               | 4850              | 8018          | 5807         | 8815          | 8338          | 1507                   | 1735         | 1578         | 1399         | 1771         | 1140            | 1319         | 1205         | 1046         | 1385         | 3081                             | 1093         | 298          | 111          | 1205         | 145                   | 141         | 129         | 113         | 150          | 47              | 98           | 199         | 259          | 2112         |      |      |
| 25     | SCDV Odobesti           | 1854              | 1472          | 1234         | 1598          | 3349          | 922                    | 840          | 803          | 1050         | 1739         | 418             | 654          | 618          | 818          | 1282         | 868                              | 496          | 331          | 413          | 1478         | 55                    | 129         | 92          | 130         | 130          | 0               | 8            | 8           | 5            | 2            |      |      |
| 26     | SCDV Minia              | 1963              | 1758          | 1982         | 3362          | 1902          | 830                    | 739          | 878          | 592          | 617          | 641             | 579          | 532          | 463          | 483          | 1008                             | 942          | 697          | 455          | 1148         | 52                    | 55          | 106         | 103         | 118          | 75              | 20           | 300         | 2232         | 21           |      |      |
| 27     | SCDV Buziu              | 4363              | 5342          | 4077         | 4936          | 6324          | 1415                   | 1845         | 1588         | 1559         | 2171         | 1107            | 1350         | 1245         | 1218         | 1700         | 2605                             | 3243         | 2314         | 3159         | 4163         |                       |             |             |             |              |                 |              |             |              |              |      |      |
|        | <b>TOTAL</b>            | <b>38800</b>      | <b>44542</b>  | <b>43592</b> | <b>43312</b>  | <b>39806</b>  | <b>13114</b>           | <b>14487</b> | <b>11478</b> | <b>10403</b> | <b>11922</b> | <b>9632</b>     | <b>10881</b> | <b>8877</b>  | <b>7990</b>  | <b>8138</b>  | <b>23084</b>                     | <b>21944</b> | <b>23989</b> | <b>21259</b> | <b>23347</b> | <b>1388</b>           | <b>2351</b> | <b>1989</b> | <b>1951</b> | <b>921</b>   | <b>1214</b>     | <b>1050</b>  | <b>6158</b> | <b>8999</b>  | <b>3818</b>  |      |      |
| 28     | ICDP Pitești-Maracineni | 9525              | 13932         | 8451         | 13699         | 8955          | 2537                   | 2921         | 2645         | 2414         | 2170         | 1957            | 2292         | 2073         | 1892         | 1700         | 5373                             | 8843         | 4775         | 5568         | 6535         | 990                   | 2164        | 1031        | 1257        | 250          | 625             | 4            | 4           | 4660         |              |      |      |
| 29     | SCDP Bistrita           | 2303              | 2762          | 1565         | 2588          | 3965          | 1123                   | 1025         | 1003         | 875          | 926          | 1123            | 1025         | 1003         | 875          | 926          | 1123                             | 1025         | 1003         | 875          | 926          | 1123                  | 1025        | 1003        | 875         | 926          | 1123            | 1025         | 1003        | 875          | 926          | 1123 | 1025 |
| 30     | SCDP Falticeni          | 1544              | 1892          | 1610         | 4593          | 3174          | 583                    | 637          | 574          | 515          | 807          | 438             | 503          | 454          | 403          | 565          | 532                              | 816          | 753          | 562          | 1677         | 7                     | 2           | 0           | 0           | 15           | 442             | 837          | 283         | 3516         | 540          |      |      |
| 31     | SCDP Iasi               | 8246              | 8527          | 7311         | 8480          | 8199          | 3627                   | 2737         | 2949         | 2643         | 2085         | 1521            | 1790         | 2305         | 4223         | 3314         | 3888                             | 4885         | 4504         | 322          | 332          | 354                   | 384         | 392         | 74          | 144          | 1102            | 257          | 294         |              |              |      |      |
| 32     | SCDP Constanta          | 3879              | 3823          | 3655         | 3455          | 4954          | 1563                   | 1780         | 1975         | 2010         | 2463         | 1195            | 1397         | 1538         | 1405         | 1688         | 2188                             | 1847         | 1455         | 1200         | 2324         | 128                   | 196         | 225         | 245         | 167          |                 |              |             |              |              |      |      |
| 33     | SCDP Baneasa            | 2772              | 3292          | 2271         | 3801          | 12510         | 1286                   | 1501         | 1171         | 1045         | 1295         | 787             | 942          | 794          | 685          | 1015         | 922</                            |              |              |              |              |                       |             |             |             |              |                 |              |             |              |              |      |      |

|    |                      |        |        |        |        |        |       |        |       |       |        |       |       |       |       |       |        |        |        |        |        |       |       |       |       |       |       |       |       |        |       |  |
|----|----------------------|--------|--------|--------|--------|--------|-------|--------|-------|-------|--------|-------|-------|-------|-------|-------|--------|--------|--------|--------|--------|-------|-------|-------|-------|-------|-------|-------|-------|--------|-------|--|
| 56 | ICDIMPB Hortin B Buc | 2836   | 2868   | 2627   | 2456   | 4130   | 1256  | 1628   | 1420  | 1364  | 1600   | 967   | 1270  | 1107  | 1061  | 1248  | 1431   | 1013   | 921    | 872    | 2265   | 143   | 220   | 280   | 220   | 265   | 6     | 7     | 6     | 3      |       |  |
| 57 | ICDEAPA Galati       | 3511   | 4089   | 2487   | 2768   | 7380   | 1598  | 1920   | 1610  | 1461  | 3134   | 1227  | 1489  | 1250  | 1136  | 2584  | 1913   | 2189   | 877    | 600    | 3761   |       |       |       |       | 485   |       |       |       |        |       |  |
| 58 | ICBADR Bucuresti     | 1900   | 3180   | 2393   | 1948   | 2330   | 903   | 1241   | 1299  | 1348  | 1270   | 684   | 976   | 1124  | 1088  | 960   | 905    | 1939   | 1094   | 600    | 1060   |       |       |       |       |       |       |       |       |        |       |  |
| 59 | CCDCPN Cabuleeni     | 3601   | 5300   | 4732   | 6496   | 5748   | 1304  | 1835   | 1822  | 1923  | 2085   | 1005  | 1482  | 1440  | 1431  | 1634  | 1962   | 2391   | 2566   | 3442   | 3413   | 46    | 1042  | 297   | 136   | 250   | 286   | 32    | 17    | 2993   |       |  |
| 60 | CCDCES Perieni       | 3016   | 4617   | 3824   | 4418   | 7501   | 1088  | 1438   | 1554  | 1551  | 3012   | 876   | 1184  | 1271  | 1284  | 2200  | 1850   | 3106   | 2195   | 2784   | 3819   | 76    | 75    | 75    | 73    | 670   | 2     |       |       |        |       |  |
| 61 | SCDP Nucet           | 2031   | 2220   | 2483   | 2172   | 3744   | 1097  | 1277   | 1485  | 1342  | 1390   | 763   | 915   | 1053  | 873   | 977   | 883    | 813    | 774    | 578    | 1489   | 52    | 88    | 228   | 225   | 865   | 19    | 42    | 16    | 27     |       |  |
| 62 | IBNA Balotesti       | 20735  | 21238  | 17566  | 19565  | 19794  | 4325  | 5209   | 4901  | 5399  | 5552   | 3302  | 4030  | 3771  | 4322  | 4093  | 15872  | 14242  | 12273  | 13866  | 13486  | 538   | 1787  | 392   | 330   | 678   |       |       |       |        |       |  |
| 63 | ICDM Cristian Sibiu  | 1510   | 3002   | 1648   | 2755   | 3690   | 697   | 909    | 944   | 769   | 1700   | 523   | 714   | 740   | 603   | 1300  | 869    | 1041   | 704    | 588    | 1090   | 126   | 1019  |       |       | 550   | 18    | 33    | 1418  | 84     |       |  |
| 64 | INCD Stefanesti      | 7180   | 8335   | 22034  | 5076   | 4725   | 1885  | 2264   | 2846  | 2116  | 1929   | 1473  | 1765  | 1631  | 1645  | 1500  | 4750   | 4626   | 2603   | 2304   | 2126   | 395   | 553   | 607   | 623   | 623   | 150   | 890   | 15978 | 33     | 47    |  |
| 65 | SC Sencarom          |        |        |        |        |        |       |        |       |       |        |       |       |       |       |       |        |        |        |        |        |       |       |       |       |       |       |       |       |        |       |  |
|    | TOTAL                | 52872  | 64241  | 71210  | 55769  | 88771  | 16974 | 21661  | 20823 | 20202 | 26008  | 11870 | 15353 | 14693 | 15481 | 19574 | 33193  | 35703  | 25697  | 27433  | 34351  | 1873  | 5548  | 2607  | 2852  | 5931  | 732   | 1339  | 18132 | 5282   | 481   |  |
|    | TOTAL 1              | 278740 | 317392 | 293943 | 302731 | 338371 | 91655 | 103730 | 95198 | 88632 | 103387 | 60904 | 85938 | 70864 | 67226 | 65284 | 158262 | 165768 | 138744 | 144464 | 172696 | 11892 | 23087 | 14051 | 15057 | 39394 | 17132 | 20087 | 39899 | 53379  | 22892 |  |
|    | 66 ASAS              | 5790   | 9231   | 7147   | 184737 | 27290  | 1299  | 1646   | 1369  | 1523  | 2282   | 909   | 1128  | 1043  | 1190  | 1790  | 97     | 1305   | 1422   | 2997   | 3757   |       | 41    | 28    | 148   | 600   | 4394  | 6239  | 4298  | 160069 | 20651 |  |
|    | TOTAL GENERAL        | 284530 | 326623 | 301090 | 487488 | 385881 | 92954 | 105376 | 96597 | 90355 | 105669 | 67813 | 87068 | 72007 | 68416 | 87074 | 158359 | 167093 | 140166 | 147481 | 178455 | 11892 | 23128 | 14079 | 15205 | 39994 | 21526 | 26326 | 44207 | 213448 | 43543 |  |

Sursa de date: transmise de statiuni/institute de cercetare dezvoltare

ACADEMIA DE STIINTE AGRICOLE SI SILVICE  
GHEORGHE IONESCU SISESTI

SINTEZA PRINCIPALILOR INDICATORI ECONOMICI-FINANCIARI  
PERIOADA 2007-2010  
REZULTATE FINANCIARE

| NR<br>CRT | UNITATEA                | REZULTATE FINANCIARE |             |             |             |             |             |              |            |              |           |  |  |
|-----------|-------------------------|----------------------|-------------|-------------|-------------|-------------|-------------|--------------|------------|--------------|-----------|--|--|
|           |                         | 2007                 |             | 2008        |             | 2009        |             | 2010         |            | Program 2011 |           |  |  |
|           |                         | Excedent             | Deficit     | Excedent    | Deficit     | Excedent    | Deficit     | Excedent     | Deficit    | Excedent     | Deficit   |  |  |
| 1         | INCD A Fundulea         | 609                  |             | 651         |             | 863         |             | 614          |            | 21           |           |  |  |
| 2         | SCDA Pitesti-Albota     | 59                   |             | 848         |             | 3           |             | 38           |            | 50           |           |  |  |
| 3         | SCDA Valu lui Traian    | 258                  |             | 566         |             | 577         |             | 51           |            | 181          |           |  |  |
| 4         | SCDA Livada             | 8                    |             | 467         |             |             |             | 15           |            | 15           |           |  |  |
| 5         | SCDA Lovrin             | 550                  |             | 33          |             | 1           |             | 8            |            |              |           |  |  |
| 6         | SCDA Simnic             | 1300                 |             | 1674        |             | 522         |             | 155          |            | 143          |           |  |  |
| 7         | SCDA Turda              | 88                   |             | 263         |             | 226         |             | 144          |            | 101          |           |  |  |
| 8         | SCDA Suceava            | 24                   |             | 18          |             | 14          |             | 5            |            | 15           |           |  |  |
| 9         | SCDA Secuieni Neamt     | 29                   |             | 33          |             | 24          |             | 25           |            | 104          |           |  |  |
| 10        | SCDA Teleorman          | 288                  |             | 86          |             | 34          |             | 581          |            | 123          |           |  |  |
| 11        | SCDA Marculesti         |                      | 1170        | 401         |             | 33          |             | 264          |            | 76           |           |  |  |
| 12        | SCDA Braila             |                      | 481         | 528         |             |             |             | 210          |            | 210          |           |  |  |
| 13        | SCDA Tulcea             | 136                  |             | 141         |             | 203         |             | 691          |            | 365          |           |  |  |
| 14        | SCDA Podu Iloaiei       |                      | 399         |             |             |             |             |              |            |              |           |  |  |
|           | <b>TOTAL</b>            | <b>3349</b>          | <b>2050</b> | <b>4394</b> | <b>1664</b> | <b>2500</b> | <b>1418</b> | <b>2537</b>  | <b>517</b> | <b>1409</b>  | <b>0</b>  |  |  |
| 15        | INCDCSZ Brasov          | 148                  |             | 114         |             | 68          |             | 23           |            | 31           |           |  |  |
| 16        | SCDS Ig Secuiesc        | 5                    |             | 4           |             |             |             | 996          |            | 7            |           |  |  |
|           | <b>TOTAL</b>            | <b>153</b>           | <b>0</b>    | <b>118</b>  | <b>0</b>    | <b>68</b>   | <b>996</b>  | <b>111</b>   | <b>0</b>   | <b>38</b>    | <b>0</b>  |  |  |
| 17        | ICDP Pajisti Brasov     | 10                   |             | 5           |             | 3           |             | 484          |            | 1            |           |  |  |
| 18        | SCDP Vaslui             | 429                  |             | 39          |             |             |             | 725          |            | 657          |           |  |  |
| 19        | SCDP Timis              | 80                   |             | 1           |             |             |             | 236          |            | 13           |           |  |  |
|           | <b>TOTAL</b>            | <b>519</b>           | <b>0</b>    | <b>6</b>    | <b>39</b>   | <b>3</b>    | <b>961</b>  | <b>1154</b>  | <b>0</b>   | <b>1</b>     | <b>0</b>  |  |  |
| 20        | ICDV Valea Calugareasca | 740                  |             | 1251        |             |             |             | 6438         |            | 6453         |           |  |  |
| 21        | SCDV Murfatlar          | 6                    |             | 2           |             | 2           |             | 10           |            | 1            |           |  |  |
| 22        | SCDV Blaj               | 36                   |             | 115         |             | 81          |             | 532          |            | 193          |           |  |  |
| 23        | SCDV Dragasani          | 3                    |             | 4           |             | 1130        |             | 159          |            |              |           |  |  |
| 24        | SCDV Iasi               |                      | 1093        | 1021        |             |             |             | 913          |            | 2389         |           |  |  |
| 25        | SCDV Odobesti           | 234                  |             | 263         |             | 128         |             | 136          |            | 160          |           |  |  |
| 26        | SCDV Minis              |                      |             | 1           |             |             |             | 1366         |            | 1            |           |  |  |
| 27        | SCDV Bujoru             | 833                  |             | 678         |             | 35          |             |              |            | 142          |           |  |  |
|           | <b>TOTAL</b>            | <b>1852</b>          | <b>1093</b> | <b>2314</b> | <b>1021</b> | <b>1376</b> | <b>7510</b> | <b>10886</b> | <b>142</b> | <b>355</b>   | <b>23</b> |  |  |
| 28        | ICDP Pitesti-Maracineni | 82                   |             | 31          |             | 55          |             | 2108         |            |              |           |  |  |
| 29        | SCDP Bistrita           | 26                   |             | 22          |             | 9           |             | 15           |            |              |           |  |  |
| 30        | SCDP Faliceni           | 60                   |             | 15          |             |             |             | 519          |            | 1057         |           |  |  |
| 31        | SCDP Iasi               | 53                   |             | 769         |             |             |             | 1217         |            | 761          |           |  |  |
| 32        | SCDP Constanta          | 2                    |             | 3           |             |             |             |              |            | 128          |           |  |  |
| 33        | SCDP Baneasa            | 73                   |             | 24          |             | 15          |             | 7102         |            | 136          |           |  |  |
| 34        | SCDP Voinesii           | 2                    |             | 5           |             | 0           |             | 617          |            | 3037         |           |  |  |
| 35        | SCDP Geagiu             |                      | 484         | 89          |             | 44          |             |              |            | 3            |           |  |  |
|           | <b>TOTAL</b>            | <b>298</b>           | <b>484</b>  | <b>100</b>  | <b>858</b>  | <b>79</b>   | <b>2397</b> | <b>14080</b> | <b>0</b>   | <b>267</b>   | <b>0</b>  |  |  |
| 36        | ICDL Floricultura Vidra | 55                   |             | 3           |             |             |             | 246          |            |              |           |  |  |
| 37        | SCDL Bacau              |                      |             |             |             | 66          |             |              |            |              |           |  |  |
| 38        | SCDL Buzau              |                      | 196         |             | 1189        |             | 2114        | 3732         |            |              |           |  |  |
| 39        | SCDL Iernut             |                      | 545         | 211         |             |             | 1977        |              |            | 192          |           |  |  |
| 40        | SCDL Isalnita           |                      |             |             |             |             |             |              |            | 6            |           |  |  |
|           | <b>TOTAL</b>            | <b>55</b>            | <b>741</b>  | <b>214</b>  | <b>1189</b> | <b>66</b>   | <b>4337</b> | <b>3732</b>  | <b>192</b> | <b>6</b>     | <b>0</b>  |  |  |







SINTEZA PRINCIPALILOR INDICATORI ECONOMICO-FINANCIARI  
PERIOADA 2007-2010  
EVOLUTIA CREANTELOR

| NR<br>CRT | UNITATEA                 | CREANTE-TOTAL |              |              |              |                 | IN LITIGIU  |             |             |             |                 |
|-----------|--------------------------|---------------|--------------|--------------|--------------|-----------------|-------------|-------------|-------------|-------------|-----------------|
|           |                          | 2007          | 2008         | 2009         | 2010         | Program<br>2011 | 2007        | 2008        | 2009        | 2010        | Program<br>2011 |
| 1         | INCDA Fundulea           | 3881          | 1062         | 917          | 599          | 400             | 535         | 297         | 158         | 85          | 50              |
| 2         | SCDA Pitesti-Albota      | 363           | 299          | 346          | 353          | 1700            | 117         | 117         | 325         | 117         | 117             |
| 3         | SCDA Valu lui Traian     | 475           | 1131         | 1579         | 1978         |                 | 294         | 281         | 280         | 280         |                 |
| 4         | SCDA Livada              | 975           | 692          | 622          | 909          | 650             | 81          | 56          | 69          | 142         | 98              |
| 5         | SCDA Lovrin              | 1964          | 455          | 189          | 596          |                 | 18          | 21          | 19          | 19          |                 |
| 6         | SCDA Simnic              | 1217          | 1082         | 1601         | 954          | 201             | 284         | 287         | 287         | 286         | 201             |
| 7         | SCDA Turda               | 988           | 872          | 1020         | 1641         | 610             | 153         | 380         | 190         | 190         | 190             |
| 8         | SCDA Suceava             | 319           | 674          | 692          | 763          | 97              | 34          | 34          | 16          | 114         | 97              |
| 9         | SCDA Secuieni Neamt      | 913           | 963          | 1402         | 970          |                 | 237         | 167         | 223         | 223         |                 |
| 10        | SCDA Teleorman           | 2327          | 4500         | 450          | 4896         | 2500            |             |             |             | 148         |                 |
| 11        | SCDA Marculesti          | 224           | 304          | 258          | 278          | 150             | 107         | 107         | 107         | 116         | 50              |
| 12        | SCDA Braila              | 869           | 1123         | 2059         | 1243         | 110             |             |             |             | 186         | 110             |
| 13        | SCDA Tulcea              | 34            | 138          | 216          | 178          | 90              |             |             |             |             |                 |
| 14        | SCDA Podu Iloaiei        | 238           | 349          | 444          | 214          | 175             |             |             |             |             |                 |
|           | <b>TOTAL</b>             | <b>14549</b>  | <b>13295</b> | <b>11351</b> | <b>15358</b> | <b>6683</b>     | <b>1860</b> | <b>1747</b> | <b>1674</b> | <b>1906</b> | <b>913</b>      |
| 15        | INCDCSZ Brasov           | 1775          | 1618         | 1541         | 2006         | 1500            |             | 155         | 71          | 77          | 70              |
| 16        | SCDS Tg Secuiesc         | 561           | 690          | 558          | 518          | 400             | 65          | 65          | 128         | 221         | 50              |
|           | <b>TOTAL</b>             | <b>2336</b>   | <b>2308</b>  | <b>2099</b>  | <b>2524</b>  | <b>1900</b>     | <b>65</b>   | <b>220</b>  | <b>199</b>  | <b>298</b>  | <b>120</b>      |
| 17        | ICDP Pajisti Brasov      | 1058          | 1364         | 673          | 849          |                 |             |             |             |             |                 |
| 18        | SCDP Vaslui              | 91            | 90           | 36           | 34           | 32              |             |             |             |             |                 |
| 19        | SCDP Timis               | 171           | 72           | 39           | 56           | 56              |             |             |             |             |                 |
|           | <b>TOTAL</b>             | <b>1320</b>   | <b>1526</b>  | <b>748</b>   | <b>939</b>   | <b>88</b>       | <b>0</b>    | <b>0</b>    | <b>0</b>    | <b>0</b>    | <b>0</b>        |
| 20        | ICDVV Valea Calugareasca | 2258          | 1561         | 1685         | 1356         | 1200            | 387         | 387         | 387         | 387         | 387             |
| 21        | SCDVV Murfatlar          | 2489          | 2051         | 981          | 1051         |                 | 190         | 190         | 190         | 190         |                 |
| 22        | SCDVV Blaj               | 1324          | 1020         | 726          | 793          |                 | 71          | 244         | 256         | 450         |                 |
| 23        | SCDVV Dragasani          | 61            | 76           | 81           | 11           | 121             |             |             |             |             |                 |
| 24        | SCDVV Iasi               | 1308          | 1413         | 691          | 436          | 650             | 18          | 18          | 36          | 130         |                 |
| 25        | SCDVV Odobesti           | 735           | 407          | 599          | 855          | 357             | 357         | 357         | 357         | 357         | 357             |
| 26        | SCDVV Minis              | 131           | 187          | 145          | 229          | 200             |             |             |             |             |                 |
| 27        | SCDVV Bujoru             | 388           | 186          | 98           | 125          | 0               |             |             |             | 40          |                 |
|           | <b>TOTAL</b>             | <b>8694</b>   | <b>6901</b>  | <b>5006</b>  | <b>4856</b>  | <b>2528</b>     | <b>1023</b> | <b>1196</b> | <b>1226</b> | <b>1554</b> | <b>744</b>      |
| 28        | ICDP Pitesti-Maracineni  | 2174          | 2392         | 1856         | 2935         |                 |             |             |             | 239         |                 |
| 29        | SCDP Bistrita            | 128           | 833          | 2502         | 2251         | 2251            |             |             |             |             |                 |
| 30        | SCDP Falticeni           | 8             | 10           | 276          | 5            |                 |             |             |             |             |                 |
| 31        | SCDP Iasi                | 506           | 440          | 421          | 673          |                 | 108         | 29          | 26          | 21          |                 |
| 32        | SCDP Constanta           | 903           | 541          | 848          | 907          |                 |             |             |             |             |                 |
| 33        | SCDP Baneasa             | 4112          | 4128         | 4056         | 4701         | 2999            | 115         | 115         | 115         | 2992        | 2901            |
| 34        | SCDP Voinesti            | 140           | 219          | 351          | 317          | 150             | 45          | 86          | 86          | 86          |                 |

|    |                         |              |              |              |              |              |             |             |             |             |             |  |
|----|-------------------------|--------------|--------------|--------------|--------------|--------------|-------------|-------------|-------------|-------------|-------------|--|
| 35 | SCDP Geoagiu            |              |              |              |              |              |             |             |             |             |             |  |
|    | <b>TOTAL</b>            | <b>7971</b>  | <b>8563</b>  | <b>10310</b> | <b>11789</b> | <b>5400</b>  | <b>268</b>  | <b>230</b>  | <b>227</b>  | <b>3338</b> | <b>2901</b> |  |
| 36 | ICDL Floricultura Vidra |              |              |              |              |              |             |             |             |             |             |  |
| 37 | SCDL Bacau              | 388          | 101          | 225          | 188          |              |             |             |             |             |             |  |
| 38 | SCDL Buzau              | 414          | 60           | 72           | 36           | 20           |             |             |             |             |             |  |
| 39 | SCDL Iernut             | 243          | 9            | 772          | 22           |              |             |             |             |             |             |  |
| 40 | SCDL Isalnita           |              |              |              |              |              | 6           | 6           | 6           |             |             |  |
|    | <b>TOTAL</b>            | <b>1045</b>  | <b>170</b>   | <b>1069</b>  | <b>246</b>   | <b>20</b>    | <b>6</b>    | <b>6</b>    | <b>6</b>    | <b>0</b>    | <b>0</b>    |  |
| 41 | ICDCB Balotesti         | 1844         | 2158         | 1694         | 1164         | 950          | 25          | 25          | 25          | 25          | 25          |  |
| 42 | SCDCB Arad              | 339          | 114          | 183          | 304          |              |             |             |             |             |             |  |
| 43 | SCDCB Dancu             | 413          | 818          | 1166         | 1811         | 1150         | 75          | 75          | 75          | 75          | 75          |  |
| 44 | SCDCB Tg Mures          | 454          | 527          | 557          | 450          | 530          |             |             |             |             |             |  |
| 45 | SCDCB Sighet            | 118          | 121          | 119          | 102          | 100          | 70          | 70          | 70          | 70          | 70          |  |
| 46 | SCDC Bub Sercaia        | 62           | 40           | 108          | 68           | 65           |             |             |             |             |             |  |
| 47 | SCDCB Dulbanu           |              |              |              |              |              |             |             |             |             |             |  |
|    | <b>TOTAL</b>            | <b>3230</b>  | <b>3778</b>  | <b>3827</b>  | <b>3899</b>  | <b>2795</b>  | <b>170</b>  | <b>170</b>  | <b>170</b>  | <b>210</b>  | <b>177</b>  |  |
| 48 | ICDOC Palas             | 1017         | 295          | 452          | 582          | 144          | 1           | 1           | 1           | 1           |             |  |
| 49 | SCDCOC Popauti          | 205          | 132          | 131          | 389          |              |             |             |             |             |             |  |
| 50 | SCDCOC Caransebes       |              | 21           | 54           | 31           |              |             |             |             |             |             |  |
| 51 | SCDCOC Bilciuresti      | 8            | 2            | 13           | 24           | 13           |             |             |             |             |             |  |
| 52 | SCDCOC Secuieni         |              |              |              |              |              |             |             | 13          | 13          | 13          |  |
| 53 | SCDCOC Reghin           | 3            | 15           | 16           | 9            |              |             |             |             |             |             |  |
| 54 | SCDCOC Rusetu           | 497          | 151          | 358          | 678          | 500          |             |             |             |             |             |  |
|    | <b>TOTAL</b>            | <b>1730</b>  | <b>616</b>   | <b>1024</b>  | <b>1713</b>  | <b>657</b>   | <b>1</b>    | <b>1</b>    | <b>218</b>  | <b>218</b>  | <b>217</b>  |  |
| 55 | ICDPP Bucuresti         | 1773         | 735          | 1058         | 1179         |              |             |             |             |             |             |  |
| 56 | ICDIMPH Horting Buc     | 1086         | 622          | 632          | 837          | 880          | 645         | 222         |             | 28          |             |  |
| 57 | ICDEAPA Galati          | 1376         | 1186         | 1179         | 1732         |              |             |             |             |             |             |  |
| 58 | ICEADR Bucuresti        | 401          | 286          | 27           | 34           | 200          |             |             | 50          | 50          |             |  |
| 59 | CCDCPN Dabuleni         | 992          | 283          | 652          | 213          | 250          | 169         | 163         |             |             |             |  |
| 60 | CCDCES Perieni          | 357          | 211          | 1067         | 860          |              |             |             |             |             |             |  |
| 61 | SCDP Nucet              | 232          | 508          | 551          | 524          |              |             |             | 194         | 285         |             |  |
| 62 | IBNA Balotesti          | 1231         | 806          | 849          | 1349         |              |             |             | 289         | 289         |             |  |
| 63 | ICDM Cristian Sibiu     | 165          | 18           | 103          | 25           |              | 71          | 13          | 51          | 63          |             |  |
| 64 | INCD Stefanesti         | 837          | 2015         | 1644         | 826          | 500          | 259         | 259         | 259         | 259         |             |  |
| 65 | SC Sericarom            |              |              |              |              |              |             |             |             |             |             |  |
|    | <b>TOTAL</b>            | <b>8450</b>  | <b>6670</b>  | <b>7762</b>  | <b>7579</b>  | <b>1830</b>  | <b>1144</b> | <b>657</b>  | <b>1065</b> | <b>1356</b> | <b>382</b>  |  |
|    | <b>TOTAL 1</b>          | <b>49325</b> | <b>43827</b> | <b>43196</b> | <b>48903</b> | <b>21901</b> | <b>4537</b> | <b>4227</b> | <b>4785</b> | <b>8880</b> | <b>5454</b> |  |
| 66 | ASAS                    | 415          | 327          | 301          | 346          |              |             |             |             |             |             |  |
|    | <b>TOTAL GENERAL</b>    | <b>49740</b> | <b>44154</b> | <b>43497</b> | <b>49249</b> | <b>21901</b> | <b>4537</b> | <b>4227</b> | <b>4785</b> | <b>8880</b> | <b>5454</b> |  |

Sursa de date: transmise de statiuni/institute de cercetare dezvoltare



SINTEZA PRINCIPALILOR INDICATORI ECONOMICO-FINANCIARI  
PERIOADA 2007-2010  
EVOLUTIA NUMARULUI DE SALARIATI

| NR<br>CRT | UNITATEA                 | NUMAR DE PERSONAL LA 31.12 |             |             |             |             | CERCETARE TOTAL |            |            |            |                  |            |            |            |            |             | ATESTATE    |            |            |            |                 | DEZVOLTARE TEHNOLOGICA |            |            |            |                 | ADMINISTRATIE |      |      |      |                 |
|-----------|--------------------------|----------------------------|-------------|-------------|-------------|-------------|-----------------|------------|------------|------------|------------------|------------|------------|------------|------------|-------------|-------------|------------|------------|------------|-----------------|------------------------|------------|------------|------------|-----------------|---------------|------|------|------|-----------------|
|           |                          | 2007                       | 2008        | 2009        | 2010        | Progr<br>am | 2007            | 2008       | 2009       | 2010       | Progra<br>m 2011 | 2007       | 2008       | 2009       | 2010       | Progra<br>m | 2007        | 2008       | 2009       | 2010       | Program<br>2011 | 2007                   | 2008       | 2009       | 2010       | Program<br>2011 |               |      |      |      |                 |
|           |                          |                            |             |             |             |             |                 |            |            |            |                  |            |            |            |            |             |             |            |            |            |                 |                        |            |            |            |                 | 2007          | 2008 | 2009 | 2010 | Program<br>2011 |
| 1         | INCDA Fundulea           | 535                        | 406         | 381         | 352         | 348         | 236             | 209        | 189        | 181        | 181              | 42         | 40         | 37         | 36         | 42          | 217         | 122        | 121        | 116        | 114             | 82                     | 75         | 71         | 55         | 53              |               |      |      |      |                 |
| 2         | SCDA Pitesti-Albota      | 61                         | 42          | 41          | 35          | 45          | 16              | 18         | 17         | 15         | 19               | 8          | 9          | 9          | 9          | 11          | 35          | 15         | 16         | 16         | 14              | 10                     | 9          | 8          | 4          | 12              |               |      |      |      |                 |
| 3         | SCDA Valu lui Traian     | 113                        | 96          | 85          | 76          | 76          | 14              | 17         | 18         | 18         | 18               | 6          | 5          | 5          | 5          | 9           | 77          | 58         | 48         | 47         | 47              | 22                     | 21         | 19         | 11         | 11              |               |      |      |      |                 |
| 4         | SCDA Livada              | 125                        | 122         | 121         | 113         | 114         | 21              | 27         | 26         | 26         | 27               | 7          | 6          | 6          | 6          | 8           | 94          | 84         | 85         | 80         | 80              | 10                     | 11         | 10         | 7          | 7               |               |      |      |      |                 |
| 5         | SCDA Lovrin              | 145                        | 130         | 116         | 91          | 110         | 42              | 43         | 42         | 35         | 47               | 13         | 12         | 11         | 9          | 15          | 85          | 72         | 61         | 43         | 50              | 18                     | 15         | 10         | 7          | 7               |               |      |      |      |                 |
| 6         | SCDA Simnic              | 55                         | 50          | 43          | 47          | 66          | 19              | 15         | 15         | 13         | 24               | 7          | 8          | 7          | 9          | 15          | 24          | 23         | 18         | 43         | 50              | 18                     | 15         | 10         | 7          | 7               |               |      |      |      |                 |
| 7         | SCDA Turda               | 104                        | 114         | 108         | 109         | 126         | 41              | 53         | 53         | 51         | 68               | 16         | 13         | 13         | 12         | 18          | 39          | 37         | 32         | 33         | 33              | 12                     | 12         | 10         | 11         | 13              |               |      |      |      |                 |
| 8         | SCDA Suceava             | 87                         | 85          | 75          | 67          | 114         | 20              | 24         | 21         | 17         | 34               | 8          | 8          | 8          | 7          | 14          | 53          | 47         | 42         | 39         | 63              | 24                     | 24         | 23         | 25         | 25              |               |      |      |      |                 |
| 9         | SCDA Secuieni Neamt      | 194                        | 158         | 150         | 131         | 137         | 32              | 29         | 31         | 29         | 35               | 7          | 6          | 2          | 5          | 5           | 132         | 107        | 97         | 97         | 78              | 78                     | 30         | 22         | 24         | 24              |               |      |      |      |                 |
| 10        | SCDA Teleorman           | 109                        | 101         | 93          | 93          | 98          | 22              | 23         | 19         | 19         | 23               | 7          | 7          | 4          | 4          | 7           | 78          | 69         | 67         | 67         | 68              | 9                      | 9          | 7          | 7          | 7               |               |      |      |      |                 |
| 11        | SCDA Marculesti          | 82                         | 43          | 32          | 32          | 32          | 11              | 13         | 9          | 5          | 5                | 3          | 6          | 4          | 3          | 3           | 56          | 20         | 16         | 18         | 18              | 15                     | 10         | 7          | 9          |                 |               |      |      |      |                 |
| 12        | SCDA Braila              | 127                        | 112         | 93          | 42          | 57          | 19              | 18         | 15         | 11         | 24               | 6          | 5          | 5          | 4          | 5           | 90          | 77         | 61         | 18         | 18              | 15                     | 10         | 7          | 7          | 7               |               |      |      |      |                 |
| 13        | SCDA Tulcea              | 31                         | 23          | 27          | 28          | 34          | 3               | 1          | 1          | 1          | 8                | 6          | 5          | 5          | 4          | 5           | 90          | 77         | 61         | 18         | 18              | 15                     | 10         | 7          | 7          | 7               |               |      |      |      |                 |
| 14        | SCDA Podu Iloaiei        | 38                         | 25          | 18          | 18          | 17          | 9               | 3          | 2          | 2          | 2                | 3          | 3          | 2          | 2          | 2           | 12          | 9          | 6          | 6          | 6               | 4                      | 3          | 6          | 6          | 6               |               |      |      |      |                 |
|           | <b>TOTAL</b>             | <b>1806</b>                | <b>1507</b> | <b>1383</b> | <b>1234</b> | <b>1374</b> | <b>505</b>      | <b>493</b> | <b>458</b> | <b>423</b> | <b>515</b>       | <b>133</b> | <b>128</b> | <b>113</b> | <b>111</b> | <b>154</b>  | <b>1016</b> | <b>759</b> | <b>690</b> | <b>600</b> | <b>632</b>      | <b>285</b>             | <b>255</b> | <b>235</b> | <b>211</b> | <b>227</b>      |               |      |      |      |                 |
| 15        | INCDCSZ Brasov           | 189                        | 166         | 154         | 134         | 136         | 63              | 62         | 60         | 55         | 53               | 18         | 18         | 21         | 17         | 19          | 102         | 80         | 74         | 63         | 68              | 24                     | 24         | 20         | 16         | 15              |               |      |      |      |                 |
| 16        | SCDS Tg Secuiesc         | 34                         | 37          | 20          | 30          | 36          | 26              | 30         | 13         | 23         | 28               | 5          | 5          | 6          | 7          | 8           | 8           | 8          | 6          | 6          | 17              | 13                     | 10         | 10         | 9          | 9               |               |      |      |      |                 |
|           | <b>TOTAL</b>             | <b>223</b>                 | <b>203</b>  | <b>174</b>  | <b>164</b>  | <b>172</b>  | <b>89</b>       | <b>92</b>  | <b>73</b>  | <b>78</b>  | <b>81</b>        | <b>23</b>  | <b>23</b>  | <b>27</b>  | <b>24</b>  | <b>27</b>   | <b>102</b>  | <b>80</b>  | <b>74</b>  | <b>63</b>  | <b>68</b>       | <b>24</b>              | <b>24</b>  | <b>20</b>  | <b>16</b>  | <b>15</b>       |               |      |      |      |                 |
| 17        | ICDP Pajisti Brasov      | 80                         | 71          | 44          | 41          | 62          | 37              | 35         | 18         | 18         | 25               | 13         | 13         | 9          | 9          | 14          | 31          | 25         | 21         | 17         | 28              | 12                     | 11         | 5          | 6          | 9               |               |      |      |      |                 |
| 18        | SCDP Vaslui              | 12                         | 13          | 14          | 14          | 20          | 2               | 3          | 5          | 4          | 8                | 2          | 2          | 3          | 3          | 3           | 8           | 8          | 6          | 7          | 9               | 2                      | 2          | 3          | 3          | 3               |               |      |      |      |                 |
| 19        | SCDP Timis               | 10                         | 10          | 9           | 7           | 24          | 5               | 5          | 4          | 3          | 17               | 4          | 4          | 3          | 3          | 13          | 8           | 8          | 6          | 7          | 9               | 5                      | 5          | 5          | 6          | 9               |               |      |      |      |                 |
|           | <b>TOTAL</b>             | <b>102</b>                 | <b>94</b>   | <b>67</b>   | <b>62</b>   | <b>106</b>  | <b>44</b>       | <b>43</b>  | <b>27</b>  | <b>25</b>  | <b>50</b>        | <b>19</b>  | <b>19</b>  | <b>15</b>  | <b>15</b>  | <b>30</b>   | <b>39</b>   | <b>33</b>  | <b>27</b>  | <b>24</b>  | <b>37</b>       | <b>19</b>              | <b>18</b>  | <b>13</b>  | <b>13</b>  | <b>19</b>       |               |      |      |      |                 |
| 20        | ICDVV Valea Calugareasca | 155                        | 142         | 128         | 97          | 97          | 37              | 42         | 34         | 25         | 25               | 22         | 22         | 18         | 15         | 15          | 89          | 73         | 70         | 50         | 50              | 29                     | 27         | 24         | 22         | 22              |               |      |      |      |                 |
| 21        | SCDVV Murfalar           | 68                         | 68          | 49          | 49          | 50          | 22              | 23         | 15         | 15         | 25               | 9          | 10         | 8          | 8          | 8           | 35          | 36         | 23         | 23         | 15              | 11                     | 9          | 11         | 11         | 10              |               |      |      |      |                 |
| 22        | SCDVV Blaj               | 146                        | 176         | 104         | 94          | 100         | 12              | 12         | 16         | 22         | 50               | 10         | 8          | 9          | 9          | 13          | 110         | 140        | 65         | 56         | 33              | 24                     | 24         | 23         | 16         | 17              |               |      |      |      |                 |
| 23        | SCDVV Dragasani          | 34                         | 25          | 15          | 18          | 23          | 5               | 4          | 3          | 3          | 9                | 5          | 4          | 3          | 3          | 5           | 5           | 5          | 65         | 56         | 33              | 24                     | 24         | 23         | 16         | 17              |               |      |      |      |                 |
| 24        | SCDVV Iasi               | 87                         | 80          | 79          | 70          | 93          | 13              | 13         | 14         | 12         | 40               | 10         | 10         | 11         | 9          | 18          | 63          | 56         | 55         | 48         | 38              | 29                     | 21         | 12         | 15         | 14              |               |      |      |      |                 |
| 25        | SCDVV Odobesti           | 66                         | 62          | 44          | 39          | 39          | 12              | 12         | 6          | 7          | 6                | 8          | 8          | 5          | 5          | 4           | 42          | 40         | 25         | 21         | 22              | 11                     | 11         | 10         | 10         | 14              |               |      |      |      |                 |
| 26        | SCDVV Minis              | 42                         | 32          | 32          | 30          | 32          | 10              | 9          | 9          | 7          | 9                | 7          | 7          | 7          | 7          | 7           | 21          | 15         | 14         | 14         | 14              | 11                     | 10         | 10         | 10         | 15              |               |      |      |      |                 |
| 27        | SCDVV Bujoru             | 89                         | 89          | 89          | 90          | 92          | 15              | 15         | 15         | 15         | 17               | 8          | 8          | 8          | 8          | 8           | 64          | 64         | 64         | 68         | 68              | 10                     | 10         | 10         | 7          | 7               |               |      |      |      |                 |
|           | <b>TOTAL</b>             | <b>687</b>                 | <b>674</b>  | <b>540</b>  | <b>487</b>  | <b>526</b>  | <b>126</b>      | <b>130</b> | <b>112</b> | <b>106</b> | <b>181</b>       | <b>79</b>  | <b>77</b>  | <b>69</b>  | <b>64</b>  | <b>78</b>   | <b>424</b>  | <b>424</b> | <b>316</b> | <b>280</b> | <b>240</b>      | <b>137</b>             | <b>120</b> | <b>112</b> | <b>101</b> | <b>105</b>      |               |      |      |      |                 |
| 28        | ICDP Pitesti-Maracineni  | 143                        | 141         | 133         | 120         | 120         | 74              | 74         | 70         | 57         | 57               | 27         | 25         | 23         | 21         | 45          | 44          | 41         | 41         | 41         | 24              | 23                     | 22         | 22         | 22         | 22              |               |      |      |      |                 |
| 29        | SCDP Bistrita            | 38                         | 36          | 34          | 35          | 41          | 10              | 9          | 8          | 7          | 7                | 6          | 5          | 5          | 5          | 5           | 20          | 20         | 20         | 18         | 21              | 8                      | 7          | 6          | 10         | 13              |               |      |      |      |                 |
| 30        | SCDP Falticeni           | 40                         | 36          | 30          | 27          | 41          | 5               | 4          | 16         | 16         | 26               | 5          | 4          | 4          | 2          | 5           | 29          | 26         | 6          | 4          | 7               | 6                      | 6          | 8          | 7          | 8               |               |      |      |      |                 |
| 31        | SCDP Iasi                | 261                        | 131         | 108         | 109         | 111         | 14              | 13         | 12         | 12         | 12               | 9          | 9          | 9          | 9          | 9           | 232         | 105        | 84         | 85         | 87              | 15                     | 13         | 12         | 12         | 12              |               |      |      |      |                 |
| 32        | SCDP Constanta           | 82                         | 80          | 89          | 79          | 79          | 17              | 17         | 19         | 14         | 14               | 7          | 7          | 11         | 10         | 10          | 57          | 54         | 60         | 57         | 57              | 8                      | 9          | 10         | 8          | 8               |               |      |      |      |                 |
| 33        | SCDP Baneasa             | 75                         | 62          | 62          | 49          | 49          | 24              | 23         | 23         | 20         | 20               | 6          | 4          | 7          | 7          | 10          | 33          | 34         | 31         | 26         | 20              | 15                     | 15         | 15         | 9          | 9               |               |      |      |      |                 |
| 34        | SCDP Voinesci            | 63                         | 62          | 54          | 46          | 50          | 17              | 17         | 14         | 11         | 14               | 9          | 10         | 10         | 10         | 10          | 33          | 34         | 31         | 26         | 27              | 13                     | 11         | 9          | 9          | 9               |               |      |      |      |                 |
| 35        | SCDP Geogagiu            | 32                         | 20          | 11          | 8           | 8           | 3               | 4          | 3          | 2          | 2                | 1          | 1          | 1          | 1          | 25          | 12          | 12         | 4          | 3          | 3               | 4                      | 4          | 4          | 3          | 3               |               |      |      |      |                 |
|           | <b>TOTAL</b>             | <b>734</b>                 | <b>568</b>  | <b>521</b>  | <b>473</b>  | <b>499</b>  | <b>164</b>      | <b>161</b> | <b>165</b> | <b>139</b> | <b>152</b>       | <b>70</b>  | <b>65</b>  | <b>70</b>  | <b>65</b>  | <b>50</b>   | <b>477</b>  | <b>319</b> | <b>270</b> | <b>254</b> | <b>263</b>      | <b>93</b>              | <b>88</b>  | <b>86</b>  | <b>80</b>  | <b>84</b>       |               |      |      |      |                 |
| 36        | ICDL Floricultura Vidra  | 50                         | 50          | 50          | 40          | 40          | 36              | 36         | 27         | 27         | 21               | 21         | 21         | 13         | 13         | 2           | 2           | 2          | 0          | 0          | 0               | 12                     | 12         | 12         | 11         | 11              |               |      |      |      |                 |
| 37        | SCDL Bacau               | 39                         | 36          | 29          | 27          | 35          | 31              | 28         | 23         | 22         | 30               | 5          | 5          | 5          | 7          | 5           | 0           | 0          | 0          | 0          | 0               | 8                      | 8          | 6          | 5          | 5               |               |      |      |      |                 |
| 38        | SCDL Buzau               | 89                         | 74          | 42          | 39          | 40          | 27              | 61         | 33         | 31         | 32               | 8          | 8          | 8          | 8          | 8           | 49          | 49         | 0          | 0          | 0               | 11                     | 10         | 9          | 8          | 8               |               |      |      |      |                 |
| 39        | SCDL Iernut              | 48                         | 45          | 39          | 36          | 36          | 35              | 32         | 20         | 35         | 35               | 4          | 6          | 6          | 6          | 6           | 2           | 3          | 2          | 2          | 2               | 3                      | 3          | 3          | 3          | 2               |               |      |      |      |                 |
| 40        | SCDL Isalnita            | 15                         | 12          | 11          | 9           | 4           | 5               | 6          | 8          | 6          | 2                | 2          | 2          | 3          | 2          | 7           | 3           | 3          | 2          | 2          | 2               | 47                     | 46         | 47         | 28         | 27              |               |      |      |      |                 |
|           | <b>TOTAL</b>             | <b>241</b>                 | <b>217</b>  | <b>171</b>  | <b>151</b>  | <b>155</b>  | <b>134</b>      | <b>163</b> | <b>120</b> | <b>121</b> | <b>126</b>       | <b>40</b>  | <b>42</b>  | <b>42</b>  | <b>37</b>  | <b>34</b>   | <b>60</b>   | <b>8</b>   | <b>4</b>   | <b>2</b>   | <b>2</b>        | <b>47</b>              | <b>46</b>  | <b>47</b>  | <b>28</b>  | <b>27</b>       |               |      |      |      |                 |

